

ПРИНЯТА
Педагогическим советом
(протокол от «31» августа 2017 г.
№ 1)

УТВЕРЖДЕНА
Приказом от «31» августа 2017 г. № 235
Директор школы *Е.Н.Лихачева*



**Адаптированная основная общеобразовательная программа
начального общего образования обучающихся
с умственной отсталостью
(интеллектуальными нарушениями)**

г. Мышкин

ОГЛАВЛЕНИЕ

1. ОБЩИЕ ПОЛОЖЕНИЯ

2. АДАптиРОВАННАЯ ОСНОВНАЯ ОБЩЕОБРАЗОВАТЕЛЬНАЯ ПРОГРАММА НАЧАЛЬНОГО ОБЩЕГО ОБРАЗОВАНИЯ ОБУЧАЮЩИХСЯ С ЛЕГКОЙ УМСТВЕННОЙ ОТСТАЛОСТЬЮ (ИНТЕЛЛЕКТУАЛЬНЫМИ НАРУШЕНИЯМИ) (ВАРИАНТ 1)

2.1. Целевой раздел

2.1.1. Пояснительная записка

2.1.2. Планируемые результаты освоения обучающимися с легкой умственной отсталостью (интеллектуальными нарушениями) адаптированной основной общеобразовательной программы

2.1.3. Система оценки достижения обучающимися с легкой умственной отсталостью (интеллектуальными нарушениями) планируемых результатов освоения адаптированной основной общеобразовательной программы

2.2. Содержательный раздел

2.2.1. Программа формирования базовых учебных действий

2.2.2. Программы учебных предметов, курсов коррекционно-развивающей области

2.2.3. Программа духовно-нравственного развития

2.2.4. Программа формирования экологической культуры, здорового и безопасного образа жизни

2.2.5. Программа коррекционной работы

2.2.6. Программа внеурочной деятельности

2.3. Организационный раздел

2.3.1. Учебный план

2.3.2. Система условий реализации адаптированной основной общеобразовательной программы образования обучающихся с легкой умственной отсталостью

1. ОБЩИЕ ПОЛОЖЕНИЯ

Адаптированная основная общеобразовательная программа (далее — АООП) образования обучающихся с умственной отсталостью (интеллектуальными нарушениями) — это общеобразовательная программа, адаптированная для этой категории обучающихся с учетом особенностей их психофизического развития, индивидуальных возможностей, и обеспечивающая коррекцию нарушений развития и социальную адаптацию.

АООП разработана в соответствии с требованиями федерального государственного образовательного стандарта (далее — Стандарт) обучающихся с умственной отсталостью (интеллектуальными нарушениями), предъявляемыми к структуре, условиям реализации и планируемым результатам освоения АООП.

АООП разработана педагогическим коллективом МОУ Мышкинской СОШ (далее – Организация) и утверждена директором школы в соответствии со Стандартом и с учетом Примерной АООП.

АООП разработана с учётом типа и вида Организации, а также образовательных потребностей и запросов участников образовательного процесса.

АООП будет реализована в отдельном классе для обучающихся с ограниченными возможностями здоровья (далее – ОВЗ). В Организации созданы специальные условия для получения образования указанными обучающимися.

В основу разработки АООП для обучающихся с легкой умственной отсталостью (интеллектуальными нарушениями) заложены дифференцированный и деятельностный подходы.

Дифференцированный подход к построению АООП для обучающихся с легкой умственной отсталостью (интеллектуальными нарушениями) предполагает учет их особых образовательных потребностей, которые проявляются в неоднородности возможностей освоения содержания образования.

Применение дифференцированного подхода к созданию образовательных программ обеспечивает разнообразие содержания, предоставляя обучающимся с умственной отсталостью (интеллектуальными нарушениями) возможность реализовать индивидуальный потенциал развития.

Деятельностный подход основывается на теоретических положениях отечественной психологической науки, раскрывающих основные закономерности и структуру образования с учетом специфики развития личности обучающегося с умственной отсталостью (интеллектуальными нарушениями).

Деятельностный подход в образовании строится на признании того, что развитие личности обучающихся с умственной отсталостью (интеллектуальными нарушениями) школьного возраста определяется характером организации доступной им деятельности (предметно-практической и учебной).

Основным средством реализации деятельностного подхода в образовании является обучение как процесс организации познавательной и предметно-практической деятельности обучающихся, обеспечивающий овладение ими содержанием образования.

В контексте разработки АООП образования для обучающихся с умственной отсталостью (интеллектуальными нарушениями) реализация деятельностного подхода обеспечивает:

- придание результатам образования социально и личностно значимого характера;
- прочное усвоение обучающимися знаний и опыта разнообразной деятельности и поведения, возможность их продвижения в изучаемых предметных областях;
- существенное повышение мотивации и интереса к учению, приобретению нового опыта деятельности и поведения;

- обеспечение условий для общекультурного и личностного развития на основе формирования базовых учебных действий, которые обеспечивают не только успешное усвоение некоторых элементов системы научных знаний, умений и навыков (академических результатов), но и прежде всего жизненной компетенции, составляющей основу социальной успешности.

В основу АООП образования обучающихся с умственной отсталостью (интеллектуальными нарушениями) положены следующие принципы:

- принципы государственной политики РФ в области образования¹ (гуманистический характер образования, единство образовательного пространства на территории Российской Федерации, светский характер образования, общедоступность образования, адаптивность системы образования к уровням и особенностям развития и подготовки обучающихся и воспитанников и др.);

- принцип коррекционно-развивающей направленности образовательного процесса, обуславливающий развитие личности обучающегося и расширение его «зоны ближайшего развития» с учетом особых образовательных потребностей;

- принцип практической направленности, предполагающий установление тесных связей между изучаемым материалом и практической деятельностью обучающихся; формирование знаний и умений, имеющих первостепенное значение для решения практико-ориентированных задач;

- принцип воспитывающего обучения, направленный на формирование у обучающихся нравственных представлений (правильно/неправильно; хорошо/плохо и т. д.) и понятий, адекватных способов поведения в разных социальных средах;

- онтогенетический принцип;

- принцип преемственности, предполагающий взаимосвязь и непрерывность образования обучающихся с умственной

¹ Статья 3 часть 1 Федерального закона Российской Федерации «Об образовании в Российской Федерации» N 273-ФЗ (в ред. Федеральных законов от 07.05.2013 N 99-ФЗ, от 23.07.2013 N 203-ФЗ).

отсталостью(интеллектуальными нарушениями) на всех этапах обучения: от младшего до старшего школьного возраста;

— принцип целостности содержания образования, обеспечивающий наличие внутренних взаимосвязей и взаимозависимостей между отдельными предметными областями и учебными предметами, входящими в их состав;

— принцип учета возрастных особенностей обучающихся, определяющий содержание предметных областей и результаты личностных достижений;

— принцип учета особенностей психического развития разных групп обучающихся с умственной отсталостью (интеллектуальными нарушениями);

— принцип направленности на формирование деятельности, обеспечивающий возможность овладения обучающимися с умственной отсталостью (интеллектуальными нарушениями) всеми видами доступной им предметно-практической деятельности, способами и приемами познавательной и учебной деятельности, коммуникативной деятельности и нормативным поведением;

— принцип переноса усвоенных знаний и умений и навыков и отношений, сформированных в условиях учебной ситуации, в различные жизненные ситуации, что позволяет обеспечить готовность обучающегося к самостоятельной ориентировке и активной деятельности в реальном мире;

— принцип сотрудничества с семьей.

Структура АООП обучающихся с умственной отсталостью (интеллектуальными нарушениями) включает целевой, содержательный и организационный разделы.²

Целевой раздел определяет общее назначение, цели, задачи и планируемые результаты реализации АООП Организации, а также способы определения достижения этих целей и результатов.

Целевой раздел включает:

² Пункт 8 раздела II Федерального государственного образовательного стандарта образования обучающихся с умственной отсталостью (интеллектуальными нарушениями).

пояснительную записку;

планируемые результаты освоения обучающимися с умственной отсталостью (интеллектуальными нарушениями) АООП образования;

систему оценки достижения планируемых результатов освоения АООП образования.

Содержательный раздел определяет общее содержание образования обучающихся с умственной отсталостью (интеллектуальными нарушениями) и включает следующие программы, ориентированные на достижение личностных и предметных результатов:

программу формирования базовых учебных действий;

программы отдельных учебных предметов, курсов коррекционно-развивающей области;

программу духовно-нравственного (нравственного) развития обучающихся с умственной отсталостью (интеллектуальными нарушениями);

программу формирования экологической культуры, здорового и безопасного образа жизни;

программу внеурочной деятельности;

программу коррекционной работы с обучающимися с легкой умственной отсталостью (интеллектуальными нарушениями) (вариант 1).

Организационный раздел определяет общие рамки организации образовательного процесса, а также механизмы реализации АООП Организацией.

Организационный раздел включает:

учебный план;

систему специальных условий реализации основной образовательной программы в соответствии с требованиями Стандарта.

В соответствии с требованиями Стандарта Организация создала вариант 1 АООП образования обучающихся с умственной отсталостью (интеллектуальными нарушениями). Он содержит дифференцированные требования к структуре, результатам освоения и условиям ее реализации,

обеспечивающие удовлетворение как общих, так и особых образовательных потребностей отдельных обучающихся с умственной отсталостью, получение образования вне зависимости от выраженности основного нарушения, наличия других (сопутствующих) нарушений развития, места проживания обучающегося, вида Организации.

Обучающийся с умственной отсталостью (интеллектуальными нарушениями) получает образование по АООП (варианты 1), которое по содержанию и итоговым достижениям не соотносится к моменту завершения школьного обучения с содержанием и итоговыми достижениями сверстников, не имеющих ограничений здоровья.

Определение варианта 1 АООП образования обучающихся с умственной отсталостью (интеллектуальными нарушениями) осуществлено на основе рекомендаций психолого-медико-педагогической комиссии (далее — ПМПК), сформулированных по результатам его комплексного психолого-медико-педагогического обследования и в порядке, установленном законодательством Российской Федерации.

2. АДАПТИРОВАННАЯ ОСНОВНАЯ ОБЩЕОБРАЗОВАТЕЛЬНАЯ ПРОГРАММА НАЧАЛЬНОГО ОБЩЕГО ОБРАЗОВАНИЯ ОБУЧАЮЩИХСЯ С ЛЕГКОЙ УМСТВЕННОЙ ОТСТАЛОСТЬЮ (ИНТЕЛЛЕКТУАЛЬНЫМИ НАРУШЕНИЯМИ) (ВАРИАНТ 1)

2.1. Целевой раздел

2.1.1. Пояснительная записка

Цель реализации АООП образования обучающихся с легкой умственной отсталостью (интеллектуальными нарушениями) — создание условий для максимального удовлетворения особых образовательных потребностей обучающихся, обеспечивающих усвоение ими социального и культурного опыта.

Достижение поставленной цели при разработке и реализации Организацией АООП предусматривает решение следующих основных **задач**:

— овладение обучающимися с легкой умственной отсталостью (интеллектуальными нарушениями) учебной деятельностью, обеспечивающей формирование жизненных компетенций;

— формирование общей культуры, обеспечивающей разностороннее развитие их личности (нравственно-эстетическое, социально-личностное, интеллектуальное, физическое), в соответствии с принятыми в семье и обществе духовно-нравственными и социокультурными ценностями;

— достижение планируемых результатов освоения АООП образования обучающимися с легкой умственной отсталостью (интеллектуальными нарушениями) с учетом их особых образовательных потребностей, а также индивидуальных особенностей и возможностей;

— выявление и развитие возможностей и способностей обучающихся с умственной отсталостью (интеллектуальными нарушениями), через организацию их общественно полезной деятельности, проведения спортивно-оздоровительной работы, организацию художественного творчества и др. с использованием кружков, проведении спортивных, творческих и др. соревнований;

— участие педагогических работников, обучающихся, их родителей (законных представителей) и общественности в проектировании и развитии внутришкольной социальной среды.

Общая характеристика адаптированной основной общеобразовательной программы начального общего образования обучающихся с легкой умственной отсталостью (интеллектуальными нарушениями)

АООП образования обучающихся с легкой умственной отсталостью (интеллектуальными нарушениями) создана с учетом их особых образовательных потребностей.

Организация учитывает требуемые для этой категории обучающихся условия обучения и воспитания. Одним из важнейших условий обучения ребенка с легкой умственной отсталостью (интеллектуальными нарушениями) в среде других обучающихся является готовность к эмоциональному и коммуникативному взаимодействию с ними.

АООП включает обязательную часть и часть, формируемую участниками образовательного процесса.

Обязательная часть АООП для обучающихся с легкой умственной отсталостью (интеллектуальными нарушениями) составляет не менее 70%, а часть, формируемая участниками образовательных отношений, не более 30% от общего объема АООП.

Срок реализации АООП начального общего образования для обучающихся – 4 года.

В реализации АООП выделен один этап:

I этап — 1-4 классы.

Цель I-го этапа состоит в формировании основ предметных знаний и умений, коррекции недостатков психофизического развития обучающихся.

Психолого-педагогическая характеристика обучающихся с легкой умственной отсталостью (интеллектуальными нарушениями)

Умственная отсталость — это стойкое, выраженное недоразвитие познавательной деятельности вследствие диффузного (разлитого) органического поражения центральной нервной системы (ЦНС). Понятие «умственной отсталости» по степени интеллектуальной неполноценности применимо к разнообразной группе детей. Степень выраженности интеллектуальной неполноценности коррелирует (соотносится) со сроками, в которые возникло поражение ЦНС – чем оно произошло раньше, тем тяжелее последствия. Также степень выраженности интеллектуальных нарушений определяется интенсивностью воздействия вредных факторов. Нередко умственная отсталость отягощена психическими заболеваниями различной этиологии, что требует не только их медикаментозного лечения, но и организации медицинского сопровождения таких обучающихся в образовательных организациях.

Развитие ребенка с легкой умственной отсталостью (интеллектуальными нарушениями), хотя и происходит на дефектной основе и характеризуется замедленностью, наличием отклонений от нормального развития, тем не менее, представляет собой поступательный процесс,

привносящий качественные изменения в познавательную деятельность детей и их личностную сферу, что дает основания для оптимистического прогноза.

Затруднения в психическом развитии детей с умственной отсталостью (интеллектуальными нарушениями) обусловлены особенностями их высшей нервной деятельности (слабостью процессов возбуждения и торможения, замедленным формированием условных связей, тугоподвижностью нервных процессов, нарушением взаимодействия первой и второй сигнальных систем и др.). В подавляющем большинстве случаев интеллектуальные нарушения, имеющиеся у обучающихся с умственной отсталостью, являются следствием органического поражения ЦНС на ранних этапах онтогенеза. Негативное влияние органического поражения ЦНС имеет системный характер, когда в патологический процесс оказываются вовлеченными все стороны психофизического развития ребенка: мотивационно-потребностная, социально-личностная, моторно-двигательная; эмоционально-волевая сферы, а также когнитивные процессы — восприятие, мышление, деятельность, речь и поведение. Последствия поражения ЦНС выражаются в задержке сроков возникновения и незавершенности возрастных психологических новообразований и, главное, в неравномерности, нарушении целостности психофизического развития. Все это, в свою очередь, затрудняет включение ребенка в освоение пласта социальных и культурных достижений общечеловеческого опыта традиционным путем.

В структуре психики такого ребенка в первую очередь отмечается недоразвитие познавательных интересов и снижение познавательной активности, что обусловлено замедленностью темпа психических процессов, их слабой подвижностью и переключаемостью. При умственной отсталости страдают не только высшие психические функции, но и эмоции, воля, поведение, в некоторых случаях физическое развитие, хотя наиболее нарушенным является мышление, и прежде всего, способность к отвлечению и обобщению. Вместе с тем, Российская дефектология (как правопреемница советской) руководствуется теоретическим постулатом Л. С. Выготского о

том, что своевременная педагогическая коррекция с учетом специфических особенностей каждого ребенка с умственной отсталостью (интеллектуальными нарушениями) «запускает» компенсаторные процессы, обеспечивающие реализацию их потенциальных возможностей.

Развитие всех психических процессов у детей с легкой умственной отсталостью (интеллектуальными нарушениями) отличается качественным своеобразием. Относительно сохранной у обучающихся с умственной отсталостью (интеллектуальными нарушениями) оказывается чувственная ступень познания — ощущение и восприятие. Но и в этих познавательных процессах сказывается дефицитарность: неточность и слабость дифференцировки зрительных, слуховых, кинестетических, тактильных, обонятельных и вкусовых ощущений приводят к затруднению адекватности ориентировки детей с умственной отсталостью (интеллектуальными нарушениями) в окружающей среде. Нарушение объема и темпа восприятия, недостаточная его дифференцировка, не могут не оказывать отрицательного влияния на весь ход развития ребенка с умственной отсталостью (интеллектуальными нарушениями). Однако особая организация учебной и внеурочной работы, основанной на использовании практической деятельности; проведение специальных коррекционных занятий не только повышают качество ощущений и восприятий, но и оказывают положительное влияние на развитие интеллектуальной сферы, в частности овладение отдельными мыслительными операциями.

Меньший потенциал у обучающихся с умственной отсталостью (интеллектуальными нарушениями) обнаруживается в развитии их **мышления**, основу которого составляют такие операции, как анализ, синтез, сравнение, обобщение, абстракция, конкретизация. Эти мыслительные операции у этой категории детей обладают целым рядом своеобразных черт, проявляющихся в трудностях установления отношений между частями предмета, выделении его существенных признаков и дифференциации их от

несущественных, нахождении и сравнении предметов по признакам сходства и отличия и т. д.

Из всех видов мышления (наглядно-действенного, наглядно-образного и словесно-логического) у обучающихся с легкой умственной отсталостью (интеллектуальными нарушениями) в большей степени недоразвито словесно-логическое мышление. Это выражается в слабости обобщения, трудностях понимания смысла явления или факта. Обучающимся присуща сниженная активность мыслительных процессов и слабая регулирующая роль мышления: зачастую, они начинают выполнять работу, не дослушав инструкции, не поняв цели задания, не имея внутреннего плана действия. Однако при особой организации учебной деятельности, направленной на обучение школьников с умственной отсталостью (интеллектуальными нарушениями) пользованию рациональными и целенаправленными способами выполнения задания, оказывается возможным в той или иной степени скорректировать недостатки мыслительной деятельности. Использование специальных методов и приемов, применяющихся в процессе коррекционно-развивающего обучения, позволяет оказывать влияние на развитие различных видов мышления обучающихся с умственной отсталостью (интеллектуальными нарушениями), в том числе и словесно-логического.

Особенности восприятия и осмысления детьми учебного материала неразрывно связаны с особенностями их **памяти**. Запоминание, сохранение и воспроизведение полученной информации обучающимися с умственной отсталостью (интеллектуальными нарушениями) также отличается целым рядом специфических особенностей: они лучше запоминают внешние, иногда случайные, зрительно воспринимаемые признаки, при этом, труднее осознаются и запоминаются внутренние логические связи; позже, чем у нормальных сверстников, формируется произвольное запоминание, которое требует многократных повторений. Менее развитым оказывается логическое опосредованное запоминание, хотя механическая память может быть

сформирована на более высоком уровне. Недостатки памяти обучающихся с умственной отсталостью (интеллектуальными нарушениями) проявляются не столько в трудностях получения и сохранения информации, сколько ее воспроизведения: вследствие трудностей установления логических отношений полученная информация может воспроизводиться бессистемно, с большим количеством искажений; при этом наибольшие трудности вызывает воспроизведение словесного материала. Использование различных дополнительных средств и приемов в процессе коррекционно-развивающего обучения (иллюстративной, символической наглядности; различных вариантов планов; вопросов педагога и т. д.) может оказать значительное влияние на повышение качества воспроизведения словесного материала. Вместе с тем, следует иметь в виду, что специфика мнемической деятельности во многом определяется структурой дефекта каждого ребенка с умственной отсталостью (интеллектуальными нарушениями). В связи с этим учет особенностей обучающихся с умственной отсталостью (интеллектуальными нарушениями) разных клинических групп (по классификации М. С. Певзнер) позволяет более успешно использовать потенциал развития их мнемической деятельности.

Особенности познавательной деятельности школьников с умственной отсталостью (интеллектуальными нарушениями) проявляются и в особенностях их **внимания**, которое отличается сужением объема, малой устойчивостью, трудностями его распределения, замедленностью переключения. В значительной степени нарушено произвольное внимание, что связано с ослаблением волевого напряжения, направленного на преодоление трудностей, что выражается в неустойчивости внимания. Также в процессе обучения обнаруживаются трудности сосредоточения на каком-либо одном объекте или виде деятельности. Однако, если задание посылно для ученика и интересно ему, то его внимание может определенное время поддерживаться на должном уровне. Под влиянием специально организованного обучения и воспитания объем внимания и его устойчивость

значительно улучшаются, что позволяет говорить о наличии положительной динамики, но вместе с тем, в большинстве случаев эти показатели не достигают возрастной нормы.

Для успешного обучения необходимы достаточно развитые **представления** и **воображение**. Представлениям детей с умственной отсталостью (интеллектуальными нарушениями) свойственна недифференцированность, фрагментарность, уподобление образов, что, в свою очередь, сказывается на узнавании и понимании учебного материала. Воображение как один из наиболее сложных процессов отличается значительной несформированностью, что выражается в его примитивности, неточности и схематичности. Однако, начиная с первого года обучения, в ходе преподавания всех учебных предметов проводится целенаправленная работа по уточнению и обогащению представлений, прежде всего — представлений об окружающей действительности.

У школьников с умственной отсталостью (интеллектуальными нарушениями) отмечаются недостатки в развитии **речевой деятельности**, физиологической основой которых является нарушение взаимодействия между первой и второй сигнальными системами, что, в свою очередь, проявляется в недоразвитии всех сторон речи: фонетической, лексической, грамматической и синтаксической. Таким образом, для обучающихся с умственной отсталостью характерно системное недоразвитие речи.

Недостатки речевой деятельности этой категории обучающихся напрямую связаны с нарушением абстрактно-логического мышления. Однако в повседневной практике такие дети способны поддержать беседу на темы, близкие их личному опыту, используя при этом несложные конструкции предложений. Проведение систематической коррекционно-развивающей работы, направленной на систематизацию и обогащение представлений об окружающей действительности, создает положительные условия для овладения обучающимися различными языковыми средствами. Это находит свое выражение в увеличении объема и изменении качества словарного запаса,

овладении различными конструкциями предложений, составлении небольших, но завершенных по смыслу, устных высказываний. Таким образом, постепенно создается основа для овладения более сложной формой речи — письменной.

Моторная сфера детей с легкой степенью умственной отсталости (интеллектуальными нарушениями), как правило, не имеет выраженных нарушений. Наибольшие трудности обучающиеся испытывают при выполнении заданий, связанных с точной координацией мелких движений пальцев рук. В свою очередь, это негативно сказывается на овладении письмом и некоторыми трудовыми операциями. Проведение специальных упражнений, включенных как в содержание коррекционных занятий, так и используемых на отдельных уроках, способствует развитию координации и точности движений пальцев рук и кисти, а также позволяет подготовить обучающихся к овладению учебными и трудовыми действиями, требующими определенной моторной ловкости.

Психологические особенности обучающихся с умственной отсталостью (интеллектуальными нарушениями) проявляются и в нарушении **эмоциональной** сферы. При легкой умственной отсталости эмоции в целом сохранены, однако они отличаются отсутствием оттенков переживаний, неустойчивостью и поверхностностью. Отсутствуют или очень слабо выражены переживания, определяющие интерес и побуждение к познавательной деятельности, а также с большими затруднениями осуществляется воспитание высших психических чувств: нравственных и эстетических.

Волевая сфера учащихся с умственной отсталостью (интеллектуальными нарушениями) характеризуется слабостью собственных намерений и побуждений, большой внушаемостью. Такие школьники предпочитают выбирать путь, не требующий волевых усилий, а вследствие непосильности предъявляемых требований, у некоторых из них развиваются такие отрицательные черты личности, как негативизм и упрямство. Своеобразие протекания психических процессов и особенности волевой

сферы школьников с умственной отсталостью (интеллектуальными нарушениями) оказывают отрицательное влияние на характер их **деятельности**, в особенности произвольной, что выражается в недоразвитии мотивационной сферы, слабости побуждений, недостаточности инициативы. Эти недостатки особенно ярко проявляются в учебной деятельности, поскольку учащиеся приступают к ее выполнению без необходимой предшествующей ориентировки в задании и, не сопоставляя ход ее выполнения, с конечной целью. В процессе выполнения учебного задания они часто уходят от правильно начатого выполнения действия, «соскальзывают» на действия, произведенные ранее, причем осуществляют их в прежнем виде, не учитывая изменения условий. Вместе с тем, при проведении длительной, систематической и специально организованной работы, направленной на обучение этой группы школьников целеполаганию, планированию и контролю, им оказываются доступны разные виды деятельности: изобразительная и конструктивная деятельность, игра, в том числе дидактическая, ручной труд, а в старшем школьном возрасте и некоторые виды профильного труда. Следует отметить независимость и самостоятельность этой категории школьников в уходе за собой, благодаря овладению необходимыми социально-бытовыми навыками.

Нарушения высшей нервной деятельности, недоразвитие психических процессов и эмоционально-волевой сферы обуславливают формирование некоторых специфических особенностей **личности** обучающихся с умственной отсталостью (интеллектуальными нарушениями), проявляющиеся в примитивности интересов, потребностей и мотивов, что затрудняет формирование социально зрелых отношений со сверстниками и взрослыми. При этом специфическими особенностями **межличностных отношений** является: высокая конфликтность, сопровождаемая неадекватными поведенческими реакциями; слабая мотивированность на установление межличностных контактов и пр. Снижение адекватности во взаимодействии со сверстниками и взрослыми людьми обуславливается

незрелостью социальных мотивов, неразвитостью навыков общения обучающихся, а это, в свою очередь, может негативно сказываться на их **поведении**, особенности которого могут выражаться в гиперактивности, вербальной или физической агрессии и т.п. Практика обучения таких детей показывает, что под воздействием коррекционно-воспитательной работы упомянутые недостатки существенно сглаживаются и исправляются.

Выстраивая психолого-педагогическое сопровождение психического развития детей с легкой умственной отсталостью (интеллектуальными нарушениями), следует опираться на положение, сформулированное Л. С. Выготским, о единстве закономерностей развития аномального и нормального ребенка, а так же решающей роли создания таких социальных условий его обучения и воспитания, которые обеспечивают успешное «вращение» его в культуру. В качестве таких условий выступает система коррекционных мероприятий в процессе специально организованного обучения, опирающегося на сохранные стороны психики учащегося с умственной отсталостью, учитывающее зону ближайшего развития. Таким образом, педагогические условия, созданные в образовательной организации для обучающихся с умственной отсталостью, должны решать как задачи коррекционно-педагогической поддержки ребенка в образовательном процессе, так и вопросы его социализации, тесно связанные с развитием познавательной сферы и деятельности, соответствующей возрастным возможностям и способностям обучающегося.

Особые образовательные потребности обучающихся с легкой умственной отсталостью (интеллектуальными нарушениями)

Недоразвитие познавательной, эмоционально-волевой и личностной сфер обучающихся с умственной отсталостью (интеллектуальными нарушениями) проявляется не только в качественных и количественных отклонениях от нормы, но и в глубоком своеобразии их социализации. Они способны к развитию, хотя оно и осуществляется замедленно, атипично, а иногда с резкими изменениями всей психической деятельности ребёнка. При

этом, несмотря на многообразие индивидуальных вариантов структуры данного нарушения, перспективы образования детей с умственной отсталостью (интеллектуальными нарушениями) детерминированы в основном степенью выраженности недоразвития интеллекта, при этом образование, в любом случае, остается нецензовым.

Таким образом, современные научные представления об особенностях психофизического развития обучающихся с умственной отсталостью (интеллектуальными нарушениями) позволяют выделить образовательные потребности, как общие для всех обучающихся с ОВЗ, так и специфические³.

К общим потребностям относятся: время начала образования, содержание образования, разработка и использование специальных методов и средств обучения, особая организация обучения, расширение границ образовательного пространства, продолжительность образования и определение круга лиц, участвующих в образовательном процессе.

Для обучающихся с легкой умственной отсталостью (интеллектуальными нарушениями) характерны следующие специфические образовательные потребности:

- раннее получение специальной помощи средствами образования;
- обязательность непрерывности коррекционно-развивающего процесса, реализуемого, как через содержание предметных областей, так и в процессе коррекционной работы;
- научный, практико-ориентированный, действенный характер содержания образования;
- доступность содержания познавательных задач, реализуемых в процессе образования;
- систематическая актуализация сформированных у обучающихся знаний и умений; специальное обучение их «переносу» с учетом

³ Е.Л. Гончарова, О.И. Кукушкина «Ребенок с особыми образовательными потребностями» <http://almanah.ikprao.ru/articles/almanah-5/rebenok-s-osobymi-obrazovatelnyimi-potrebnostjami>.

изменяющихся условий учебных, познавательных, трудовых и других ситуаций;

□ обеспечении особой пространственной и временной организации общеобразовательной среды с учетом функционального состояния центральной нервной системы и нейродинамики психических процессов обучающихся с умственной отсталостью (интеллектуальными нарушениями);

□ использование преимущественно позитивных средств стимуляции деятельности и поведения обучающихся, демонстрирующих доброжелательное и уважительное отношение к ним;

• развитие мотивации и интереса к познанию окружающего мира с учетом возрастных и индивидуальных особенностей ребенка к обучению и социальному взаимодействию со средой;

• специальное обучение способам усвоения общественного опыта — умений действовать совместно с взрослым, по показу, подражанию по словесной инструкции;

□ стимуляция познавательной активности, формирование позитивного отношения к окружающему миру.

Удовлетворение перечисленных особых образовательных потребностей обучающихся возможно на основе реализации личностно-ориентированного подхода к воспитанию и обучению обучающихся через изменение содержания обучения и совершенствование методов и приемов работы. В свою очередь, это позволит формировать возрастные психологические новообразования и корректировать высшие психические функции в процессе изучения обучающимися учебных предметов, а также в ходе проведения коррекционно-развивающих занятий.

2.1.2. Планируемые результаты освоения обучающимися с легкой умственной отсталостью (интеллектуальными нарушениями) адаптированной основной общеобразовательной программы

Результаты освоения с обучающимися с легкой умственной отсталостью (интеллектуальными нарушениями) АООП оцениваются как итоговые на момент завершения образования.

Освоение обучающимися АООП, которая создана на основе ФГОС, предполагает достижение ими двух видов результатов: *личностных и предметных*.

В структуре планируемых результатов ведущее место принадлежит *личностным* результатам, поскольку именно они обеспечивают овладение комплексом социальных (жизненных) компетенций, необходимых для достижения основной цели современного образования — введения обучающихся с умственной отсталостью (интеллектуальными нарушениями) в культуру, овладение ими социокультурным опытом.

Личностные результаты освоения АООП образования включают индивидуально-личностные качества и социальные (жизненные) компетенции обучающегося, социально значимые ценностные установки.

К личностным результатам освоения АООП относятся:

- 1) осознание себя как гражданина России; формирование чувства гордости за свою Родину;
- 2) воспитание уважительного отношения к иному мнению, истории и культуре других народов;
- 3) сформированность адекватных представлений о собственных возможностях, о насущно необходимом жизнеобеспечении;
- 4) овладение начальными навыками адаптации в динамично изменяющемся и развивающемся мире;
- 5) овладение социально-бытовыми навыками, используемыми в повседневной жизни;
- 6) владение навыками коммуникации и принятыми нормами социального взаимодействия;
- 7) способность к осмыслению социального окружения, своего места в нем, принятие соответствующих возрасту ценностей и социальных ролей;

- 8) принятие и освоение социальной роли обучающегося, проявление социально значимых мотивов учебной деятельности;
- 9) сформированность навыков сотрудничества с взрослыми и сверстниками в разных социальных ситуациях;
- 10) воспитание эстетических потребностей, ценностей и чувств;
- 11) развитие этических чувств, проявление доброжелательности, эмоционально-нравственной отзывчивости и взаимопомощи, проявление сопереживания к чувствам других людей;
- 12) сформированность установки на безопасный, здоровый образ жизни, наличие мотивации к творческому труду, работе на результат, бережному отношению к материальным и духовным ценностям;
- 13) проявление готовности к самостоятельной жизни.

Предметные результаты освоения АООП образования включают освоенные обучающимися знания и умения, специфичные для каждой предметной области, готовность их применения. Предметные результаты обучающихся с легкой умственной отсталостью (интеллектуальными нарушениями) не являются основным критерием при принятии решения о переводе обучающегося в следующий класс, но рассматриваются как одна из составляющих при оценке итоговых достижений.

АООП определяет два уровня овладения предметными результатами: минимальный и достаточный.

Минимальный уровень является обязательным для большинства обучающихся с умственной отсталостью (интеллектуальными нарушениями). Вместе с тем, отсутствие достижения этого уровня отдельными обучающимися по отдельным предметам не является препятствием к получению ими образования по этому варианту программы. В том случае, если обучающийся не достигает минимального уровня овладения предметными результатами по всем или большинству учебных предметов, то по рекомендации психолого-медико-педагогической комиссии и с согласия родителей (законных представителей) Организация может перевести

обучающегося на обучение по индивидуальному плану или на АООП (вариант 2).

Минимальный и достаточный уровни усвоения предметных результатов по отдельным учебным предметам на конец обучения в младших классах (IV класс):

Русский язык

Минимальный уровень:

различение гласных и согласных звуков и букв; ударных и безударных согласных звуков; оппозиционных согласных по звонкости-глухости, твердости-мягкости;

деление слов на слоги для переноса;

списывание по слогам и целыми словами с рукописного и печатного текста с орфографическим проговариванием;

запись под диктовку слов и коротких предложений (2-4 слова) с изученными орфограммами;

обозначение мягкости и твердости согласных звуков на письме гласными буквами и буквой Ъ (после предварительной отработки);

дифференциация и подбор слов, обозначающих предметы, действия, признаки;

составление предложений, восстановление в них нарушенного порядка слов с ориентацией на серию сюжетных картинок;

выделение из текста предложений на заданную тему;

участие в обсуждении темы текста и выбора заголовка к нему.

Достаточный уровень:

различение звуков и букв;

характеристика гласных и согласных звуков с опорой на образец и опорную схему;

списывание рукописного и печатного текста целыми словами с орфографическим проговариванием;

запись под диктовку текста, включающего слова с изученными орфограммами (30-35 слов);

дифференциация и подбор слов различных категорий по вопросу и грамматическому значению (название предметов, действий и признаков предметов);

составление и распространение предложений, установление связи между словами с помощью учителя, постановка знаков препинания в конце предложения (точка, вопросительный и восклицательный знак);

деление текста на предложения;

выделение темы текста (о чём идет речь), выбор одного заголовка из нескольких, подходящего по смыслу;

самостоятельная запись 3-4 предложений из составленного текста после его анализа.

Чтение

Минимальный уровень:

осознанное и правильное чтение текста вслух по слогам и целыми словами;

пересказ содержания прочитанного текста по вопросам;

участие в коллективной работе по оценке поступков героев и событий;

выразительное чтение наизусть 5-7 коротких стихотворений.

Достаточный уровень:

чтение текста после предварительного анализа вслух целыми словами (сложные по семантике и структуре слова — по слогам) с соблюдением пауз, с соответствующим тоном голоса и темпом речи;

ответы на вопросы учителя по прочитанному тексту;

определение основной мысли текста после предварительного его анализа;

чтение текста молча с выполнением заданий учителя;

определение главных действующих лиц произведения; элементарная оценка их поступков;

чтение диалогов по ролям с использованием некоторых средств устной выразительности (после предварительного разбора);

пересказ текста по частям с опорой на вопросы учителя, картинный план или иллюстрацию;

выразительное чтение наизусть 7-8 стихотворений.

Речевая практика

Минимальный уровень:

формулировка просьб и желаний с использованием этикетных слов и выражений;

участие в ролевых играх в соответствии с речевыми возможностями;

восприятие на слух сказок и рассказов; ответы на вопросы учителя по их содержанию с опорой на иллюстративный материал;

выразительное произнесение чистоговорок, коротких стихотворений с опорой на образец чтения учителя;

участие в беседах на темы, близкие личному опыту ребенка;

ответы на вопросы учителя по содержанию прослушанных и/или просмотренных радио- и телепередач.

Достаточный уровень:

понимание содержания небольших по объему сказок, рассказов и стихотворений; ответы на вопросы;

понимание содержания детских радио- и телепередач, ответы на вопросы учителя;

выбор правильных средств интонации с опорой на образец речи учителя и анализ речевой ситуации;

активное участие в диалогах по темам речевых ситуаций;

высказывание своих просьб и желаний; выполнение речевых действий (приветствия, прощания, извинения и т. п.), используя соответствующие этикетные слова и выражения;

участие в коллективном составлении рассказа или сказки по темам речевых ситуаций;

составление рассказов с опорой на картинный или картинно-символический план.

Математика:

Минимальный уровень:

знание числового ряда 1—100 в прямом порядке; откладывание любых чисел в пределах 100, с использованием счетного материала;

знание названий компонентов сложения, вычитания, умножения, деления;

понимание смысла арифметических действий сложения и вычитания, умножения и деления (на равные части).

знание таблицы умножения однозначных чисел до 5;

понимание связи таблиц умножения и деления, пользование таблицами умножения на печатной основе для нахождения произведения и частного;

знание порядка действий в примерах в два арифметических действия;

знание и применение переместительного свойства сложения и умножения;

выполнение устных и письменных действий сложения и вычитания чисел в пределах 100;

знание единиц измерения (меры) стоимости, длины, массы, времени и их соотношения;

различение чисел, полученных при счете и измерении, запись числа, полученного при измерении двумя мерами;

пользование календарем для установления порядка месяцев в году, количества суток в месяцах;

определение времени по часам (одним способом);

решение, составление, иллюстрирование изученных простых арифметических задач;

решение составных арифметических задач в два действия (с помощью учителя);

различение замкнутых, незамкнутых кривых, ломаных линий;
вычисление длины ломаной;

узнавание, называние, моделирование взаимного положения двух прямых, кривых линий, фигур; нахождение точки пересечения без вычерчивания;

знание названий элементов четырехугольников; вычерчивание прямоугольника (квадрата) с помощью чертежного треугольника на нелинованной бумаге (с помощью учителя);

различение окружности и круга, вычерчивание окружности разных радиусов.

Достаточный уровень:

знание числового ряда 1—100 в прямом и обратном порядке;

счет, присчитыванием, отсчитыванием по единице и равными числовыми группами в пределах 100;

откладывание любых чисел в пределах 100 с использованием счетного материала;

знание названия компонентов сложения, вычитания, умножения, деления;

понимание смысла арифметических действий сложения и вычитания, умножения и деления (на равные части и по содержанию); различение двух видов деления на уровне практических действий; знание способов чтения и записи каждого вида деления;

знание таблицы умножения всех однозначных чисел и числа 10; правила умножения чисел 1 и 0, на 1 и 0, деления 0 и деления на 1, на 10;

понимание связи таблиц умножения и деления, пользование таблицами умножения на печатной основе для нахождения произведения и частного;

знание порядка действий в примерах в два арифметических действия;

знание и применение переместительного свойства сложения и умножения;

выполнение устных и письменных действий сложения и вычитания чисел в пределах 100;

знание единиц (мер) измерения стоимости, длины, массы, времени и их соотношения;

различение чисел, полученных при счете и измерении, запись чисел, полученных при измерении двумя мерами (с полным набором знаков в мелких мерах);

знание порядка месяцев в году, номеров месяцев от начала года; умение пользоваться календарем для установления порядка месяцев в году; знание количества суток в месяцах;

определение времени по часам тремя способами с точностью до 1 мин; решение, составление, иллюстрирование всех изученных простых арифметических задач;

краткая запись, моделирование содержания, решение составных арифметических задач в два действия;

различение замкнутых, незамкнутых кривых, ломаных линий; вычисление длины ломаной;

узнавание, называние, вычерчивание, моделирование взаимного положения двух прямых и кривых линий, многоугольников, окружностей; нахождение точки пересечения;

знание названий элементов четырехугольников, вычерчивание прямоугольника (квадрата) с помощью чертежного треугольника на нелинованной бумаге;

вычерчивание окружности разных радиусов, различение окружности и круга.

Мир природы и человека

Минимальный уровень:

представления о назначении объектов изучения;

узнавание и называние изученных объектов на иллюстрациях, фотографиях;

отнесение изученных объектов к определенным группам (видо-родовые понятия);

называние сходных объектов, отнесенных к одной и той же изучаемой группе;

представления об элементарных правилах безопасного поведения в природе и обществе;

знание требований к режиму дня школьника и понимание необходимости его выполнения;

знание основных правил личной гигиены и выполнение их в повседневной жизни;

ухаживание за комнатными растениями; кормление зимующих птиц;

составление повествовательного или описательного рассказа из 3-5 предложений об изученных объектах по предложенному плану;

адекватное взаимодействие с изученными объектами окружающего мира в учебных ситуациях; адекватно поведение в классе, в школе, на улице в условиях реальной или смоделированной учителем ситуации.

Достаточный уровень:

представления о взаимосвязях между изученными объектами, их месте в окружающем мире;

узнавание и называние изученных объектов в натуральном виде в естественных условиях;

отнесение изученных объектов к определенным группам с учетом различных оснований для классификации;

развернутая характеристика своего отношения к изученным объектам;

знание отличительных существенных признаков групп объектов;

знание правил гигиены органов чувств;

знание некоторых правил безопасного поведения в природе и обществе с учетом возрастных особенностей;

готовность к использованию полученных знаний при решении учебных, учебно-бытовых и учебно-трудовых задач.

ответы на вопросы и постановка вопросов по содержанию изученного, проявление желания рассказать о предмете изучения или наблюдения, заинтересовавшем объекте;

выполнение задания без текущего контроля учителя (при наличии предваряющего и итогового контроля), оценка своей работы и одноклассников, проявление к ней ценностного отношения, понимание замечаний, адекватное восприятие похвалы;

проявление активности в организации совместной деятельности и ситуативном общении с детьми; адекватное взаимодействие с объектами окружающего мира;

соблюдение элементарных санитарно-гигиенических норм;

выполнение доступных природоохранных действий;

готовность к использованию сформированных умений при решении учебных, учебно-бытовых и учебно-трудовых задач в объеме программы.

Изобразительное искусство (V класс)

Минимальный уровень:

знание названий художественных материалов, инструментов и приспособлений; их свойств, назначения, правил хранения, обращения и санитарно-гигиенических требований при работе с ними;

знание элементарных правил композиции, цветоведения, передачи формы предмета и др.;

знание некоторых выразительных средств изобразительного искусства: «изобразительная поверхность», «точка», «линия», «штриховка», «пятно», «цвет»;

пользование материалами для рисования, аппликации, лепки;

знание названий предметов, подлежащих рисованию, лепке и аппликации;

знание названий некоторых народных и национальных промыслов, изготавливающих игрушки: Дымково, Гжель, Городец, Каргополь и др.;

организация рабочего места в зависимости от характера выполняемой работы;

следование при выполнении работы инструкциям учителя; рациональная организация своей изобразительной деятельности; планирование работы; осуществление текущего и заключительного контроля выполняемых практических действий и корректировка хода практической работы;

владение некоторыми приемами лепки (раскатывание, сплющивание, отщипывание) и аппликации (вырезание и наклеивание);

рисование по образцу, с натуры, по памяти, представлению, воображению предметов несложной формы и конструкции; передача в рисунке содержания несложных произведений в соответствии с темой;

применение приемов работы карандашом, гуашью, акварельными красками с целью передачи фактуры предмета;

ориентировка в пространстве листа; размещение изображения одного или группы предметов в соответствии с параметрами изобразительной поверхности;

адекватная передача цвета изображаемого объекта, определение насыщенности цвета, получение смешанных цветов и некоторых оттенков цвета;

узнавание и различение в книжных иллюстрациях и репродукциях изображенных предметов и действий.

Достаточный уровень:

знание названий жанров изобразительного искусства (портрет, натюрморт, пейзаж и др.);

знание названий некоторых народных и национальных промыслов (Дымково, Гжель, Городец, Хохлома и др.);

знание основных особенностей некоторых материалов, используемых в рисовании, лепке и аппликации;

знание выразительных средств изобразительного искусства: «изобразительная поверхность», «точка», «линия», «штриховка», «контур», «пятно», «цвет», объем и др.;

знание правил цветоведения, светотени, перспективы; построения орнамента, стилизации формы предмета и др.;

знание видов аппликации (предметная, сюжетная, декоративная);

знание способов лепки (конструктивный, пластический, комбинированный);

нахождение необходимой для выполнения работы информации в материалах учебника, рабочей тетради;

следование при выполнении работы инструкциям учителя или инструкциям, представленным в других информационных источниках;

оценка результатов собственной изобразительной деятельности и одноклассников (красиво, некрасиво, аккуратно, похоже на образец);

использование разнообразных технологических способов выполнения аппликации;

применение разных способов лепки;

рисование с натуры и по памяти после предварительных наблюдений, передача всех признаков и свойств изображаемого объекта; рисование по воображению;

различение и передача в рисунке эмоционального состояния и своего отношения к природе, человеку, семье и обществу;

различение произведений живописи, графики, скульптуры, архитектуры и декоративно-прикладного искусства;

различение жанров изобразительного искусства: пейзаж, портрет, натюрморт, сюжетное изображение.

Музыка (V класс)

Минимальный уровень:

определение характера и содержания знакомых музыкальных произведений, предусмотренных Программой;

представления о некоторых музыкальных инструментах и их звучании (труба, баян, гитара);

пение с инструментальным сопровождением и без него (с помощью педагога);

выразительное, слаженное и достаточно эмоциональное исполнение выученных песен с простейшими элементами динамических оттенков;

правильное формирование при пении гласных звуков и отчетливое произнесение согласных звуков в конце и в середине слов;

правильная передача мелодии в диапазоне *pel-cul*;

различение вступления, запева, припева, проигрыша, окончания песни;

различение песни, танца, марша;

передача ритмического рисунка попевок (хлопками, на металлофоне, голосом);

определение разнообразных по содержанию и характеру музыкальных произведений (веселые, грустные и спокойные);

владение элементарными представлениями о нотной грамоте.

Достаточный уровень:

самостоятельное исполнение разученных детских песен; знание динамических оттенков (*форте-громко, пиано-тихо*);

представления о народных музыкальных инструментах и их звучании (домра, мандолина, баян, гусли, свирель, гармонь, трещотка и др.);

представления об особенностях мелодического голосоведения (плавно, отрывисто, скачкообразно);

пение хором с выполнением требований художественного исполнения;

ясное и четкое произнесение слов в песнях подвижного характера;

исполнение выученных песен без музыкального сопровождения, самостоятельно;

различение разнообразных по характеру и звучанию песен, маршей, танцев;

владение элементами музыкальной грамоты, как средства осознания музыкальной речи.

Физическая культура

Минимальный уровень:

представления о физической культуре как средстве укрепления здоровья, физического развития и физической подготовки человека;

выполнение комплексов утренней гимнастики под руководством учителя;

знание основных правил поведения на уроках физической культуры и осознанное их применение;

выполнение несложных упражнений по словесной инструкции при выполнении строевых команд;

представления о двигательных действиях; знание основных строевых команд; подсчёт при выполнении общеразвивающих упражнений;

ходьба в различном темпе с различными исходными положениями;

взаимодействие со сверстниками в организации и проведении подвижных игр, элементов соревнований; участие в подвижных играх и эстафетах под руководством учителя;

знание правил бережного обращения с инвентарём и оборудованием, соблюдение требований техники безопасности в процессе участия в физкультурно-спортивных мероприятиях.

Достаточный уровень:

практическое освоение элементов гимнастики, легкой атлетики, лыжной подготовки, спортивных и подвижных игр и других видов физической культуры;

самостоятельное выполнение комплексов утренней гимнастики;

владение комплексами упражнений для формирования правильной осанки и развития мышц туловища; участие в оздоровительных занятиях в режиме дня (физкультминутки);

выполнение основных двигательных действий в соответствии с заданием учителя: бег, ходьба, прыжки и др.;

подача и выполнение строевых команд, ведение подсчёта при выполнении общеразвивающих упражнений.

совместное участие со сверстниками в подвижных играх и эстафетах;

оказание посильной помощи и поддержки сверстникам в процессе участия в подвижных играх и соревнованиях;

знание спортивных традиций своего народа и других народов;

знание способов использования различного спортивного инвентаря в основных видах двигательной активности и их применение в практической деятельности;

знание правил и техники выполнения двигательных действий, применение усвоенных правил при выполнении двигательных действий под руководством учителя;

знание и применение правил бережного обращения с инвентарём и оборудованием в повседневной жизни;

соблюдение требований техники безопасности в процессе участия в физкультурно-спортивных мероприятиях.

Ручной труд

Минимальный уровень:

знание правил организации рабочего места и умение самостоятельно его организовать в зависимости от характера выполняемой работы, (рационально располагать инструменты, материалы и приспособления на рабочем столе, сохранять порядок на рабочем месте);

знание видов трудовых работ;

знание названий и некоторых свойств поделочных материалов, используемых на уроках ручного труда; знание и соблюдение правил их хранения, санитарно-гигиенических требований при работе с ними;

знание названий инструментов, необходимых на уроках ручного труда, их устройства, правил техники безопасной работы с колющими и режущими инструментами;

знание приемов работы (разметки деталей, выделения детали из заготовки, формообразования, соединения деталей, отделки изделия), используемые на уроках ручного труда;

анализ объекта, подлежащего изготовлению, выделение и называние его признаков и свойств; определение способов соединения деталей;

пользование доступными технологическими (инструкционными) картами;

составление стандартного плана работы по пунктам;

владение некоторыми технологическими приемами ручной обработки материалов;

использование в работе доступных материалов (глиной и пластилином; природными материалами; бумагой и картоном; нитками и тканью; проволокой и металлом; древесиной; конструировать из металлоконструктора);

выполнение несложного ремонта одежды.

Достаточный уровень:

знание правил рациональной организации труда, включающих упорядоченность действий и самодисциплину;

знание об исторической, культурной и эстетической ценности вещей;

знание видов художественных ремесел;

нахождение необходимой информации в материалах учебника, рабочей тетради;

знание и использование правил безопасной работы с режущими и колющими инструментами, соблюдение санитарно-гигиенических требований при выполнении трудовых работ;

осознанный подбор материалов по их физическим, декоративно-художественным и конструктивным свойствам;

отбор оптимальных и доступных технологических приемов ручной обработки в зависимости от свойств материалов и поставленных целей; экономное расходование материалов;

использование в работе с разнообразной наглядности: составление плана работы над изделием с опорой на предметно-операционные и графические планы, распознавание простейших технических рисунков, схем, чертежей, их чтение и выполнение действий в соответствии с ними в процессе изготовления изделия;

осуществление текущего самоконтроля выполняемых практических действий и корректировка хода практической работы;

оценка своих изделий (красиво, некрасиво, аккуратно, похоже на образец);

установление причинно-следственных связей между выполняемыми действиями и их результатами;

выполнение общественных поручений по уборке класса/мастерской после уроков трудового обучения.

**2.1.3. Система оценки достижения обучающимися
с легкой умственной отсталостью (интеллектуальными нарушениями)
планируемых результатов освоения
адаптированной основной общеобразовательной программы**

Основными направлениями и целями оценочной деятельности в соответствии с требованиями Стандарта являются оценка образовательных достижений обучающихся и оценка результатов деятельности образовательных организаций и педагогических кадров. Полученные данные используются для оценки состояния и тенденций развития системы образования.

Система оценки достижения обучающимися с умственной отсталостью (интеллектуальными нарушениями) планируемых результатов освоения АООП призвана решить следующие **задачи**:

закреплять основные направления и цели оценочной деятельности, описывать объект и содержание оценки, критерии, процедуры и состав инструментария оценивания, формы представления результатов, условия и границы применения системы оценки;

ориентировать образовательный процесс на нравственное развитие и воспитание обучающихся, достижение планируемых результатов освоения содержания учебных предметов и формирование базовых учебных действий;

обеспечивать комплексный подход к оценке результатов освоения АООП, позволяющий вести оценку предметных и личностных результатов;

предусматривать оценку достижений обучающихся и оценку эффективности деятельности общеобразовательной организации;

позволять осуществлять оценку динамики учебных достижений обучающихся и развития их жизненной компетенции.

Результаты достижений обучающихся с умственной отсталостью (интеллектуальными нарушениями) в овладении АООП являются значимыми для оценки качества образования обучающихся. При определении подходов к осуществлению оценки результатов целесообразно опираться на следующие принципы:

1) дифференциации оценки достижений с учетом типологических и индивидуальных особенностей развития и особых образовательных потребностей обучающихся с умственной отсталостью (интеллектуальными нарушениями);

2) объективности оценки, раскрывающей динамику достижений и качественных изменений в психическом и социальном развитии обучающихся;

3) единства параметров, критериев и инструментария оценки достижений в освоении содержания АООП, что сможет обеспечить объективность оценки в разных образовательных организациях. Для этого необходимым является создание методического обеспечения (описание диагностических материалов, процедур их применения, сбора,

формализации, обработки, обобщения и представления полученных данных) процесса осуществления оценки достижений обучающихся.

Эти принципы отражают целостность системы образования обучающихся с умственной отсталостью (интеллектуальными нарушениями), представляют обобщенные характеристики оценки их учебных и личностных достижений.

При разработке системы оценки достижений обучающихся в освоении содержания АООП необходимо ориентироваться на представленный в Стандарте перечень планируемых результатов.

Обеспечение дифференцированной оценки достижений обучающихся с умственной отсталостью (интеллектуальными нарушениями) имеет определяющее значение для оценки качества образования.

В соответствии с требованиями Стандарта для обучающихся с умственной отсталостью (интеллектуальными нарушениями) оценке подлежат личностные и предметные результаты.

Личностные результаты включают овладение обучающимися социальными (жизненными) компетенциями, необходимыми для решения практико-ориентированных задач и обеспечивающими формирование и развитие социальных отношений обучающихся в различных средах.

Оценка личностных результатов предполагает, прежде всего, оценку продвижения ребенка в овладении социальными (жизненными) компетенциями, которые, в конечном итоге, составляют основу этих результатов. При этом, некоторые личностные результаты (например, комплекс результатов: «формирования гражданского самосознания») могут быть оценены исключительно качественно.

Всесторонняя и комплексная оценка овладения обучающимися социальными (жизненными) компетенциями может осуществляться на основании применения метода экспертной оценки, который представляет собой процедуру оценки результатов на основе мнений группы специалистов (экспертов). Состав экспертной группы определяется общеобразовательной

организацией и включает педагогических и медицинских работников (учителей, воспитателей, учителей-логопедов, педагогов-психологов, социальных педагогов, врача невролога, психиатра, педиатра), которые хорошо знают ученика. Для полноты оценки личностных результатов освоения обучающимися с умственной отсталостью (интеллектуальными нарушениями) АООП следует учитывать мнение родителей (законных представителей), поскольку основой оценки служит анализ изменений поведения обучающегося в повседневной жизни в различных социальных средах (школьной и семейной). Результаты анализа должны быть представлены в форме удобных и понятных всем членам экспертной группы условных единиц: 0 баллов — нет фиксируемой динамики; 1 балл — минимальная динамика; 2 балла — удовлетворительная динамика; 3 балла — значительная динамика. Подобная оценка необходима экспертной группе для выработки ориентиров в описании динамики развития социальной (жизненной) компетенции ребенка. Результаты оценки личностных достижений заносятся в индивидуальную карту развития обучающегося (дневник наблюдений), что позволяет не только представить полную картину динамики целостного развития ребенка, но и отследить наличие или отсутствие изменений по отдельным жизненным компетенциям.

Основной формой работы участников экспертной группы является психолого-медико-педагогический консилиум.

На основе требований, сформулированных в Стандарте⁴, Организация разрабатывает программу оценки личностных результатов с учетом типологических и индивидуальных особенностей обучающихся, которая утверждается локальными актами организации. Программа оценки включает:

⁴ Часть 4 Федерального государственного образовательного стандарта образования обучающихся с умственной отсталостью (интеллектуальными нарушениями). Приказ Минобрнауки РФ от 19 декабря 2014 г. № 1599 «Об утверждении федерального государственного образовательного стандарта образования обучающихся с умственной отсталостью (интеллектуальными нарушениями)». Зарегистрировано в Минюсте РФ 3 февраля 2015 г.

1) полный перечень личностных результатов, прописанных в тексте ФГОС, которые выступают в качестве критериев оценки социальной (жизненной) компетенции учащихся. Перечень этих результатов может быть самостоятельно расширен общеобразовательной организацией;

2) перечень параметров и индикаторов оценки каждого результата.

Пример представлен в таблице 1:

Таблица 1. Программа оценки личностных результатов

Критерий	Параметры оценки	Индикаторы
Владение навыками коммуникации и принятыми ритуалами социального взаимодействия (т.е. самой формой поведения, его социальным рисунком), в том числе с использованием информационных технологий	сформированность навыков коммуникации со взрослыми	способность инициировать и поддерживать коммуникацию с взрослыми
		способность применять адекватные способы поведения в разных ситуациях
		способность обращаться за помощью
	сформированность навыков коммуникации со сверстниками	способность инициировать и поддерживать коммуникацию со сверстниками
		способность применять адекватные способы поведения в разных ситуациях
		способность обращаться за помощью
	владение средствами коммуникации	способность использовать разнообразные средства коммуникации согласно ситуации
	адекватность применения ритуалов социального взаимодействия	способность правильно применить ритуалы социального взаимодействия согласно ситуации

3) систему балльной оценки результатов;

4) документы, в которых отражаются индивидуальные результаты каждого обучающегося (например, Карта индивидуальных достижений ученика) и результаты всего класса (например, Журнал итоговых достижений учащихся __ класса);

5) материалы для проведения процедуры оценки личностных и результатов.

б) локальные акты Организации, регламентирующие все вопросы проведения оценки результатов.

Предметные результаты связаны с овладением обучающимися содержанием каждой предметной области и характеризуют достижения обучающихся в усвоении знаний и умений, способность их применять в практической деятельности.

Оценку предметных результатов целесообразно начинать со второго полугодия II-го класса, т. е. в тот период, когда у обучающихся будут сформированы некоторые начальные навыки чтения, письма и счета. Кроме того, сама учебная деятельность для них будет привычной, и они смогут ее организовывать под руководством учителя⁵.

Во время обучения в I-м классе, а также в течение первого полугодия II-го класса целесообразно всячески поощрять и стимулировать работу учеников, используя только качественную оценку. При этом не является принципиально важным, насколько обучающийся продвигается в освоении того или иного учебного предмета. На этом этапе обучения центральным результатом является появление значимых предпосылок учебной деятельности, одной из которых является способность ее осуществления не только под прямым и непосредственным руководством и контролем учителя, но и с определенной долей самостоятельности во взаимодействии с учителем и одноклассниками.

В целом оценка достижения обучающимися с умственной отсталостью (интеллектуальными нарушениями) предметных результатов должна базироваться на принципах индивидуального и дифференцированного подходов. Усвоенные обучающимися даже незначительные по объему и элементарные по содержанию знания и умения должны выполнять коррекционно-развивающую функцию, поскольку они играют определенную роль в становлении личности ученика и овладении им социальным опытом.

⁵ Программы специальных (коррекционных) образовательных учреждений VIII вида: 0-4 классы // Под общ. ред. И. М. Бгажноковой. – СПб.: филиал изд-ва «Просвещение», 2010. С. 8.

Для преодоления формального подхода в оценивании предметных результатов освоения АООП обучающимися с умственной отсталостью (интеллектуальными нарушениями) необходимо, чтобы балльная оценка свидетельствовала о качестве усвоенных знаний. В связи с этим основными критериями оценки планируемых результатов являются следующие: соответствие / несоответствие науке и практике; полнота и надежность усвоения; самостоятельность применения усвоенных знаний.

Таким образом, усвоенные предметные результаты могут быть оценены с точки зрения достоверности как «верные» или «неверные». Критерий «верно» / «неверно» (правильность выполнения задания) свидетельствует о частотности допущения тех или иных ошибок, возможных причинах их появления, способах их предупреждения или преодоления. По критерию полноты предметные результаты могут оцениваться как полные, частично полные и неполные. Самостоятельность выполнения заданий оценивается с позиции наличия/отсутствия помощи и ее видов: задание выполнено полностью самостоятельно; выполнено по словесной инструкции; выполнено с опорой на образец; задание не выполнено при оказании различных видов помощи.

Результаты овладения АООП выявляются в ходе выполнения обучающимися разных видов заданий, требующих верного решения:

по способу предъявления (устные, письменные, практические);
по характеру выполнения (репродуктивные, продуктивные, творческие).

Чем больше верно выполненных заданий к общему объему, тем выше показатель надежности полученных результатов, что дает основание оценивать их как «удовлетворительные», «хорошие», «очень хорошие» (отличные).

В текущей оценочной деятельности целесообразно соотносить результаты, продемонстрированные учеником, с оценками типа:

«удовлетворительно» (зачёт), если обучающиеся верно выполняют от 35% до 50% заданий;

«хорошо» — от 51% до 65% заданий.

«очень хорошо» (отлично) свыше 65%.

Такой подход не исключает возможности использования традиционной системы отметок по 5-балльной шкале, однако требует уточнения и переосмысления их наполнения. В любом случае, при оценке итоговых предметных результатов следует из всего спектра оценок выбирать такие, которые стимулировали бы учебную и практическую деятельность обучающегося, оказывали бы положительное влияние на формирование жизненных компетенций.

Согласно требованиям Стандарта по завершению реализации АООП проводится итоговая аттестация в форме двух испытаний:

первое — предполагает комплексную оценку предметных результатов усвоения обучающимися русского языка, чтения (литературного чтения), математики и основ социальной жизни;

второе — направлено на оценку знаний и умений по выбранному профилю труда.

Организация самостоятельно разрабатывает содержание и процедуру проведения итоговой аттестации.

Результаты итоговой аттестации оцениваются в форме «зачет» / «не зачет».

Оценка деятельности педагогических кадров, осуществляющих образовательную деятельность обучающихся с умственной отсталостью (интеллектуальными нарушениями), осуществляется на основе интегративных показателей, свидетельствующих о положительной динамике развития обучающегося («было» — «стало») или в сложных случаях сохранении его психоэмоционального статуса.

Оценка результатов деятельности общеобразовательной организации осуществляется в ходе ее аккредитации, а также в рамках аттестации педагогических кадров. Она проводится на основе результатов итоговой оценки достижения планируемых результатов освоения АООП с учётом:

результатов мониторинговых исследований разного уровня (федерального, регионального, муниципального);

условий реализации АООП ОО;

особенностей контингента обучающихся.

Предметом оценки в ходе данных процедур является также *текущая оценочная деятельность* образовательных организаций и педагогов, и в частности отслеживание динамики образовательных достижений обучающихся с умственной отсталостью (интеллектуальными нарушениями) данной образовательной организации.

2.2. Содержательный раздел

2.2.1. Программа формирования базовых учебных действий

Программа формирования базовых учебных действий обучающихся с умственной отсталостью (интеллектуальными нарушениями) (далее — программа формирования БУД, Программа) реализуется в процессе всего школьного обучения и конкретизирует требования Стандарта к личностным и предметным результатам освоения АООП. Программа формирования БУД реализуется в процессе всей учебной и внеурочной деятельности.

Программа строится на основе деятельностного подхода к обучению и позволяет реализовывать коррекционно-развивающий потенциал образования школьников с умственной отсталостью (интеллектуальными нарушениями).

Базовые учебные действия — это элементарные и необходимые единицы учебной деятельности, формирование которых обеспечивает овладение содержанием образования обучающимися с умственной отсталостью. БУД не обладают той степенью обобщенности, которая обеспечивает самостоятельность учебной деятельности и ее реализацию в изменяющихся учебных и внеучебных условиях. БУД формируются и реализуются только в совместной деятельности педагога и обучающегося.

БУД обеспечивают становление учебной деятельности ребенка с умственной отсталостью в основных ее составляющих: познавательной, регулятивной, коммуникативной, личностной.

Основная **цель** реализации программы формирования БУД состоит в формировании основ учебной деятельности учащихся с легкой умственной отсталостью (интеллектуальными нарушениями), которые обеспечивают его подготовку к самостоятельной жизни в обществе и овладение доступными видами профильного труда.

Задачами реализации программы являются:

- формирование мотивационного компонента учебной деятельности;
- овладение комплексом базовых учебных действий, составляющих операционный компонент учебной деятельности;
- развитие умений принимать цель и готовый план деятельности, планировать знакомую деятельность, контролировать и оценивать ее результаты в опоре на организационную помощь педагога.

Для реализации поставленной цели и соответствующих ей задач Организация:

- определила функции и состав базовых учебных действий, учитывая психофизические особенности и своеобразие учебной деятельности обучающихся;
- определила связи базовых учебных действий с содержанием учебных предметов.

Согласно требованиям Стандарта уровень сформированности базовых учебных действий обучающихся с умственной отсталостью (интеллектуальными нарушениями) определяется на момент завершения обучения школе.

Функции, состав и характеристика базовых учебных действий обучающихся с умственной отсталостью (интеллектуальными нарушениями)

Современные подходы к повышению эффективности обучения предполагают формирование у школьника положительной мотивации к учению, умению учиться, получать и использовать знания в процессе жизни и деятельности. На протяжении всего обучения проводится целенаправленная работа по формированию учебной деятельности, в которой особое внимание уделяется развитию и коррекции мотивационного и операционного компонентов учебной деятельности, т.к. они во многом определяют уровень ее сформированности и успешность обучения школьника.

В качестве базовых учебных действий рассматриваются операционные, мотивационные, целевые и оценочные.

Функции базовых учебных действий:

обеспечение успешности (эффективности) изучения содержания любой предметной области;

реализация преемственности обучения на всех ступенях образования;

формирование готовности обучающегося с умственной отсталостью (интеллектуальными нарушениями) к дальнейшей трудовой деятельности;

обеспечение целостности развития личности обучающегося.

С учетом возрастных особенностей обучающихся с умственной отсталостью (интеллектуальными нарушениями) базовые учебные действия целесообразно рассматривать на различных этапах обучения.

I-IV классы

Базовые учебные действия, формируемые у младших школьников, обеспечивают, с одной стороны, успешное начало школьного обучения и осознанное отношение к обучению, с другой — составляют основу формирования в старших классах более сложных действий, которые содействуют дальнейшему становлению ученика как субъекта осознанной активной учебной деятельности на доступном для него уровне.

1. Личностные учебные действия обеспечивают готовность ребенка к принятию новой роли ученика, понимание им на доступном уровне ролевых

функций и включение в процесс обучения на основе интереса к его содержанию и организации.

2. Коммуникативные учебные действия обеспечивают способность вступать в коммуникацию с взрослыми и сверстниками в процессе обучения.

3. Регулятивные учебные действия обеспечивают успешную работу на любом уроке и любом этапе обучения. Благодаря им создаются условия для формирования и реализации начальных логических операций.

4. Познавательные учебные действия представлены комплексом начальных логических операций, которые необходимы для усвоения и использования знаний и умений в различных условиях, составляют основу для дальнейшего формирования логического мышления школьников.

Умение использовать все группы действий в различных образовательных ситуациях является показателем их сформированности.

Характеристика базовых учебных действий

Личностные учебные действия

Личностные учебные действия — осознание себя как ученика, заинтересованного посещением школы, обучением, занятиями, как члена семьи, одноклассника, друга; способность к осмыслению социального окружения, своего места в нем, принятие соответствующих возрасту ценностей и социальных ролей; положительное отношение к окружающей действительности, готовность к организации взаимодействия с ней и эстетическому ее восприятию; целостный, социально ориентированный взгляд на мир в единстве его природной и социальной частей; самостоятельность в выполнении учебных заданий, поручений, договоренностей; понимание личной ответственности за свои поступки на основе представлений об этических нормах и правилах поведения в современном обществе; готовность к безопасному и бережному поведению в природе и обществе.

Коммуникативные учебные действия

Коммуникативные учебные действия включают следующие умения:

вступать в контакт и работать в коллективе (учитель–ученик, ученик–ученик, ученик–класс, учитель–класс);

использовать принятые ритуалы социального взаимодействия с одноклассниками и учителем;

обращаться за помощью и принимать помощь;

слушать и понимать инструкцию к учебному заданию в разных видах деятельности и быту;

сотрудничать с взрослыми и сверстниками в разных социальных ситуациях; доброжелательно относиться, сопереживать, конструктивно взаимодействовать с людьми;

договариваться и изменять свое поведение в соответствии с объективным мнением большинства в конфликтных или иных ситуациях взаимодействия с окружающими.

Регулятивные учебные действия:

Регулятивные учебные действия включают следующие умения:

адекватно соблюдать ритуалы школьного поведения (поднимать руку, вставать и выходить из-за парты и т. д.);

принимать цели и произвольно включаться в деятельность, следовать предложенному плану и работать в общем темпе;

активно участвовать в деятельности, контролировать и оценивать свои действия и действия одноклассников;

соотносить свои действия и их результаты с заданными образцами, принимать оценку деятельности, оценивать ее с учетом предложенных критериев, корректировать свою деятельность с учетом выявленных недочетов.

Познавательные учебные действия:

К познавательным учебным действиям относятся следующие умения:

выделять некоторые существенные, общие и отличительные свойства хорошо знакомых предметов;

устанавливать видо-родовые отношения предметов;

делать простейшие обобщения, сравнивать, классифицировать на наглядном материале;

пользоваться знаками, символами, предметами-заместителями;

читать; писать; выполнять арифметические действия;

наблюдать под руководством взрослого за предметами и явлениями окружающей действительности;

работать с несложной по содержанию и структуре информацией (понимать изображение, текст, устное высказывание, элементарное схематическое изображение, таблицу, предъявленных на бумажных и электронных и других носителях).

Связи базовых учебных действий с содержанием учебных предметов

В программе базовых учебных действий достаточным является отражение их связи с содержанием учебных предметов в виде схемы, таблиц и т.п. В связи с различиями в содержании и перечне конкретных учебных действий для разных ступеней образования (классов) необходимо отдельно отразить эти связи. При этом следует учитывать, что практически все БУД формируются в той или иной степени при изучении каждого предмета, поэтому следует отбирать и указывать те учебные предметы, которые в наибольшей мере способствуют формированию конкретного действия.

В процессе обучения необходимо осуществлять мониторинг всех групп БУД, который будет отражать индивидуальные достижения обучающихся и позволит делать выводы об эффективности проводимой в этом направлении работы. Для оценки сформированности каждого действия можно использовать, например, следующую систему оценки:

0 баллов — действие отсутствует, обучающийся не понимает его смысла, не включается в процесс выполнения вместе с учителем;

1 балл — смысл действия понимает, связывает с конкретной ситуацией, выполняет действие только по прямому указанию учителя, при необходимости требуется оказание помощи;

2 балла — преимущественно выполняет действие по указанию учителя, в отдельных ситуациях способен выполнить его самостоятельно;

3 балла — способен самостоятельно выполнять действие в определенных ситуациях, нередко допускает ошибки, которые исправляет по прямому указанию учителя;

4 балла — способен самостоятельно применять действие, но иногда допускает ошибки, которые исправляет по замечанию учителя;

5 баллов — самостоятельно применяет действие в любой ситуации.

Балльная система оценки позволяет объективно оценить промежуточные и итоговые достижения каждого учащегося в овладении конкретными учебными действиями, получить общую картину сформированности учебных действий у всех учащихся, и на этой основе осуществить корректировку процесса их формирования на протяжении всего времени обучения. В соответствии с требованиями Стандарта обучающихся с умственной отсталостью (интеллектуальными нарушениями) Организация самостоятельно определяет содержание и процедуру оценки БУД.

Функции, состав и характеристика базовых учебных действий обучающихся с умственной отсталостью

Современные подходы к повышению эффективности обучения предполагают формирование у школьника положительной мотивации к учению, умению учиться, получать и использовать знания в процессе жизни и деятельности.

Характеристика базовых учебных действий:

Личностные учебные действия включают следующие умения:

- осознание себя как ученика, заинтересованного посещением школы, обучением, занятиями, как члена семьи, одноклассника, друга;
- способность к осмыслению социального окружения, своего места в нем, принятие соответствующих возрасту ценностей и социальных ролей;

- положительное отношение к окружающей действительности, готовность к организации взаимодействия с ней и эстетическому ее восприятию;
- целостный, социально ориентированный взгляд на мир в единстве его природной и социальной частей;
- самостоятельность в выполнении учебных заданий, поручений, договоренностей; понимание личной ответственности за свои поступки на основе представлений о этических нормах и правилах поведения в современном обществе;
- готовность к безопасному и бережному поведению в природе и обществе.

Коммуникативные учебные действия включают следующие умения:

- вступать в контакт и работать в коллективе (учитель - ученик, ученик – ученик, ученик – класс, учитель-класс);
- использовать принятые ритуалы социального взаимодействия с одноклассниками и учителем;
- обращаться за помощью и принимать помощь;
- слушать и понимать инструкцию к учебному заданию в разных видах деятельности и быту;
- сотрудничать со взрослыми и сверстниками в разных социальных ситуациях;
- доброжелательно относиться, сопереживать, конструктивно взаимодействовать с людьми;
- договариваться и изменять свое поведение с учетом поведения других участников спорной ситуации.

Регулятивные учебные действия включают следующие умения:

- входить и выходить из учебного помещения со звонком;

- ориентироваться в пространстве класса (зала, учебного помещения);
- пользоваться учебной мебелью;
- адекватно использовать ритуалы школьного поведения (поднимать руку, вставать и выходить из-за парты и т. д.);
- работать с учебными принадлежностями (инструментами, спортивным инвентарем) и организовывать рабочее место;
- передвигаться по школе, находить свой класс, другие необходимые помещения; принимать цели и произвольно включаться в деятельность, следовать предложенному плану и работать в общем темпе;
- активно участвовать в деятельности, контролировать и оценивать свои действия и действия одноклассников;
- соотносить свои действия и их результаты с заданными образцами, принимать оценку деятельности, оценивать ее с учетом предложенных критериев, корректировать свою деятельность с учетом выявленных недочетов.

Познавательные учебные действия: относятся следующие умения:

- выделять существенные, общие и отличительные свойства предметов;
- устанавливать видо-родовые отношения предметов;
- делать простейшие обобщения, сравнивать, классифицировать на наглядном материале;
- пользоваться знаками, символами, предметами-заместителями;
- читать;
- писать;
- выполнять арифметические действия;
- наблюдать;
- работать с информацией (понимать изображение, текст, устное высказывание, элементарное схематическое изображение, таблицу, предъявленные на бумажных и электронных и других носителях).

Связи базовых учебных действий с содержанием учебных предметов

Группа БУД действий	Перечень учебных действия	Образовательная область	Учебный предмет
Личностные учебные действия	осознание себя как ученика, заинтересованного посещением школы, обучением, занятиями, как члена семьи, одноклассника, друга	Язык и речевая практика	Русский язык Чтение
		Математика	Математика
	способность к осмыслению социального окружения, своего места в нем, принятие соответствующих возрасту ценностей и социальных ролей	Язык и речевая практика	Русский язык Чтение
		Технологии	Ручной труд
	положительное отношение к окружающей действительности, готовность к организации взаимодействия с ней и эстетическому ее восприятию;	Язык и речевая практика	Русский язык Чтение
		Искусство	Музыка Рисование
		Физическая культура Технологии	Физическая культура Ручной труд
	целостный, социально ориентированный взгляд на мир в единстве его природной и социальной частей	Язык и речевая практика	Русский язык Чтение
		Естествознание	
	самостоятельность в выполнении учебных заданий, поручений, договоренностей	Язык и речевая практика	Русский язык Чтение
		Математика Технологии	Математика Ручной труд
		Язык и речевая практика	Русский язык Чтение
понимание личной ответственности за свои поступки на основе представлений о этических нормах и правилах поведения в современном обществе	Физическая культура	Физическая культура	
Коммуникативные учебные действия	готовность к безопасному и бережному поведению в природе и обществе	Технологии	Ручной труд
		Язык и речевая практика	Русский язык Чтение
		Естествознание	Мир природы и человека
	вступать в контакт и работать в коллективе (учитель – ученик, ученик – ученик, ученик – класс, учитель-класс)	Язык и речевая практика	Русский язык Чтение
		Математика Естествознание	Математика Мир природы и человека
		Физическая культура Технологии	Физическая культура Ручной труд
		Язык и речевая практика	Русский язык Чтение
	использовать принятые ритуалы социального взаимодействия с одноклассниками и учителем	Математика	Математика
		Естествознание	Мир природы и

		человека	
	Искусство	Музыка Рисование	
	Физическая культура	Физическая культура	
	Технологии	Ручной труд	
обращаться за помощью и принимать помощь	Технологии	Ручной труд	
	Искусство	Музыка Рисование	
	Математика	Математика	
слушать и понимать инструкцию к учебному заданию в разных видах деятельности и быту	Технологии	Ручной труд	
	Искусство	Музыка Рисование	
	Математика	Математика	
	Физическая культура	Физическая культура	
сотрудничать со взрослыми и сверстниками в разных социальных ситуациях	Технологии	Ручной труд	
	Искусство	Музыка Рисование	
	Физическая культура	Физическая культура	
доброжелательно относиться, сопереживать, конструктивно взаимодействовать с людьми	Естествознание	Мир природы и человека	
	Технологии	Ручной труд	
	Искусство	Музыка Изобразительное искусство	
	Физическая культура	Физическая культура	
договариваться и изменять свое поведение с учетом поведения других участников спорной ситуации	Язык и речевая практика	Русский язык Чтение	
	Физическая культура	Физическая культура	
Регулятивные учебные действия	входить и выходить из учебного помещения со звонком	Язык и речевая практика	Русский язык Чтение
	ориентироваться в пространстве класса (зала, учебного помещения)	Естествознание	Мир природы и человека
	пользоваться учебной мебелью		
	адекватно использовать ритуалы школьного поведения (поднимать руку, вставать и выходить из-за парты и т. д.)	Математика Искусство	Математика Музыка
	работать с учебными принадлежностями (инструментами, спортивным инвентарем) и	Технологии	Рисование Ручной труд
	организовывать рабочее место	Физическая культура	Физическая культура
	принимать цели и произвольно включаться в деятельность, следовать предложенному плану и работать в общем темпе		

	активно участвовать в деятельности, контролировать и оценивать свои действия и действия одноклассников		
	соотносить свои действия и их результаты с заданными образцами, принимать оценку деятельности, оценивать ее с учетом предложенных критериев, корректировать свою деятельность с учетом выявленных недочетов		
	передвигаться по школе, находить свой класс, другие необходимые помещения	Естествознание	Мир природы и человека
Познавательные учебные действия	выделять существенные, общие и отличительные свойства предметов	Язык и речевая практика	Русский язык Чтение
		Математика	Математика
		Естествознание	Мир природы и человека
		Искусство	Рисование
	устанавливать видо-родовые отношения предметов	Язык и речевая практика	Русский язык Чтение
		Математика	Математика
		Естествознание	Мир природы и человека
	делать простейшие обобщения, сравнивать, классифицировать на наглядном материале	Язык и речевая практика	Русский язык Чтение
		Математика	Математика
		Естествознание	Мир природы и человека
		Искусство	Рисование
	пользоваться знаками, символами, предметами-заместителями	Язык и речевая практика	Русский язык Чтение
		Математика	Математика
		Искусство	Музыка Рисование
	читать	Язык и речевая практика	Русский язык Чтение
		Естествознание	Мир природы и человека
	писать	Язык и речевая практика	Русский язык
	выполнять арифметические действия	Математика	Математика

	наблюдать; работать с информацией (понимать изображение, текст, устное высказывание, элементарное схематическое изображение, таблицу, предъявленные на бумажных и электронных и других носителях).	Язык и речевая практика	Русский язык Чтение
		Математика Искусство	Математика Рисование

Для оценки сформированности каждого действия используется следующая система оценки:

0 баллов — действие отсутствует, обучающийся не понимает его смысла, не включается в процесс выполнения вместе с учителем;

1 балл — смысл действия понимает, связывает с конкретной ситуацией, выполняет действие только по прямому указанию учителя, при необходимости требуется оказание помощи;

2 балла — преимущественно выполняет действие по указанию учителя, в отдельных ситуациях способен выполнить его самостоятельно;

3 балла — способен самостоятельно выполнять действие в определенных ситуациях, нередко допускает ошибки, которые исправляет по прямому указанию учителя;

4 балла — способен самостоятельно применять действие, но иногда допускает ошибки, которые исправляет по замечанию учителя;

5 баллов — самостоятельно применяет действие в любой ситуации.

2.2.2. Программы учебных предметов, курсов коррекционно-развивающей области

I – IV классы

РУССКИЙ ЯЗЫК

Пояснительная записка

Обучение русскому языку в дополнительном первом классе (I¹) I–IV классах предусматривает включение в примерную учебную программу следующих разделов: «Подготовка к усвоению грамоты», «Обучение грамоте», «Практические грамматические упражнения и развитие речи», «Чтение и развитие речи», «Речевая практика».

В младших классах изучение всех предметов, входящих в структуру русского языка, призвано решить следующие задачи:

— Уточнение и обогащение представлений об окружающей действительности и овладение на этой основе языковыми средствами (слово, предложение, словосочетание);

— Формирование первоначальных «дограмматических» понятий и развитие коммуникативно-речевых навыков;

— Овладение различными доступными средствами устной и письменной коммуникации для решения практико-ориентированных задач;

— Коррекция недостатков речевой и мыслительной деятельности;

— Формирование основ навыка полноценного чтения художественных текстов доступных для понимания по структуре и содержанию;

— Развитие навыков устной коммуникации;

— Формирование положительных нравственных качеств и свойств личности.

Подготовка к усвоению грамоты. *Подготовка к усвоению первоначальных навыков чтения.* Развитие слухового внимания, фонематического слуха. Элементарный звуковой анализ. Совершенствование произносительной стороны речи. Формирование первоначальных языковых понятий: «слово», «предложение», часть слова – «слог» (без называния термина), «звуки гласные и согласные». Деление слов на части. Выделение на слух некоторых звуков. Определение наличия/отсутствия звука в слове на слух.

Подготовка к усвоению первоначальных навыков письма. Развитие зрительного восприятия и пространственной ориентировки на плоскости листа. Совершенствование и развитие мелкой моторики пальцев рук. Усвоение гигиенических правил письма. Подготовка к усвоению навыков письма.

Речевое развитие. Понимание обращенной речи. Выполнение несложных словесных инструкций. Обогащение словарного запаса за счет слов, относящихся к различным грамматическим категориям. Активизация словаря. Составление нераспространенных и простых распространенных

предложений (из 3-4 слов) на основе различных опор (совершаемого действия, простой сюжетной картинки, наблюдению и т. д.).

Расширение арсенала языковых средств, необходимых для вербального общения. Формирование элементарных коммуникативных навыков диалогической речи: ответы на вопросы собеседника на темы, близкие личному опыту, на основе предметно-практической деятельности, наблюдений за окружающей действительностью и т.д.

Обучение грамоте

Формирование элементарных навыков чтения.

Звуки речи. Выделение звука на фоне полного слова. Отчетливое произнесение. Определение места звука в слове. Определение последовательности звуков в несложных по структуре словах. Сравнение на слух слов, различающихся одним звуком.

Различение гласных и согласных звуков на слух и в собственном произношении.

Обозначение звука буквой. Соотнесение и различение звука и буквы. Звукбуквенный анализ несложных по структуре слов.

Образование и чтение слогов различной структуры (состоящих из одной гласной, закрытых и открытых двухбуквенных слогов, закрытых трёхбуквенных слогов с твердыми и мягкими согласными, со стечениями согласных в начале или в конце слова). Составление и чтение слов из усвоенных слоговых структур. Формирование основ навыка правильного, осознанного и выразительного чтения на материале предложений и небольших текстов (после предварительной отработки с учителем). Разучивание с голоса коротких стихотворений, загадок, чистоговорок.

Формирование элементарных навыков письма.

Развитие мелкой моторики пальцев рук; координации и точности движения руки. Развитие умения ориентироваться на пространстве листа в тетради и классной доски.

Усвоение начертания рукописных заглавных и строчных букв.

Письмо букв, буквосочетаний, слогов, слов, предложений с соблюдением гигиенических норм. Овладение разборчивым, аккуратным письмом. Дословное списывание слов и предложений; списывание со вставкой пропущенной буквы или слога после предварительного разбора с учителем. Усвоение приёмов и последовательности правильного списывания текста. Письмо под диктовку слов и предложений, написание которых не расходится с их произношением.

Практическое усвоение некоторых грамматических умений и орфографических правил: обозначение на письме границ предложения; раздельное написание слов; обозначение заглавной буквой имен и фамилий людей, кличек животных; обозначение на письме буквами сочетания гласных после шипящих (*ча—ща, чу—щу, жи—ши*).

Речевое развитие.

Использование усвоенных языковых средств (слов, словосочетаний и конструкций предложений) для выражения просьбы и собственного намерения (после проведения подготовительной работы); ответов на вопросы педагога и товарищей класса. Пересказ прослушанных и предварительно разобранных небольших по объёму текстов с опорой на вопросы учителя и иллюстративный материал. Составление двух-трех предложений с опорой на серию сюжетных картин, организованные наблюдения, практические действия и т.д.

Практические грамматические упражнения и развитие речи

Фонетика. Звуки и буквы. Обозначение звуков на письме. Гласные и согласные. Согласные твердые и мягкие. Согласные глухие и звонкие. Согласные парные и непарные по твердости – мягкости, звонкости – глухости. Ударение. Гласные ударные и безударные.

Графика. Обозначение мягкости согласных на письме буквами **ь, е, ё, и, ю, я**. Разделительный **ь**. Слог. Перенос слов. Алфавит.

Слово. Слова, обозначающие *название предметов*. Различение слова и предмета. Слова-предметы, отвечающие на вопрос кто? и что? расширение

круга слов, обозначающих фрукты, овощи, мебель, транспорт, явления природы, растения, животных. Слова с уменьшительно-ласкательными суффиксами.

Имена собственные. Большая буква в именах, фамилиях, отчествах, кличках животных, названиях городов, сёл и деревень, улиц, географических объектов.

Знакомство с антонимами и синонимами без названия терминов («Слова-друзья» и «Слова-враги»).

Слова, обозначающие **название действий**. Различение действия и его названия. Название действий по вопросам *что делает? что делают? что делал? что будет делать?* Согласование слов-действий со словами-предметами.

Слова, обозначающие **признак предмета**. Определение признака предмета по вопросам *какой? какая? какое? какие?* Название признаков, обозначающих цвет, форму, величину, материал, вкус предмета.

Дифференциация слов, относящихся к разным категориям.

Предлог. Предлог как отдельное слово. Раздельное написание предлога со словами. Роль предлога в обозначении пространственного расположения предметов. Составление предложений с предлогами.

Имена собственные (имена и фамилии людей, клички животных, названия городов, сел, улиц, площадей).

Правописание. Правописание сочетаний шипящих с гласными. Правописание парных звонких и глухих согласных на конце и в середине слова. Проверка написания безударных гласных путем изменения формы слова.

Родственные слова. Подбор гнезд родственных слов. Общая часть родственных слов. Проверяемые безударные гласные в корне слова, подбор проверочных слов. Слова с непроверяемыми орфограммами в корне.

Предложение. Смысловая законченность предложения. Признаки предложения. Главные и второстепенные члены предложений. Оформление

предложения в устной и письменной речи. Повествовательные, вопросительные и восклицательные предложения. Составление предложений с опорой на сюжетную картину, серию сюжетных картин, по вопросам, по теме, по опорным словам. Распространение предложений с опорой на предметную картинку или вопросы. Работа с деформированными предложениями. Работа с диалогами.

Развитие речи. Составление подписей к картинкам. Выбор заголовка к из нескольких предложенных. Различение текста и «не текста». Работа с деформированным текстом. Коллективное составление коротких рассказов после предварительного разбора. Коллективное составление небольших по объему изложений и сочинений (3-4 предложения) по плану, опорным словам и иллюстрации.

Чтение и развитие речи

Содержание чтения (круг чтения). Произведения устного народного творчества (пословица, скороговорка, загадка, потешка, закличка, песня, сказка, былина). Небольшие рассказы и стихотворения русских и зарубежных писателей о природе родного края, о жизни детей и взрослых, о труде, о народных праздниках, о нравственных и этических нормах поведения. Статьи занимательного характера об интересном и необычном в окружающем мире, о культуре поведения, об искусстве, историческом прошлом и пр.

Примерная тематика произведений: произведения о Родине, родной природе, об отношении человека к природе, к животным, труду, друг другу; о жизни детей, их дружбе и товариществе; произведения о добре и зле.

Жанровое разнообразие: сказки, рассказы, стихотворения, басни, пословицы, поговорки, загадки, считалки, потешки.

Навык чтения: осознанное, правильное плавное чтение с переходом на чтение целыми словами вслух и «про себя». Формирование умения самоконтроля и самооценки. Формирование навыков выразительного чтения (соблюдение пауз на знаках препинания, выбор соответствующего тона голоса, чтение по ролям и драматизация разобранных диалогов).

Работа с текстом. Понимание слов и выражений, употребляемых в тексте. Различение простейших случаев многозначности и сравнений. Деление текста на части, составление простейшего плана и определение основной мысли произведения под руководством учителя. Составление картинного плана. Пересказ текста или части текста по плану и опорным словам.

Внеклассное чтение. Чтение детских книг русских и зарубежных писателей. Знание заглавия и автора произведения. Ориентировка в книге по оглавлению. Ответы на вопросы о прочитанном, пересказ. Отчет о прочитанной книге.

Речевая практика

Аудирование и понимание речи. Выполнение простых и составных устных инструкций учителя, словесный отчет о выполненных действиях. Прослушивание и выполнение инструкций, записанных на аудионосители. Чтение и выполнение словесных инструкций, предъявленных в письменном виде.

Соотнесение речи и изображения (выбор картинки, соответствующей слову, предложению).

Повторение и воспроизведение по подобию, по памяти отдельных слогов, слов, предложений.

Слушание небольших литературных произведений в изложении педагога и с аудио-носителей. Ответы на вопросы по прослушанному тексту, пересказ.

Дикция и выразительность речи. Развитие артикуляционной моторики. Формирование правильного речевого дыхания. Практическое использование силы голоса, тона, темпа речи в речевых ситуациях. Использование мимики и жестов в общении.

Общение и его значение в жизни. Речевое и неречевое общение. Правила речевого общения. Письменное общение (афиши, реклама, письма, открытки и др.). Условные знаки в общении людей.

Общение на расстоянии. Кино, телевидение, радио».

Виртуальное общение. Общение в социальных сетях.

Влияние речи на мысли, чувства, поступки людей.

Организация речевого общения

Базовые формулы речевого общения

Обращение, привлечение внимания. «Ты» и «Вы», обращение по имени и отчеству, по фамилии, обращение к знакомым взрослым и ровесникам. Грубое обращение, нежелательное обращение (по фамилии). Ласковые обращения. Грубые и негрубые обращения. Бытовые (неофициальные) обращения к сверстникам, в семье. Именные, бытовые, ласковые обращения. Функциональные обращения (к продавцу, к сотруднику полиции и др.). Специфика половозрастных обращений (дедушка, бабушка, тетенька, девушка, мужчина и др.). Вступление в речевой контакт с незнакомым человеком без обращения («Скажите, пожалуйста...»). Обращение в письме, в поздравительной открытке.

Знакомство, представление, приветствие. Формулы «Давай познакомимся», «Меня зовут ...», «Меня зовут ..., а тебя?». Формулы «Это ...», «Познакомься пожалуйста, это ...». Ответные реплики на приглашение познакомиться («Очень приятно!», «Рад познакомиться!»).

Приветствие и прощание. Употребление различных формул приветствия и прощания в зависимости от адресата (взрослый или сверстник). Формулы «здравствуй», «здравствуйте», «до свидания». Развертывание формул с помощью обращения по имени и отчеству. Жесты приветствия и прощания. Этикетные правила приветствия: замедлить шаг или остановиться, посмотреть в глаза человеку.

Формулы «Доброе утро», «Добрый день», «Добрый вечер», «Спокойной ночи». Неофициальные разговорные формулы «привет», «салют», «счастливо», «пока». Грубые (фамильярные) формулы «здорово», «бывай», «чао» и др. (в зависимости от условий школы). Недопустимость

дублирования этикетных формул, использованных невоспитанными взрослыми. Развертывание формул с помощью обращений.

Формулы, сопровождающие ситуации приветствия и прощания «Как дела?», «Как живешь?», «До завтра», «Всего хорошего» и др. Просьбы при прощании «Приходи(те) еще», «Заходи(те), «Звони(те)».

Приглашение, предложение. Приглашение домой. Правила поведения в гостях.

Поздравление, пожелание. Формулы «Поздравляю с ...», «Поздравляю с праздником ...» и их развертывание с помощью обращения по имени и отчеству.

Пожелания близким и малознакомым людям, сверстникам и старшим. Различия пожеланий в связи с разными праздниками. Формулы «Желаю тебе ...», «Желаю Вам ...», «Я хочу пожелать ...». Неречевые средства: улыбка, взгляд, доброжелательность тона.

Поздравительные открытки.

Формулы, сопровождающие вручение подарка «Это Вам (тебе)», «Я хочу подарить тебе ...» и др. Этикетные и эмоциональные реакции на поздравления и подарки.

Одобрение, комплимент. Формулы «Мне очень нравится твой ...», «Как хорошо ты ...», «Как красиво!» и др.

Телефонный разговор. Формулы обращения, привлечения внимания в телефонном разговоре. Значение сигналов телефонной связи (гудки, обращения автоответчика сотовой связи). Выражение просьбы позвать к телефону («Позовите пожалуйста ...», «Попросите пожалуйста...», «Можно попросить (позвать)...»). Распространение этих формул с помощью приветствия. Ответные реплики адресата «алло», «да», «Я слушаю».

Просьба, совет. Обращение с просьбой к учителю, соседу по парте на уроке или на перемене. Обращение с просьбой к незнакомому человеку. Обращение с просьбой к сверстнику, к близким людям.

Развертывание просьбы с помощью мотивировки. Формулы «Пожалуйста, ...», «Можно ..., пожалуйста!», «Разрешите...», «Можно мне ...», «Можно я ...».

Мотивировка отказа. Формулы «Извините, но ...».

Благодарность. Формулы «спасибо», «большое спасибо», «пожалуйста». Благодарность за поздравления и подарки («Спасибо ... имя»), благодарность как ответная реакция на выполнение просьбы. Мотивировка благодарности. Формулы «Очень приятно», «Я очень рада» и др. как мотивировка благодарности. Ответные реплики на поздравление, пожелание («Спасибо за поздравление», «Я тоже поздравляю тебя (Вас)», «Спасибо, и тебя (Вас) поздравляю»).

Замечание, извинение. Формулы «извините пожалуйста» с обращением и без него. Правильная реакция на замечания. Мотивировка извинения («Я нечаянно», «Я не хотел» и др.). Использование форм обращения при извинении. Извинение перед старшим, ровесником. Обращение и мотивировка при извинении.

Сочувствие, утешение. Сочувствие заболевшему сверстнику, взрослому. Слова поддержки, утешения.

Одобрение, комплимент. Одобрение как реакция на поздравления, подарки: «Молодец!», «Умница!», «Как красиво!»

Примерные темы речевых ситуаций

«Я – дома» (общение с близкими людьми, прием гостей)

«Я и мои товарищи» (игры и общение со сверстниками, общение в школе, в секции, в творческой студии)

«Я за порогом дома» (покупка, поездка в транспорте, обращение за помощью (в т.ч. в экстренной ситуации), поведение в общественных местах (кино, кафе и др.)

«Я в мире природы» (общение с животными, поведение в парке, в лесу)

Темы речевых ситуаций формулируются исходя из уровня развития коммуникативных и речевых умений обучающихся и социальной ситуации их

жизни. Например, в рамках лексической темы «Я за порогом дома» для отработки этикетных форм знакомства на уроках могут быть организованы речевые ситуации «Давайте познакомимся!», «Знакомство во дворе», «Знакомство в гостях».

Алгоритм работы над темой речевой ситуации

Выявление и расширение представлений по теме речевой ситуации.

Актуализация, уточнение и расширение словарного запаса о теме ситуации.

Составление предложений по теме ситуации, в т.ч. ответы на вопросы и формулирование вопросов учителю, одноклассникам.

Конструирование диалогов, участие в диалогах по теме ситуации.

Выбор атрибутов к ролевой игре по теме речевой ситуации. Уточнение ролей, сюжета игры, его вариативности.

Моделирование речевой ситуации.

Составление устного текста (диалогического или несложного монологического) по теме ситуации.

МАТЕМАТИКА

Пояснительная записка

Математика является одним из важных общеобразовательных предметов в образовательных организациях, осуществляющих обучение учащихся с умственной отсталостью (интеллектуальными нарушениями). Основной целью обучения математике является подготовка обучающихся этой категории к жизни в современном обществе и овладение доступными профессионально-трудовыми навыками.

Исходя из основной цели, задачами обучения математике являются:

- формирование доступных умственно обучающимся с умственной отсталостью (интеллектуальными нарушениями) математических знаний и умений, необходимых для решения учебно-познавательных, учебно-

практических, житейских и профессиональных задач и развитие способности их использования при решении соответствующих возрасту задач;

- коррекция и развитие познавательной деятельности и личностных качеств обучающихся с умственной отсталостью (интеллектуальными нарушениями) средствами математики с учетом их индивидуальных возможностей;

- формирование положительных качеств личности, в частности аккуратности, настойчивости, трудолюбия, самостоятельности, терпеливости, любознательности, умений планировать свою деятельность, доводить начатое дело до конца, осуществлять контроль и самоконтроль.

Пропедевтика.

Свойства предметов

Предметы, обладающие определенными свойствами: цвет, форма, размер (величина), назначение. Слова: каждый, все, кроме, остальные (оставшиеся), другие.

Сравнение предметов

Сравнение двух предметов, серии предметов.

Сравнение предметов, имеющих объем, площадь, по величине: большой, маленький, больше, меньше, равные, одинаковые по величине; равной, одинаковой, такой же величины.

Сравнение предметов по размеру. Сравнение двух предметов: длинный, короткий (широкий, узкий, высокий, низкий, глубокий, мелкий, толстый, тонкий); длиннее, короче (шире, уже, выше, ниже, глубже, мельче, толще, тоньше); равные, одинаковые по длине (ширине, высоте, глубине, толщине); равной, одинаковой, такой же длины (ширины, высоты, глубины, толщины). Сравнение трех-четырех предметов по длине (ширине, высоте, глубине, толщине); длиннее, короче (шире, уже, выше, ниже, глубже, мельче, тоньше, толще); самый длинный, самый короткий (самый широкий, узкий, высокий, низкий, глубокий, мелкий, толстый, тонкий).

Сравнение двух предметов по массе (весу): тяжелый, легкий, тяжелее, легче, равные, одинаковые по тяжести (весу), равной, одинаковой, такой же тяжести (равного, одинакового, такого же веса). Сравнение трех-четырех предметов по тяжести (весу): тяжелее, легче, самый тяжелый, самый легкий.

Сравнение предметных совокупностей по количеству предметов, их составляющих

Сравнение двух-трех предметных совокупностей. Слова: сколько, много, мало, больше, меньше, столько же, равное, одинаковое количество, немного, несколько, один, ни одного.

Сравнение количества предметов одной совокупности до и после изменения количества предметов, ее составляющих.

Сравнение небольших предметных совокупностей путем установления взаимно однозначного соответствия между ними или их частями: больше, меньше, одинаковое, равное количество, столько же, сколько, лишние, недостающие предметы.

Сравнение объемов жидкостей, сыпучих веществ

Сравнение объемов жидкостей, сыпучих веществ в одинаковых емкостях. Слова: больше, меньше, одинаково, равно, столько же.

Сравнение объемов жидкостей, сыпучего вещества в одной емкости до и после изменения объема.

Положение предметов в пространстве, на плоскости

Положение предметов в пространстве, на плоскости относительно учащегося, по отношению друг к другу: впереди, сзади, справа, слева, правее, левее, вверху, внизу, выше, ниже, далеко, близко, дальше, ближе, рядом, около, здесь, там, на, в, внутри, перед, за, над, под, напротив, между, в середине, в центре.

Ориентировка на листе бумаги: вверху, внизу, справа, слева, в середине (центре); верхний, нижний, правый, левый край листа; то же для сторон: верхняя, нижняя, правая, левая половина, верхний правый, левый, нижний правый, левый углы.

Единицы измерения и их соотношения

Единица времени — сутки. Сутки: утро, день, вечер, ночь. Сегодня, завтра, вчера, на следующий день, рано, поздно, вовремя, давно, недавно, медленно, быстро.

Сравнение по возрасту: молодой, старый, моложе, старше.

Геометрический материал

Круг, квадрат, прямоугольник, треугольник. Шар, куб, брус.

Нумерация. Счет предметов. Чтение и запись чисел в пределах 100. Разряды. Представление чисел в виде суммы разрядных слагаемых. Сравнение и упорядочение чисел, знаки сравнения.

Единицы измерения и их соотношения. Величины и единицы их измерения. Единица массы (килограмм), емкости (литр), времени (минута, час, сутки, неделя, месяц, год), стоимости (рубль, копейка), длины (миллиметр, сантиметр, дециметр, метр). Соотношения между единицами измерения однородных величин. Сравнение и упорядочение однородных величин.

Арифметические действия. Сложение, вычитание, умножение и деление неотрицательных целых чисел. Названия компонентов арифметических действий, знаки действий. Таблица сложения. Таблица умножения и деления. Арифметические действия с числами 0 и 1. Взаимосвязь арифметических действий. Нахождение неизвестного компонента арифметического действия. Числовое выражение. Скобки. Порядок действий. Нахождение значения числового выражения. Использование свойств арифметических действий в вычислениях (переместительное свойство сложения и умножения). Алгоритмы письменного сложения, вычитания, умножения и деления. Способы проверки правильности вычислений.

Арифметические задачи. Решение текстовых задач арифметическим способом. Простые арифметические задачи на нахождение суммы и разности (остатка). Простые арифметические задачи на увеличение (уменьшение)

чисел на несколько единиц. Простые арифметические задачи на нахождение произведения, частного (деление на равные части, деление по содержанию); увеличение в несколько раз, уменьшение в несколько раз. Простые арифметические задачи на нахождение неизвестного слагаемого. Задачи, содержащие отношения «больше на (в)...», «меньше на (в)...». Задачи на расчет стоимости (цена, количество, общая стоимость товара). Составные арифметические задачи, решаемые в два действия.

Геометрический материал. Пространственные отношения. Взаимное расположение предметов в пространстве и на плоскости (выше—ниже, слева—справа, сверху—снизу, ближе—дальше, между и пр.).

Геометрические фигуры. Распознавание и изображение геометрических фигур: точка, линия (кривая, прямая), отрезок, ломаная, угол, многоугольник, треугольник, прямоугольник, квадрат, окружность, круг. Замкнутые и незамкнутые кривые: окружность, дуга. Ломаные линии — замкнутая, незамкнутая. Граница многоугольника — замкнутая ломаная линия. Использование чертежных инструментов для выполнения построений.

Измерение длины отрезка. Сложение и вычитание отрезков. Измерение отрезков ломаной и вычисление ее длины.

Взаимное положение на плоскости геометрических фигур (пересечение, точки пересечения).

Геометрические формы в окружающем мире. Распознавание и название: куб, шар.

МИР ПРИРОДЫ И ЧЕЛОВЕКА

Пояснительная записка

Основная цель предмета «Мир природы и человека» заключается в формировании первоначальных знаний о живой и неживой природе; понимании простейших взаимосвязей, существующих между миром природы и человека.

Курс «Мир природы и человека» является начальным звеном формирования естественноведческих знаний, пропедевтическим этапом

формирования у учащихся умений наблюдать, анализировать, взаимодействовать с окружающим миром.

Содержание дисциплины предусматривает знакомство с объектами и явлениями окружающего мира и дает возможность постепенно раскрывать причинно-следственные связи между природными явлениями и жизнью человека.

При отборе содержания курса «Мир природы и человека» учтены современные научные данные об особенностях познавательной деятельности, эмоционально волевой регуляции, поведения младших школьников с умственной отсталостью (интеллектуальными нарушениями).

Программа реализует современный взгляд на обучение естественноведческим дисциплинам, который выдвигает на первый план обеспечение:

- полисенсорности восприятия объектов;
- практического взаимодействия обучающихся с умственной отсталостью (интеллектуальными нарушениями) с предметами познания, по возможности в натуральном виде и в естественных условиях или в виде макетов в специально созданных учебных ситуациях;
- накопления представлений об объектах и явлениях окружающего мира через взаимодействие с различными носителями информации: устным и печатным словом, иллюстрациями, практической деятельностью в процессе решения учебно-познавательных задач, в совместной деятельности друг с другом в процессе решения проблемных ситуаций и т.п.;
- закрепления представлений, постоянное обращение к уже изученному, систематизации знаний и накоплению опыта взаимодействия с предметами познания в игровой, коммуникативной и учебной деятельности;
- постепенного усложнения содержания предмета: расширение характеристик предмета познания, преемственность изучаемых тем.

Основное внимание при изучении курса «Мир природы и человека» уделено формированию представлений об окружающем мире: живой и

неживой природе, человеку, месте человека в природе, взаимосвязях человека и общества с природой. Практическая направленность учебного предмета реализуется через развитие способности к использованию знаний о живой и неживой природе, об особенностях человека как биосоциального существа для осмысленной и самостоятельной организации безопасной жизни в конкретных условиях.

Структура курса представлена следующими разделами: «Сезонные изменения», «Неживая природа», «Живая природа (в том числе человек)», «Безопасное поведение».

Повышение эффективности усвоения учебного содержания требует организации большого количества наблюдений, упражнений, практических работ, игр, экскурсий для ознакомления и накопления опыта первичного взаимодействия с изучаемыми объектами и явлениями.

Сезонные изменения

Временные изменения. День, вечер, ночь, утро. Сутки, время суток. Время суток и солнце (по результатам наблюдений). Время суток на циферблате часов. Дни недели, порядок следования, рабочие и выходные дни. Неделя и месяц.

Времена года: Осень. Зима. Весна. Лето. Основные признаки каждого времени года (изменения в неживой природе, жизни растений, животных и человека) Месяцы осенние, зимние, весенние, летние. Порядок месяцев в сезоне; в году, начиная с января. Календарь

Осень — начальная осень, середина сезона, поздняя осень. Зима — начало, середина, конец зимы. Весна — ранняя, середина весны, поздняя весна. Смена времен года. Значение солнечного тепла и света. Преемственность сезонных изменений. Взаимозависимость изменений в неживой и живой природе, жизни людей (в том числе и по результатам наблюдений).

Сезонные изменения в неживой природе

Изменения, происходящие в природе в разное время года, с постепенным нарастанием подробности описания качественных изменений: температура воздуха (тепло – холодно, жара, мороз, замеры температуры); осадки (снег – дождь, иней, град); ветер (холодный – теплый, направление и сила, на основе наблюдений); солнце (яркое – тусклое, большое – маленькое, греет, светит) облака (облака, тучи, гроза), состояние водоемов (ручьи, лужи, покрылись льдом, теплая - холодная вода), почвы (сухая - влажная – заморозки).

Солнце и изменения в неживой и живой природе. Долгота дня зимой и летом.

Растения и животные в разное время года

Жизнь растений и животных (звери, птицы, рыбы, насекомые) в разные сезоны года. Сбор листьев, плодов и семян. Ознакомление с названиями растений и животных. Раннецветущие, летние и осенние растения. Увядание и появление растений. Подкормка птиц. Весенний сбор веток для гнездования птиц.

Сад, огород. Поле, лес в разное время года. Домашние и дикие животные в разное время года.

Одежда людей, игры детей, труд людей в разное время года

Одежда людей в разное время года. Одевание на прогулку. Учет времени года, погоды, предполагаемых занятий (игры, наблюдения, спортивные занятия).

Игры детей в разные сезоны года.

Труд людей в сельской местности и городе в разное время года. Предупреждение простудных заболеваний, гриппа, травм в связи с сезонными особенностями (похолодание, гололед, жара и пр.)

Неживая природа

Солнце, облака, луна, звезды. Воздух. Земля: песок, глина, камни. Почва. Вода. Узнавание и называние объектов неживой природы. Простейшие

признаки объектов неживой природы по основным параметрам: внешний вид, наиболее существенные и заметные свойства (выделяемые при наблюдении ребенком), место в природе, значение. Элементарные сведения о Земле, как планете, и Солнце – звезде, вокруг которой в космосе движется Земля.

Живая природа

Растения

Растения культурные. Овощи. Фрукты. Ягоды. Арбуз, дыня, тыква. Зерновые культуры. Внешний вид, место произрастания, использование. Значение для жизни человека. Употребление в пищу.

Растения комнатные. Название. Внешнее строение (корень, стебель, лист). Уход. *Растения дикорастущие.* Деревья. Кустарники. Травянистые растения. Корень, стебель, лист, цветок, плод и семена. Первичные представления о способах размножения. Развитие растения из семени на примере гороха или фасоли. Значение растений в природе. Охрана, использование человеком.

Грибы

Шляпочные грибы: съедобные и не съедобные. Название. Место произрастания. Внешний вид. Значение в природе. Использование человеком.

Животные

Животные домашние. Звери. Птицы. Названия. Внешнее строение: части тела. Условия обитания, чем кормятся сами животные, чем кормят их люди. Место в жизни человека (для чего содержат животное), забота и уход за животным. Скотный двор, птичник, ферма.

Животные дикие. Звери. Птицы. Змеи. Лягушка. Рыбы. Насекомые. Названия. Внешнее строение: названия частей тела. Место обитания, питание, образ жизни. Роль в природе. Помощь птицам зимой (подкормка, изготовление кормушек) и весной в период гнездования (сбор веток для гнезд, соблюдение тишины и уединенности птиц на природе).

Охрана природы: наблюдения за жизнью живой природы, уход за комнатными растениями, посадка и уход за растением, бережное отношение к дикорастущим растениям, правила сбора урожая грибов и лесных ягод, ознакомление с правилами ухода за домашними животными, подкормка птиц зимой, сбор веток в период гнездования, ознакомление с видами помощи диким животным, и т.п.

Человек

Мальчик и девочка. Возрастные группы (малыш, школьник, молодой человек, взрослый, пожилой).

Строение тела человека (голова, туловище, ноги и руки (конечности)). Ориентировка в схеме тела на картинке и на себе. Голова, лицо: глаза, нос, рот, уши. Покровы тела: кожа, ногти, волосы.

Гигиена кожи, ногтей, волос (мытьё, расчесывание, обстригание). Зубы. Гигиена полости рта (чистка зубов, полоскание). Гигиена рук (мытьё). Органы чувств человека (глаза, уши, нос, язык, кожа). Значение в жизни человека (ознакомление с жизнью вокруг, получение новых впечатлений). Гигиена органов чувств. Бережное отношение к себе, соблюдение правил охраны органов чувств, соблюдение режима работы и отдыха. Первичное ознакомление с внутренним строением тела человека (внутренние органы).

Здоровый образ жизни: гигиена жилища (проветривание, регулярная уборка), гигиена питания (полноценное и регулярное питание: овощи, фрукты, ягоды, хлеб, молочные продукты, мясо, рыба). Режим сна, работы. Личная гигиена (умывание, прием ванной), прогулки и занятия спортом .

Человек – член общества: член семьи, ученик, одноклассник, друг.. Личные вещи ребенка: гигиенические принадлежности, игрушки, учебные вещи, одежда, обувь. Вещи мальчиков и девочек. Профессии людей ближайшего окружения ребенка

Магазины («овощи-фрукты», продуктовый, промтоварный (одежда, обувь, бытовая техника или др.), книжный). Зоопарк или краеведческий музей. Почта. Больница. Поликлиника. Аптека. Назначение учреждения.

Основные профессии людей, работающих в учреждении. Правила поведения в магазине.

Транспорт. Назначение. Называние отдельных видов транспорта (машины легковые и грузовые, метро, маршрутные такси, трамваи, троллейбусы, автобусы). Городской пассажирский транспорт. Транспорт междугородний. Вокзалы и аэропорты. Правила поведения.

Наша Родина - Россия. Наш город. Населенные пункты. Столица. Флаг, Герб, Гимн России. Президент России. Наша национальность. Некоторые другие национальности. Национальные костюмы. Россия – многонациональная страна. Праздники нашей страны. Достижение нашей страны в науке и искусствах. Великие люди страны или края. Деньги нашей страны. Получение и расходование денег.

Безопасное поведение

Предупреждение заболеваний и травм.

Профилактика простуд: закаливание, одевание по погоде, проветривание помещений, предупреждение появления сквозняков. Профилактика вирусных заболеваний (гриппа) – прием витаминов, гигиена полости носа и рта, предупреждение контактов с больными людьми. Поведение во время простудной (постельный режим, соблюдение назначений врача) и инфекционной болезни (изоляция больного, проветривание, отдельная посуда и стирка белья, прием лекарств по назначению врача, постельный режим). Вызов врача из поликлиники. Случаи обращения в больницу.

Простейшие действия при получении травмы: обращение за помощью к учителю, элементарное описание ситуации приведшей к травме и своего состояния (что и где болит). Поведение при оказании медицинской помощи.

Безопасное поведение в природе.

Правила поведения человека при контакте с домашним животным. Правила поведения человека с диким животным в зоопарке, в природе.

Правила поведения в лесу, на воде, в грозу. Предупреждение отравления ядовитыми грибами, ягодами. Признаки. Вызов скорой помощи по телефону. Описание состояния больного.

Правила поведения с незнакомыми людьми, в незнакомом месте.

Правила поведения на улице. Движения по улице группой. Изучение ПДД: сигналы светофора, пешеходный переход, правила нахождения ребенка на улице (сопровождение взрослым, движение по тротуару, переход улицы по пешеходному переходу). Правила безопасного поведения в общественном транспорте.

Правила безопасного использования учебных принадлежностей, инструментов для практических работ и опытов, с инвентарем для уборки класса. Правила обращения с горячей водой (в кране, в чайнике), электричеством, газом (на кухне).

Телефоны первой помощи. Звонок по телефону экстренных служб..

МУЗЫКА

(I – V классы)

Пояснительная записка

«Музыка» — учебный предмет, предназначенный для формирования у обучающихся с умственной отсталостью (интеллектуальными нарушениями) элементарных знаний, умений и навыков в области музыкального искусства, развития их музыкальных способностей, мотивации к музыкальной деятельности.

Цель — приобщение к музыкальной культуре обучающихся с умственной отсталостью (интеллектуальными нарушениями) как к неотъемлемой части духовной культуры.

Задачи учебного предмета «Музыка»:

— накопление первоначальных впечатлений от музыкального искусства и получение доступного опыта (овладение элементарными музыкальными знаниями, слушательскими и доступными исполнительскими умениями).

— приобщение к культурной среде, дающей обучающемуся впечатления от музыкального искусства, формирование стремления и привычки к слушанию музыки, посещению концертов, самостоятельной музыкальной деятельности и др.

— развитие способности получать удовольствие от музыкальных произведений, выделение собственных предпочтений в восприятии музыки, приобретение опыта самостоятельной музыкальной деятельности.

— формирование простейших эстетических ориентиров и их использование в организации быденной жизни и праздника.

— развитие восприятия, в том числе восприятия музыки, мыслительных процессов, певческого голоса, творческих способностей обучающихся.

Коррекционная направленность учебного предмета «Музыка» обеспечивается композиционностью, игровой направленностью, эмоциональной дополнительностью используемых методов. Музыкально-образовательный процесс основан на принципе индивидуализации и дифференциации процесса музыкального воспитания, взаимосвязи обучения и воспитания, оптимистической перспективы, комплексности обучения, доступности, систематичности и последовательности, наглядности.

Содержание учебного предмета

В содержание программы входит овладение обучающимися с умственной отсталостью (интеллектуальными нарушениями) в доступной для них форме и объеме следующими видами музыкальной деятельности: восприятие музыки, хоровое пение, элементы музыкальной грамоты, игра на музыкальных инструментах детского оркестра. Содержание программного материала уроков состоит из элементарного теоретического материала, доступных видов музыкальной деятельности, музыкальных произведений для слушания и исполнения, вокальных упражнений.

Восприятие музыки

Репертуар для слушания: произведения отечественной музыкальной культуры; музыка народная и композиторская; детская, классическая, современная.

Примерная тематика произведений: о природе, труде, профессиях, общественных явлениях, детстве, школьной жизни и т.д.

Жанровое разнообразие: праздничная, маршевая, колыбельная песни и пр.

Слушание музыки:

— овладение умением спокойно слушать музыку, адекватно реагировать на художественные образы, воплощенные в музыкальных произведениях; развитие элементарных представлений о многообразии внутреннего содержания прослушиваемых произведений;

— развитие эмоциональной отзывчивости и эмоционального реагирования на произведения различных музыкальных жанров и разных по своему характеру;

— развитие умения передавать словами внутреннее содержание музыкального произведения;

— развитие умения определять разнообразные по форме и характеру музыкальные произведения (марш, танец, песня; веселая, грустная, спокойная мелодия);

— развитие умения самостоятельно узнавать и называть песни по вступлению; развитие умения различать мелодию и сопровождение в песне и в инструментальном произведении;

— развитие умения различать части песни (запев, припев, проигрыш, окончание);

— ознакомление с пением соло и хором; формирование представлений о различных музыкальных коллективах (ансамбль, оркестр);

— знакомство с музыкальными инструментами и их звучанием (фортепиано, барабан, скрипка и др.)

Хоровое пение.

Песенный репертуар: произведения отечественной музыкальной культуры; музыка народная и композиторская; детская, классическая, современная. Используемый песенный материал должен быть доступным по смыслу, отражать знакомые образы, события и явления, иметь простой ритмический рисунок мелодии, короткие музыкальные фразы, соответствовать требованиям организации щадящего режима по отношению к детскому голосу

Примерная тематика произведений: о природе, труде, профессиях, общественных явлениях, детстве, школьной жизни и т.д.

Жанровое разнообразие: игровые песни, песни-прибаутки, трудовые песни, колыбельные песни и пр.

Навык пения:

— обучение певческой установке: непринужденное, но подтянутое положение корпуса с расправленными спиной и плечами, прямое свободное положение головы, устойчивая опора на обе ноги, свободные руки;

— работа над певческим дыханием: развитие умения бесшумного глубокого, одновременного вдоха, соответствующего характеру и темпу песни; формирование умения брать дыхание перед началом музыкальной фразы; отработка навыков экономного выдоха, удерживания дыхания на более длинных фразах; развитие умения быстрой, спокойной смены дыхания при исполнении песен, не имеющих пауз между фразами; развитие умения распределять дыхание при исполнении напевных песен с различными динамическими оттенками (при усилении и ослаблении дыхания);

— пение коротких попевок на одном дыхании;

— формирование устойчивого навыка естественного, ненапряженного звучания; развитие умения правильно формировать гласные и отчетливо произносить согласные звуки, интонационно выделять гласные звуки в зависимости от смысла текста песни; развитие умения правильно

формировать гласные при пении двух звуков на один слог; развитие умения отчетливого произнесения текста в темпе исполняемого произведения;

— развитие умения мягкого, напевного, легкого пения (работа над кантиленой - способностью певческого голоса к напевному исполнению мелодии);

— активизация внимания к единой правильной интонации; развитие точного интонирования мотива выученных песен в составе группы и индивидуально;

— развитие умения четко выдерживать ритмический рисунок произведения без сопровождения учителя и инструмента (*a capella*); работа над чистотой интонирования и выравнивание звучания на всем диапазоне;

— развитие слухового внимания и чувства ритма в ходе специальных ритмических упражнений; развитие умения воспроизводить куплет хорошо знакомой песни путем беззвучной артикуляции в сопровождении инструмента;

— дифференцирование звуков по высоте и направлению движения мелодии (звуки высокие, средние, низкие; восходящее, нисходящее движение мелодии, на одной высоте); развитие умения показа рукой направления мелодии (сверху вниз или снизу вверх); развитие умения определять сильную долю на слух;

— развитие понимания содержания песни на основе характера ее мелодии (веселого, грустного, спокойного) и текста; выразительно-эмоциональное исполнение выученных песен с простейшими элементами динамических оттенков;

— формирование понимания дирижерских жестов (внимание, вдох, начало и окончание пения);

— развитие умения слышать вступление и правильно начинать пение вместе с педагогом и без него, прислушиваться к пению одноклассников; развитие пения в унисон; развитие устойчивости унисона; обучение пению выученных песен ритмично, выразительно с сохранением строя и ансамбля;

— развитие умения использовать разнообразные музыкальные средства (темп, динамические оттенки) для работы над выразительностью исполнения песен;

— пение спокойное, умеренное по темпу, ненапряженное и плавное в пределах *mezzopiano* (умеренно тихо) и *mezzoforte* (умеренно громко);

— укрепление и постепенное расширение певческого диапазона *mi1 – ля1, ре1 – си1, до1 – до2*.

— получение эстетического наслаждения от собственного пения.

Элементы музыкальной грамоты

Содержание:

— ознакомление с высотой звука (высокие, средние, низкие);

— ознакомление с динамическими особенностями музыки (громкая — *forte*, тихая — *piano*);

— развитие умения различать звук по длительности (долгие, короткие):

— элементарные сведения о нотной записи (нотный стан, скрипичный ключ, добавочная линейка, графическое изображение нот, порядок нот в гамме *до мажор*).

Игра на музыкальных инструментах детского оркестра.

Репертуар для исполнения: фольклорные произведения, произведения композиторов-классиков и современных авторов.

Жанровое разнообразие: марш, полька, вальс

Содержание:

— обучение игре на ударно-шумовых инструментах (маракасы, бубен, треугольник; металлофон; ложки и др.);

— обучение игре на балалайке или других доступных народных инструментах;

— обучение игре на фортепиано.

РИСОВАНИЕ

(I – V классы)

Пояснительная записка

Основная **цель** изучения предмета заключается во всестороннем развитии личности обучающегося с умственной отсталостью (интеллектуальными нарушениями) в процессе приобщения его к художественной культуре и обучения умению видеть прекрасное в жизни и искусстве; формировании элементарных знаний об изобразительном искусстве, общих и специальных умений и навыков изобразительной деятельности (в рисовании, лепке, аппликации), развитии зрительного восприятия формы, величины, конструкции, цвета предмета, его положения в пространстве, а также адекватного отображения его в рисунке, аппликации, лепке; развитие умения пользоваться полученными практическими навыками в повседневной жизни.

Основные задачи изучения предмета:

- Воспитание интереса к изобразительному искусству.
- Раскрытие значения изобразительного искусства в жизни человека
- Воспитание в детях эстетического чувства и понимания красоты окружающего мира, художественного вкуса.
- Формирование элементарных знаний о видах и жанрах изобразительного искусства искусствах. Расширение художественно-эстетического кругозора;
- Развитие эмоционального восприятия произведений искусства, умения анализировать их содержание и формулировать своего мнения о них.
- Формирование знаний элементарных основ реалистического рисунка.
- Обучение изобразительным техникам и приёмам с использованием различных материалов, инструментов и приспособлений, в том числе экспериментирование и работа в нетрадиционных техниках.
- Обучение разным видам изобразительной деятельности (рисованию, аппликации, лепке).

- Обучение правилам и законам композиции, цветоведения, построения орнамента и др., применяемых в разных видах изобразительной деятельности.
- Формирование умения создавать простейшие художественные образы с натуры и по образцу, по памяти, представлению и воображению.
- Развитие умения выполнять тематические и декоративные композиции.
- Воспитание у учащихся умения согласованно и продуктивно работать в группах, выполняя определенный этап работы для получения результата общей изобразительной деятельности («коллективное рисование», «коллективная аппликация»).

Коррекция недостатков психического и физического развития обучающихся на уроках изобразительного искусства заключается в следующем:

— коррекции познавательной деятельности учащихся путем систематического и целенаправленного воспитания и совершенствования у них правильного восприятия формы, строения, величины, цвета предметов, их положения в пространстве, умения находить в изображаемом объекте существенные признаки, устанавливать сходство и различие между предметами;

— развитию аналитических способностей, умений сравнивать, обобщать; формирование умения ориентироваться в задании, планировать художественные работы, последовательно выполнять рисунок, аппликацию, лепку предмета; контролировать свои действия;

— коррекции ручной моторики; улучшения зрительно-двигательной координации путем использования вариативных и многократно повторяющихся действий с применением разнообразных технических приемов рисования, лепки и выполнения аппликации.

— развитие зрительной памяти, внимания, наблюдательности, образного мышления, представления и воображения.

Примерное содержание предмета

Содержание программы отражено в пяти разделах: «Подготовительный период обучения», «Обучение композиционной деятельности», «Развитие умений воспринимать и изображать форму предметов, пропорции, конструкцию»; «Развитие восприятия цвета предметов и формирование умения передавать его в живописи», «Обучение восприятию произведений искусства».

Программой предусматриваются следующие виды работы:

— рисование с натуры и по образцу (готовому изображению); рисование по памяти, представлению и воображению; рисование на свободную и заданную тему; декоративное рисование.

— лепка объемного и плоскостного изображения (барельеф на картоне) с натуры или по образцу, по памяти, воображению; лепка на тему; лепка декоративной композиции;

— выполнение плоскостной и полувъёмной аппликаций (без фиксации деталей на изобразительной поверхности («подвижная аппликация») и с фиксацией деталей на изобразительной плоскости с помощью пластилина и клея) с натуры, по образцу, представлению, воображению; выполнение предметной, сюжетной и декоративной аппликации;

— проведение беседы о содержании рассматриваемых репродукций с картины художников, книжной иллюстрации, картинки, произведения народного и декоративно-прикладного искусства.

Введение

Человек и изобразительное искусство; урок изобразительного искусства; правила поведения и работы на уроках изобразительного искусства; правила организации рабочего места; материалы и инструменты, используемые в процессе изобразительной деятельности; правила их хранения.

Подготовительный период обучения

Формирование организационных умений: правильно сидеть, правильно держать и пользоваться инструментами (карандашами, кистью, красками), правильно располагать изобразительную поверхность на столе.

Сенсорное воспитание: различение формы предметов при помощи зрения, осязания и обводящих движений руки; узнавание и показ основных геометрических фигур и тел (круг, квадрат, прямоугольник, шар, куб); узнавание, называние и отражение в аппликации и рисунке цветов спектра; ориентировка на плоскости листа бумаги.

Развитие моторики рук: формирование правильного удержания карандаша и кисточки; формирование умения владеть карандашом; формирование навыка произвольной регуляции нажима; произвольного темпа движения (его замедление и ускорение), прекращения движения в нужной точке; направления движения.

Обучение приемам работы в изобразительной деятельности (лепке, выполнении аппликации, рисовании):

Приемы лепки:

- отщипывание кусков от целого куска пластилина и разминание;
- размазывание по картону;
- скатывание, раскатывание, сплющивание;
- примазывание частей при составлении целого объемного изображения.

Приемы работы с «подвижной аппликацией» для развития целостного восприятия объекта при подготовке детей к рисованию:

- складывание целого изображения из его деталей без фиксации на плоскости листа;
- совмещение аппликационного изображения объекта с контурным рисунком геометрической фигуры без фиксации на плоскости листа;
- расположение деталей предметных изображений или силуэтов на листе бумаги в соответствующих пространственных положениях;

— составление по образцу композиции из нескольких объектов без фиксации на плоскости листа.

Приемы выполнения аппликации из бумаги:

— приемы работы ножницами;

— раскладывание деталей аппликации на плоскости листа относительно друг друга в соответствии с пространственными отношениями: внизу, наверху, над, под, справа от ..., слева от ..., посередине;

— приемы соединения деталей аппликации с изобразительной поверхностью с помощью пластилина.

— приемы наклеивания деталей аппликации на изобразительную поверхность с помощью клея.

Приемы рисования твердыми материалами (карандашом, фломастером, ручкой):

— рисование с использованием точки (рисование точкой; рисование по заранее расставленным точкам предметов несложной формы по образцу).

— рисование разнохарактерных линий (упражнения в рисовании по клеткам прямых вертикальных, горизонтальных, наклонных, зигзагообразных линий; рисование дугообразных, спиралеобразных линии; линий замкнутого контура (круг, овал). Рисование по клеткам предметов несложной формы с использованием этих линии (по образцу);

— рисование без отрыва руки с постоянной силой нажима и изменением силы нажима на карандаш. Упражнения в рисовании линий. Рисование предметов несложных форм (по образцу);

— штрихование внутри контурного изображения; правила штрихования; приемы штрихования (беспорядочная штриховка и упорядоченная штриховка в виде сеточки);

— рисование карандашом линий и предметов несложной формы двумя руками.

Приемы работы красками:

— *приемы рисования руками*: точечное рисование пальцами; линейное рисование пальцами; рисование ладонью, кулаком, ребром ладони;

— *приемы трафаретной печати*: печать тампоном, карандашной резинкой, смятой бумагой, трубочкой и т.п.;

приемы кистевого письма: примакивание кистью; наращивание массы; рисование сухой кистью; рисование по мокрому листу и т.д.

Обучение действиям с шаблонами и трафаретами:

— правила обведения шаблонов;

— обведение шаблонов геометрических фигур, реальных предметов несложных форм, букв, цифр.

Обучение композиционной деятельности

Развитие умений воспринимать и изображать форму предметов,

пропорции, конструкцию

Формирование понятий: «предмет», «форма», «фигура», «силуэт», «деталь», «часть», «элемент», «объем», «пропорции», «конструкция», «узор», «орнамент», «скульптура», «барельеф», «симметрия», «аппликация» и т.п.

Разнообразие форм предметного мира. Сходство и контраст форм. Геометрические фигуры. Природные формы. Трансформация форм. Передача разнообразных предметов на плоскости и в пространстве и т.п.

Обследование предметов, выделение их признаков и свойств, необходимых для передачи в рисунке, аппликации, лепке предмета.

Соотнесение формы предметов с геометрическими фигурами (метод обобщения).

Передача пропорций предметов. Строение тела человека, животных и др.

Передача движения различных одушевленных и неодушевленных предметов.

Приемы и способы передачи формы предметов: лепка предметов из отдельных деталей и целого куска пластилина; составление целого изображения из деталей, вырезанных из бумаги; вырезание или обрывание

силуэта предмета из бумаги по контурной линии; рисование по опорным точкам, дорисовывание, обведение шаблонов, рисование по клеткам, самостоятельное рисование формы объекта и т.п.

Сходство и различия орнамента и узора. Виды орнаментов по форме: в полосе, замкнутый, сетчатый, по содержанию: геометрический, растительный, зооморфный, геральдический и т.д. Принципы построения орнамента в полосе, квадрате, круге, треугольнике (повторение одного элемента на протяжении всего орнамента; чередование элементов по форме, цвету; расположение элементов по краю, углам, в центре и т.п.).

Практическое применение приемов и способов передачи графических образов в лепке, аппликации, рисунке.

Развитие восприятия цвета предметов и формирование умения передавать его в рисунке с помощью красок

Понятия: «цвет», «спектр», «краски», «акварель», «гуашь», «живопись» и т.д.

Цвета солнечного спектра (основные, составные, дополнительные). Теплые и холодные цвета. Смешение цветов. Практическое овладение основами цветоведения.

Различение и обозначением словом, некоторых ясно различимых оттенков цветов.

Работа кистью и красками, получение новых цветов и оттенков путем смешения на палитре основных цветов, отражение светлотности цвета (светло-зеленый, темно-зеленый и т.д.).

Эмоциональное восприятие цвета. Передача с помощью цвета характера персонажа, его эмоционального состояния (радость, грусть). Роль белых и черных красок в эмоциональном звучании и выразительность образа. Подбор цветовых сочетаний при создании сказочных образов: добрые, злые образы.

Приемы работы акварельными красками: кистевое письмо — примакивание кистью; рисование сухой кистью; рисование по мокрому листу (алла прима), послойная живопись (лессировка) и т.д.

Практическое применение цвета для передачи графических образов в рисовании с натуры или по образцу, тематическом и декоративном рисовании, аппликации.

Обучение восприятию произведений искусства

Примерные темы бесед:

«Изобразительное искусство в повседневной жизни человека. Работа художников, скульпторов, мастеров народных промыслов, дизайнеров».

«Виды изобразительного искусства». Рисунок, живопись, скульптура, декоративно-прикладное искусства, архитектура, дизайн.

«Как и о чем создаются картины» Пейзаж, портрет, натюрморт, сюжетная картина. Какие материалы использует художник (краски, карандаши и др.). Красота и разнообразие природы, человека, зданий, предметов, выраженные средствами живописи и графики. Художники создали произведения живописи и графики: И. Билибин, В. Васнецов, Ю. Васнецов, В. Канашевич, А. Куинджи, А. Саврасов, И. Остроухова, А. Пластов, В. Поленов, И. Левитан, К. Юон, М. Сарьян, П. Сезан, И. Шишкин и т.д.

«Как и о чем создаются скульптуры». Скульптурные изображения (статуя, бюст, статуэтка, группа из нескольких фигур). Какие материалы использует скульптор (мрамор, гранит, глина, пластилин и т.д.). Объем — основа языка скульптуры. Красота человека, животных, выраженная средствами скульптуры. Скульпторы создали произведения скульптуры: В. Ватагин, А. Опекушина, В. Мухина и т.д.

«Как и для чего создаются произведения декоративно-прикладного искусства». Истоки этого искусства и его роль в жизни человека (украшение жилища, предметов быта, орудий труда, костюмы). Какие материалы используют художники-декораторы. Разнообразие форм в природе как основа

декоративных форм в прикладном искусстве (цветы, раскраска бабочек, переплетение ветвей деревьев, морозные узоры на стеклах). Сказочные образы в народной культуре и декоративно-прикладном искусстве. Ознакомление с произведениями народных художественных промыслов в России с учетом местных условий. Произведения мастеров расписных промыслов (хохлоมская, городецкая, гжельская, жостовская роспись и т.д.).

ФИЗИЧЕСКАЯ КУЛЬТУРА

Пояснительная записка

Физическая культура является составной частью образовательного процесса обучающихся с умственной отсталостью (интеллектуальными нарушениями). Она решает образовательные, воспитательные, коррекционно-развивающие и лечебно-оздоровительные задачи. Физическое воспитание рассматривается и реализуется комплексно и находится в тесной связи с умственным, нравственным, эстетическим, трудовым обучением; занимает одно из важнейших мест в подготовке этой категории обучающихся к самостоятельной жизни, производительному труду, воспитывает положительные качества личности, способствует социальной интеграции школьников в общество.

Основная цель изучения данного предмета заключается во всестороннем развитии личности обучающихся с умственной отсталостью (интеллектуальными нарушениями) в процессе приобщения их к физической культуре, коррекции недостатков психофизического развития, расширении индивидуальных двигательных возможностей, социальной адаптации.

Основные задачи изучения предмета:

Разнородность состава учащихся начального звена по психическим, двигательным и физическим данным выдвигает ряд конкретных задач физического воспитания:

- коррекция нарушений физического развития;
- формирование двигательных умений и навыков;
- развитие двигательных способностей в процессе обучения;

— укрепление здоровья и закаливание организма, формирование правильной осанки;

— раскрытие возможных избирательных способностей и интересов ребенка для освоения доступных видов спортивно-физкультурной деятельности;

— формирование и воспитание гигиенических навыков при выполнении физических упражнений;

— формирование установки на сохранение и укрепление здоровья, навыков здорового и безопасного образа жизни;

— поддержание устойчивой физической работоспособности на достигнутом уровне;

— формирование познавательных интересов, сообщение доступных теоретических сведений по физической культуре;

— воспитание устойчивого интереса к занятиям физическими упражнениями;

— воспитание нравственных, морально-волевых качеств (настойчивости, смелости), навыков культурного поведения;

Коррекция недостатков психического и физического развития с учетом возрастных особенностей обучающихся, предусматривает:

— обогащение чувственного опыта;

— коррекцию и развитие сенсомоторной сферы;

— формирование навыков общения, предметно-практической и познавательной деятельности.

Содержание программы отражено в пяти разделах: «Знания о физической культуре», «Гимнастика», «Легкая атлетика», «Лыжная и конькобежная подготовка», «Игры». Каждый из перечисленных разделов включает некоторые теоретические сведения и материал для практической подготовки обучающихся.

Программой предусмотрены следующие виды работы:

- беседы о содержании и значении физических упражнений для повышения качества здоровья и коррекции нарушенных функций;
- выполнение физических упражнений на основе показа учителя;
- выполнение физических упражнений без зрительного сопровождения, под словесную инструкцию учителя;
- самостоятельное выполнение упражнений;
- занятия в тренирующем режиме;
- развитие двигательных качеств на программном материале гимнастики, легкой атлетики, формирование двигательных умений и навыков в процессе подвижных игр.

Знания о физической культуре

Чистота одежды и обуви. Правила утренней гигиены и их значение для человека. Правила поведения на уроках физической культуры (техника безопасности). Чистота зала, снарядов. Значение физических упражнений для здоровья человека. Формирование понятий: опрятность, аккуратность. Физическая нагрузка и отдых. Физическое развитие. Осанка. Физические качества. Понятия о предварительной и исполнительной командах. Предупреждение травм во время занятий. Значение и основные правила закаливания. Понятия: физическая культура, физическое воспитание.

Гимнастика

Теоретические сведения. Одежда и обувь гимнаста. Элементарные сведения о гимнастических снарядах и предметах. Правила поведения на уроках гимнастики. Понятия: колонна, шеренга, круг. Элементарные сведения о правильной осанке, равновесии. Элементарные сведения о скорости, ритме, темпе, степени мышечных усилий. Развитие двигательных способностей и физических качеств с помощью средств гимнастики.

Практический материал.

Построения и перестроения.

Упражнения без предметов (корректирующие и общеразвивающие упражнения):

основные положения и движения рук, ног, головы, туловища; упражнения для расслабления мышц; мышц шеи; укрепления мышц спины и живота; развития мышц рук и плечевого пояса; мышц ног; на дыхание; для развития мышц кистей рук и пальцев; формирования правильной осанки; укрепления мышц туловища.

Упражнения с предметами:

с гимнастическими палками; флажками; малыми обручами; малыми мячами; большим мячом; набивными мячами (вес 2 кг); упражнения на равновесие; лазанье и перелезание; упражнения для развития пространственно-временной дифференцировки и точности движений; переноска грузов и передача предметов; прыжки.

Легкая атлетика

Теоретические сведения. Элементарные понятия о ходьбе, беге, прыжках и метаниях. Правила поведения на уроках легкой атлетики. Понятие о начале ходьбы и бега; ознакомление учащихся с правилами дыхания во время ходьбы и бега. Ознакомление учащихся с правильным положением тела во время выполнения ходьбы, бега, прыжков, метаний. Значение правильной осанки при ходьбе. Развитие двигательных способностей и физических качеств средствами легкой атлетики.

Практический материал:

Ходьба. Ходьба парами по кругу, взявшись за руки. Обычная ходьба в умеренном темпе в колонне по одному в обход зала за учителем. Ходьба по прямой линии, ходьба на носках, на пятках, на внутреннем и внешнем своде стопы. Ходьба с сохранением правильной осанки. Ходьба в чередовании с бегом. Ходьба с изменением скорости. Ходьба с различным положением рук: на пояс, к плечам, перед грудью, за голову. Ходьба с изменением направлений по ориентирам и командам учителя. Ходьба с перешагиванием через большие мячи с высоким подниманием бедра. Ходьба в медленном, среднем и быстром темпе. Ходьба с выполнением упражнений для рук в чередовании с

другими движениями; со сменой положений рук: вперед, вверх, с хлопками и т. д. Ходьба шеренгой с открытыми и с закрытыми глазами.

Бег. Перебежки группами и по одному 15—20 м. Медленный бег с сохранением правильной осанки, бег в колонне за учителем в заданном направлении. Чередование бега и ходьбы на расстоянии. Бег на носках. Бег на месте с высоким подниманием бедра. Бег с высоким подниманием бедра и захлестыванием голени назад. Бег с преодолением простейших препятствий (канавки, подлезание под сетку, обегание стойки и т. д.). Быстрый бег на скорость. Медленный бег. Чередование бега и ходьбы. Высокий старт. Бег прямолинейный с параллельной постановкой стоп. Повторный бег на скорость. Низкий старт. Специальные беговые упражнения: бег с подниманием бедра, с захлестыванием голени назад, семенящий бег. Челночный бег.

Прыжки. Прыжки на двух ногах на месте и с продвижением вперед, назад, вправо, влево. Перепрыгивание через начерченную линию, шнур, набивной мяч. Прыжки с ноги на ногу на отрезках до. Подпрыгивание вверх на месте с захватом или касанием висящего предмета (мяча). Прыжки в длину с места. Прыжки на одной ноге на месте, с продвижением вперед, в стороны. Прыжки с высоты с мягким приземлением. Прыжки в длину и высоту с шага. Прыжки с небольшого разбега в длину. Прыжки с прямого разбега в длину. Прыжки в длину с разбега без учета места отталкивания. Прыжки в высоту с прямого разбега способом «согнув ноги». Прыжки в высоту способом «перешагивание».

Метание. Правильный захват различных предметов для выполнения метания одной и двумя руками. Прием и передача мяча, флажков, палок в шеренге, по кругу, в колонне. Произвольное метание малых и больших мячей в игре. Броски и ловля волейбольных мячей. Метание колец на шесты. Метание с места малого мяча в стенку правой и левой рукой. Метание большого мяча двумя руками из-за головы и снизу с места в стену. Броски набивного мяча (1 кг) сидя двумя руками из-за головы. Метание теннисного мяча с места одной рукой в стену и на дальность. Метание мяча с места в цель.

Метание мячей с места в цель левой и правой руками. Метание теннисного мяча на дальность отскока от баскетбольного щита. Метание теннисного мяча на дальность с места. Броски набивного мяча (вес до 1 кг) различными способами двумя руками.

Лыжная и конькобежная подготовка

Лыжная подготовка

Теоретические сведения. Элементарные понятия о ходьбе и передвижении на лыжах. Одежда и обувь лыжника. Подготовка к занятиям на лыжах. Правила поведения на уроках лыжной подготовки. Лыжный инвентарь; выбор лыж и палок. Одежда и обувь лыжника. Правила поведения на уроках лыжной подготовки. Правильное техническое выполнение попеременного двухшажного хода. Виды подъемов и спусков. Предупреждение травм и обморожений.

Практический материал. Выполнение строевых команд. Передвижение на лыжах. Спуски, повороты, торможение.

Конькобежная подготовка

Теоретические сведения. Одежда и обувь конькобежца. Подготовка к занятиям на коньках. Правила поведения на уроках. Основные части конька. Предупреждение травм и обморожений при занятиях на коньках.

Практический материал. Упражнение в зале: снятие и одевание ботинок; приседания; удержание равновесия; имитация правильного падения на коньках; перенос тяжести с одной ноги на другую. Упражнения на льду: скольжение, торможение, повороты.

Игры

Теоретические сведения. Элементарные сведения о правилах игр и поведении во время игр. Правила игр. Элементарные игровые технико-тактические взаимодействия (выбор места, взаимодействие с партнером, командой и соперником). Элементарные сведения по овладению игровыми умениями (ловля мяча, передача, броски, удары по мячу)

Практический материал. *Подвижные игры:*

Коррекционные игры;

Игры с элементами общеразвивающих упражнений:

игры с бегом; прыжками; лазанием; метанием и ловлей мяча (в том числе пионербол в IV-м классе); построениями и перестроениями; бросанием, ловлей, метанием.

РУЧНОЙ ТРУД

Пояснительная записка

Труд – это основа любых культурных достижений, один из главных видов деятельности в жизни человека.

Огромное значение придается ручному труду в развитии ребенка, так как в нем заложены неиссякаемы резервы развития его личности, благоприятные условия для его обучения и воспитания.

Основная цель изучения данного предмета заключается во всестороннем развитии личности учащегося младшего возраста с умственной отсталостью (интеллектуальными нарушениями) в процессе формирования трудовой культуры и подготовки его к последующему профильному обучению в старших классах. Его изучение способствует развитию созидательных возможностей личности, творческих способностей, формированию мотивации успеха и достижений на основе предметно-преобразующей деятельности.

Задачи изучения предмета:

— формирование представлений о материальной культуре как продукте творческой предметно-преобразующей деятельности человека.

— формирование представлений о гармоничном единстве природного и рукотворного мира и о месте в нём человека.

— расширение культурного кругозора, обогащение знаний о культурно-исторических традициях в мире вещей.

— расширение знаний о материалах и их свойствах, технологиях использования.

— формирование практических умений и навыков использования различных материалов в предметно-преобразующей деятельности.

— формирование интереса к разнообразным видам труда.

— развитие познавательных психических процессов (восприятия, памяти, воображения, мышления, речи).

— развитие умственной деятельности (анализ, синтез, сравнение, классификация, обобщение).

— развитие сенсомоторных процессов, руки, глазомера через формирование практических умений.

— развитие регулятивной структуры деятельности (включающей целеполагание, планирование, контроль и оценку действий и результатов деятельности в соответствии с поставленной целью).

— формирование информационной грамотности, умения работать с различными источниками информации.

— формирование коммуникативной культуры, развитие активности, целенаправленности, инициативности; духовно-нравственное воспитание и развитие социально ценных качеств личности.

Коррекция интеллектуальных и физических недостатков с учетом их возрастных особенностей, которая предусматривает:

— коррекцию познавательной деятельности учащихся путем систематического и целенаправленного воспитания и совершенствования у них правильного восприятия формы, строения, величины, цвета предметов, их положения в пространстве, умения находить в трудовом объекте существенные признаки, устанавливать сходство и различие между предметами;

— развитие аналитико-синтетической деятельности, деятельности сравнения, обобщения; совершенствование умения ориентироваться в задании, планировании работы, последовательном изготовлении изделия;

— коррекцию ручной моторики; улучшение зрительно-двигательной координации путем использования вариативных и многократно

повторяющихся действий с применением разнообразного трудового материала.

Работа с глиной и пластилином

Элементарные знания о глине и пластилине (свойства материалов, цвет, форма). Глина — строительный материал. Применение глины для изготовления посуды. Применение глины для скульптуры. Пластилин — материал ручного труда. Организация рабочего места при выполнении лепных работ. Как правильно обращаться с пластилином. Инструменты для работы с пластилином. Лепка из глины и пластилина разными способами: *конструктивным, пластическим, комбинированным*. Приемы работы: «разминание», «отщипывание кусочков пластилина», «размазывание по картону» (аппликация из пластилина), «раскатывание столбиками» (аппликация из пластилина), «скатывание шара», «раскатывание шара до овальной формы», «вытягивание одного конца столбика», «сплющивание», «прищипывание», «примазывание» (объемные изделия). Лепка из пластилина геометрических тел (брусоч, цилиндр, конус, шар). Лепка из пластилина, изделий имеющих прямоугольную, цилиндрическую, конусообразную и шарообразную форму.

Работа с природными материалами

Элементарные понятия о природных материалах (где используют, где находят, виды природных материалов). Историко-культурологические сведения (в какие игрушки из природных материалов играли дети в старину). Заготовка природных материалов. Инструменты, используемые с природными материалами (шило, ножницы) и правила работы с ними. Организация рабочего места работе с природными материалами. Способы соединения деталей (пластилин, острые палочки). Работа с засушенными листьями (аппликация, объемные изделия). Работа с еловыми шишками. Работа с тростниковой травой. Изготовление игрушек из желудей. Изготовление игрушек из скорлупы ореха (аппликация, объемные изделия).

Работа с бумагой

Элементарные сведения о бумаге (изделия из бумаги). Сорты и виды бумаги (бумага для письма, бумага для печати, рисовальная, впитывающая/гигиеническая, крашеная). Цвет, форма бумаги (треугольник, квадрат, прямоугольник). Инструменты и материалы для работы с бумагой и картоном. Организация рабочего места при работе с бумагой. Виды работы с бумагой и картоном:

Разметка бумаги. Экономная разметка бумаги. Приемы разметки:

- разметка с помощью шаблоном. Понятие «шаблон». Правила работы с шаблоном. Порядок обводки шаблона геометрических фигур. Разметка по шаблонам сложной конфигурации;

- разметка с помощью чертежных инструментов (по линейке, угольнику, циркулем). Понятия: «линейка», «угольник», «циркуль». Их применение и устройство;

- разметка с опорой на чертеж. Понятие «чертеж». Линии чертежа. Чтение чертежа.

Вырезание ножницами из бумаги. Инструменты для резания бумаги. Правила обращения с ножницами. Правила работы ножницами. Удержание ножниц. Приемы вырезания ножницами: «разрез по короткой прямой линии»; «разрез по короткой наклонной линии»; «надрез по короткой прямой линии»; «разрез по длинной линии»; «разрез по незначительно изогнутой линии»; «округление углов прямоугольных форм»; «вырезание изображений предметов, имеющие округлую форму»; «вырезание по совершенной кривой линии (кругу)». Способы вырезания: «симметричное вырезание из бумаги, сложенной пополам»; «симметричное вырезание из бумаги, сложенной несколько раз»; «тиражирование деталей».

Обрывание бумаги. Разрывание бумаги по линии сгиба. Отрывание мелких кусочков от листа бумаги (бумажная мозаика). Обрывание по контуру (аппликация).

Складывание фигурок из бумаги (оригами). Приемы сгибания бумаги: «сгибание треугольника пополам», «сгибание квадрата с угла на угол»; «сгибание прямоугольной формы пополам»; «сгибание сторон к середине»; «сгибание углов к центру и середине»; «сгибание по типу «гармошки»; «вогнуть внутрь»; «выгнуть наружу».

Сминание и скатывание бумаги в ладонях. Сминание пальцами и скатывание в ладонях бумаги (плоскостная и объемная аппликация).

Конструирование из бумаги и картона (из плоских деталей; на основе геометрических тел (цилиндра, конуса), изготовление коробок).

Соединение деталей изделия. Клеевое соединение. Правила работы с клеем и кистью. Приемы клеевого соединения: «точечное», «сплошное». Щелевое соединение деталей (щелевой замок).

Картонажно-переплетные работы

Элементарные сведения о картоне (применение картона). Сорта картона. Свойства картона. Картонажные изделия. Инструменты и приспособления. Изделия в переплете. Способы окантовки картона: «окантовка картона полосками бумаги», «окантовка картона листом бумаги».

Работа с текстильными материалами

Элементарные сведения о *нитках* (откуда берутся нитки). Применение ниток. Свойства ниток. Цвет ниток. Как работать с нитками. Виды работы с нитками:

Наматывание ниток на картонку (плоские игрушки, кисточки).

Связывание ниток в пучок (ягоды, фигурки человечком, цветы).

Шитье. Инструменты для швейных работ. Приемы шитья: «игла вверх-вниз»,

Вышивание. Что делают из ниток. Приемы вышивания: вышивка «прямой строчкой», вышивка прямой строчкой «в два приема», «вышивка стежком «вперед иголку с перевивом», вышивка строчкой косого стежка «в два приема».

Элементарные сведения о *тканях*. Применение и назначение ткани в жизни человека. Из чего делают ткань, Свойства ткани (мнется, утюжится; лицевая и изнаночная сторона ткани; шероховатые, шершавые, скользкие, гладкие, толстые, тонкие; режутся ножницами, прошиваются иглками, сматываются в рулоны, сучиваются). Цвет ткани. Сорты ткани и их назначение (шерстяные ткани, хлопковые ткани). Кто шьет из ткани. Инструменты и приспособления, используемые при работе с тканью. Правила хранения игл. Виды работы с нитками (раскрой, шитье, вышивание, аппликация на ткани, вязание, плетение, окрашивание, набивка рисунка).

Раскрой деталей из ткани. Понятие «лекало». Последовательность раскроя деталей из ткани.

Шитье. Завязывание узелка на нитке. Соединение деталей, выкроенных из ткани, прямой строчкой, строчкой «косыми стежками и строчкой петлеобразного стежка (закладки, кухонные предметы, игрушки).

Ткачество. Как ткут ткани. Виды переплетений ткани (редкие, плотные переплетения). Процесс ткачества (основа, уток, челнок, полотняное переплетение).

Скручивание ткани. Историко-культурологические сведения (изготовление кукол-скруток из ткани в древние времена).

Отделка изделий из ткани. Аппликация на ткани. Работа с тесьмой. Применение тесьмы. Виды тесьмы (простая, кружевная, с орнаментом).

Ремонт одежды. Виды ремонта одежды (пришивание пуговиц, вешалок, карманом и т.д.). Пришивание пуговиц (с двумя и четырьмя сквозными отверстиями, с ушком). Отделка изделий пуговицами. Изготовление и пришивание вешалки

Работа с древесными материалами

Элементарные сведения о древесине. Изделия из древесины. Понятия «дерево» и «древесина». Материалы и инструменты. Заготовка древесины. Кто работает с древесными материалами (плотник, столяр). Свойства древесины (цвет, запах, текстура).

Способы обработки древесины ручными инструментами и приспособлениями (зачистка напильником, наждачной бумагой).

Способы обработки древесины ручными инструментами (пиление, заточка точилкой).

Аппликация из древесных материалов (опилок, карандашной стружки, древесных заготовок для спичек). Клеевое соединение древесных материалов.

Работа металлом

Элементарные сведения о металле. Применение металла. Виды металлов (черные, цветные, легкие тяжелые, благородные). Свойства металлов. Цвет металла. Технология ручной обработки металла. Инструменты для работы по металлу.

Работа с алюминиевой фольгой. Приемы обработки фольги: «сминание», «сгибание», «сжимание», «скручивание», «скатывание», «разрывание», «разрезание».

Работа с проволокой

Элементарные сведения о проволоке (медная, алюминиевая, стальная). Применение проволоки в изделиях. Свойства проволоки (толстая, тонкая, гнется). Инструменты (плоскогубцы, круглогубцы, кусачки). Правила обращения с проволокой.

Приемы работы с проволокой: «сгибание волной», «сгибание в кольцо», «сгибание в спираль», «сгибание вдвое, втрое, вчетверо», «намотка на карандаш», «сгибание под прямым углом».

Получение контуров геометрических фигур, букв, декоративных фигурок птиц, зверей, человечков.

Работа с металлоконструктором

Элементарные сведения о металлоконструкторе. Изделия из металлоконструктора. Набор деталей металлоконструктора (планки, пластины, косынки, углы, скобы планшайбы, гайки, винты). Инструменты для работы с металлоконструктором (гаечный ключ, отвертка).

Соединение планок винтом и гайкой.

Комбинированные работы с разными материалами

Виды работ по комбинированию разных материалов:

пластилин, природные материалы; бумага, пластилин; бумага, нитки; бумага, ткань; бумага, древесные материалы; бумага пуговицы; проволока, бумага и нитки; проволока, пластилин, скорлупа ореха.

ПРОГРАММЫ КОРРЕКЦИОННЫХ КУРСОВ

Логопедические занятия

Цель логопедических занятий состоит в диагностике, коррекции и развитии всех сторон речи (фонетико-фонематической, лексико-грамматической, синтаксической), связной речи; формировании навыков вербальной коммуникации.

Основными **направлениями** логопедической работы является:

диагностика и коррекция звукопроизношения (постановка, автоматизация и дифференциация звуков речи);

диагностика и коррекция лексической стороны речи;

диагностика и коррекция грамматического строя речи (синтаксической структуры речевых высказываний, словоизменения и словообразования);

коррекция диалогической и формирование монологической форм речи; развитие коммуникативной функции речи;

коррекция нарушений чтения и письма;

расширение представлений об окружающей действительности;

развитие познавательной сферы (мышления, памяти, внимания).

Психокоррекционные занятия

Цель психокоррекционных занятий заключается в применении разных форм взаимодействия с обучающимися, направленными на преодоление или ослабление проблем в психическом и личностном развитии, гармонизацию личности и межличностных отношений учащихся; формирование навыков адекватного поведения.

Основные направления работы:

диагностика и развитие познавательной сферы (формирование учебной мотивации, активизация сенсорно-перцептивной, мнемической и мыслительной деятельности);

диагностика и развитие эмоционально-личностной сферы (гармонизация психоэмоционального состояния, формирование позитивного отношения к своему «Я», повышение уверенности в себе, развитие самостоятельности, формирование навыков самоконтроля);

диагностика и развитие коммуникативной сферы и социальная интеграция (развитие способности к эмпатии, сопереживанию);

формирование продуктивных видов взаимодействия с окружающими (в семье, классе), повышение социального статуса ребенка в коллективе, формирование и развитие навыков социального поведения).

Программа работы педагога-психолога по развитию психомоторики и сенсорных процессов обучающихся представлена в Приложениях.

Ритмика

Целью занятий по ритмике является развитие двигательной активности ребенка в процессе восприятия музыки.

На занятиях ритмикой осуществляется коррекция недостатков двигательной, эмоционально-волевой, познавательной сфер, которая достигается средствами музыкально-ритмической деятельности. Занятия способствуют развитию общей и речевой моторики, ориентировке в пространстве, укреплению здоровья, формированию навыков здорового образа жизни у обучающихся с умственной отсталостью (интеллектуальными нарушениями).

Основные направления работы по ритмике:

упражнения на ориентировку в пространстве;

ритмико-гимнастические упражнения (общеразвивающие упражнения, упражнения на координацию движений, упражнение на расслабление мышц);

упражнения с детскими музыкальными инструментами;

игры под музыку;
танцевальные упражнения.

2.2.3 Программа духовно-нравственного развития

Программа духовно-нравственного развития направляет образовательный процесс на воспитание обучающихся с умственной отсталостью (интеллектуальными нарушениями) в духе любви к Родине, уважения к культурно-историческому наследию своего народа и своей страны, на формирование основ социально ответственного поведения.

Реализация программы проходит в единстве урочной, внеурочной и внешкольной деятельности, в совместной педагогической работе общеобразовательной организации, семьи и других институтов общества.

Целью духовно-нравственного развития и воспитания обучающихся является социально-педагогическая поддержка и приобщение обучающихся к базовым национальным ценностям российского общества, общечеловеческим ценностям в контексте формирования у них нравственных чувств, нравственного сознания и поведения.

Задачи духовно-нравственного развития обучающихся с умственной отсталостью (интеллектуальными нарушениями) в области формирования ***личностной культуры*** —

1 класс – IV классы:

формирование мотивации универсальной нравственной компетенции — «становиться лучше», активности в учебно-игровой, предметно-продуктивной, социально ориентированной деятельности на основе нравственных установок и моральных норм;

формирование нравственных представлений о том, что такое «хорошо» и что такое «плохо», а также внутренней установки в сознании школьника поступать «хорошо»;

формирование первоначальных представлений о некоторых общечеловеческих (базовых) ценностях;

развитие трудолюбия, способности к преодолению трудностей,

настойчивости в достижении результата.

В области формирования *социальной культуры* —

1 класс – 4 классы:

воспитание положительного отношения к своему национальному языку и культуре;

формирование чувства причастности к коллективным делам;

развитие навыков осуществления сотрудничества с педагогами, сверстниками, родителями, старшими детьми в решении общих проблем;

укрепление доверия к другим людям;

развитие доброжелательности и эмоциональной отзывчивости, понимания других людей и сопереживания им.

В области формирования *семейной культуры* —

1 класс – 4 классы:

формирование уважительного отношения к родителям, осознанного, заботливого отношения к старшим и младшим;

формирование положительного отношения к семейным традициям и устоям.

Основные направления духовно-нравственного развития обучающихся с умственной отсталостью (интеллектуальными нарушениями)

Общие задачи духовно-нравственного развития обучающихся с легкой умственной отсталостью (интеллектуальными нарушениями) классифицированы по направлениям, каждое из которых, будучи тесно связанным с другими, раскрывает одну из существенных сторон духовно-нравственного развития личности гражданина России.

Каждое из направлений духовно-нравственного развития обучающихся основано на определённой системе базовых национальных ценностей и должно обеспечивать усвоение их обучающимися на доступном для них уровне.

Организация духовно-нравственного развития обучающихся

осуществляется по следующим направлениям:

воспитание гражданственности, патриотизма, уважения к правам, свободам и обязанностям человека.

воспитание нравственных чувств, этического сознания и духовно-нравственного поведения.

воспитание трудолюбия, творческого отношения к учению, труду, жизни.

воспитание ценностного отношения к прекрасному, формирование представлений об эстетических идеалах и ценностях (эстетическое воспитание).

Все направления духовно-нравственного развития важны, дополняют друг друга и обеспечивают развитие личности на основе отечественных духовных, нравственных и культурных традиций.

В основе реализации программы духовно-нравственного развития положен **принцип системно-деятельностной организации воспитания**. Он предполагает, что воспитание, направленное на духовно-нравственное развитие обучающихся с умственной отсталостью (интеллектуальными нарушениями) и поддерживаемое всем укладом школьной жизни, включает в себя организацию учебной, внеучебной, общественно значимой деятельности школьников.

Для обучающихся с умственной отсталостью (интеллектуальными нарушениями) слова учителя, поступки, ценности и оценки имеют нравственное значение, учащиеся испытывают большое доверие к учителю. Именно педагог не только словами, но и всем своим поведением, своей личностью формирует устойчивые представления ребёнка о справедливости, человечности, нравственности, об отношениях между людьми. Характер отношений между педагогом и детьми во многом определяет качество духовно-нравственного развития детей.

Родители (законные представители), так же как и педагог, подают ребёнку первый пример нравственности. Пример окружающих имеет

огромное значение в нравственном развитии личности обучающегося с умственной отсталостью (интеллектуальными нарушениями).

Наполнение всего уклада жизни обучающихся обеспечивается также множеством примеров духовно-нравственного поведения, которые широко представлены в отечественной и мировой истории, истории и культуре традиционных религий, истории и духовно-нравственной культуре народов Российской Федерации, литературе и различных видах искусства, сказках, легендах и мифах. Важно использовать и примеры реального нравственного поведения, которые могут активно противодействовать тем образцам циничного, аморального, откровенно разрушительного поведения, которые в большом количестве и привлекательной форме обрушивают на детское сознание компьютерные игры, телевидение и другие источники информации.

Нравственное развитие обучающихся с умственной отсталостью (интеллектуальными нарушениями) лежит в основе их «врастания в человеческую культуру», подлинной социализации и интеграции в общество, призвано способствовать преодолению изоляции проблемного детства. Для этого необходимо формировать и стимулировать стремление ребёнка включиться в посильное решение проблем школьного коллектива, своей семьи, села, города, микрорайона, участвовать в совместной общественно полезной деятельности детей и взрослых.

***Воспитание гражданственности, патриотизма, уважения
к правам, свободам и обязанностям человека —***

I класс – IV классы:

любовь к близким, к своей школе, своему селу, городу, народу, России;
элементарные представления о своей «малой» Родине, ее людях, о ближайшем окружении и о себе;

стремление активно участвовать в делах класса, школы, семьи, своего села, города;

уважение к защитникам Родины;

положительное отношение к своему национальному языку и культуре;

элементарные представления о национальных героях и важнейших событиях истории России и её народов;

умение отвечать за свои поступки;

негативное отношение к нарушениям порядка в классе, дома, на улице, к невыполнению человеком своих обязанностей.

интерес к государственным праздникам и важнейшим событиям в жизни России, субъекта Российской Федерации, края (населённого пункта), в котором находится ОО.

Воспитание нравственных чувств и этического сознания —

1 класс – IV классы:

различение хороших и плохих поступков; способность признаться в проступке и проанализировать его;

представления о том, что такое «хорошо» и что такое «плохо», касающиеся жизни в семье и в обществе;

представления о правилах поведения в общеобразовательной организации, дома, на улице, в населённом пункте, в общественных местах, на природе;

уважительное отношение к родителям, старшим, доброжелательное отношение к сверстникам и младшим;

установление дружеских взаимоотношений в коллективе, основанных на взаимопомощи и взаимной поддержке;

бережное, гуманное отношение ко всему живому;

представления о недопустимости плохих поступков;

знание правил этики, культуры речи (о недопустимости грубого, невежливого обращения, использования грубых и нецензурных слов и выражений).

Воспитание трудолюбия, активного отношения к учению, труду, жизни

I класс – IV классы:

первоначальные представления о нравственных основах учёбы, ведущей роли образования, труда в жизни человека и общества;

уважение к труду и творчеству близких, товарищей по классу и школе;

первоначальные навыки коллективной работы, в том числе при выполнении коллективных заданий, общественно-полезной деятельности; соблюдение порядка на рабочем месте.

Воспитание ценностного отношения к прекрасному, формирование представлений об эстетических идеалах и ценностях (эстетическое воспитание) —

I класс – IV классы:

различение красивого и некрасивого, прекрасного и безобразного;
формирование элементарных представлений о красоте;
формирование умения видеть красоту природы и человека;
интерес к продуктам художественного творчества;
представления и положительное отношение к аккуратности и опрятности;
представления и отрицательное отношение к некрасивым поступкам и неряшливости.

**Условия реализации основных направлений
духовно-нравственного развития обучающихся с умственной
отсталостью (интеллектуальными нарушениями)**

Направления коррекционно-воспитательной работы по духовно-нравственному развитию обучающихся с умственной отсталостью (интеллектуальными нарушениями) реализуются как во внеурочной деятельности, так и в процессе изучения всех учебных предметов.

Содержание и используемые формы работы соответствуют возрастным особенностям обучающихся, уровню их интеллектуального развития, а также предусматривают учет психофизиологических особенностей и возможностей детей и подростков.

1. Совместная деятельность общеобразовательной организации, семьи и общественности по духовно-нравственному развитию обучающихся

Духовно-нравственное развитие обучающихся с умственной отсталостью (интеллектуальными нарушениями) осуществляются не только

общеобразовательной организацией, но и семьёй, внешкольными организациями по месту жительства. Взаимодействие общеобразовательной организации и семьи имеет решающее значение для осуществления духовно-нравственного уклада жизни обучающегося. В формировании такого уклада свои традиционные позиции сохраняют организации дополнительного образования, культуры и спорта.

Таким образом, важным условием эффективной реализации задач духовно-нравственного развития обучающихся является эффективность педагогического взаимодействия различных социальных субъектов при ведущей роли педагогического коллектива общеобразовательной организации.

При разработке и осуществлении программы духовно-нравственного развития обучающихся Организация использует различные формы взаимодействия:

участие представителей общественных организаций и объединений, а также традиционных религиозных организаций с согласия обучающихся и их родителей (законных представителей) в проведении отдельных мероприятий в рамках реализации направлений программы духовно-нравственного развития обучающихся;

реализация педагогической работы указанных организаций и объединений с обучающимися в рамках отдельных программ, согласованных с программой духовно-нравственного развития обучающихся и одобренных педагогическим советом общеобразовательной организации и родительским комитетом общеобразовательной организации;

проведение совместных мероприятий по направлениям духовно-нравственного развития в общеобразовательной организации.

2. Повышение педагогической культуры родителей (законных представителей) обучающихся

Педагогическая культура родителей (законных представителей) обучающихся с умственной отсталостью (интеллектуальными нарушениями)

— один из самых действенных факторов их духовно-нравственного развития. Повышение педагогической культуры родителей (законных представителей) рассматривается как одно из ключевых направлений реализации программы духовно-нравственного развития обучающихся.

Права и обязанности родителей (законных представителей) в современных условиях определены в статьях 38, 43 Конституции Российской Федерации, главе 12 Семейного кодекса Российской Федерации, статьях 17, 18, 19, 52 Закона Российской Федерации «Об образовании в Российской Федерации».

Система работы общеобразовательной организации по повышению педагогической культуры родителей (законных представителей) в обеспечении духовно-нравственного развития обучающихся основана на следующих принципах:

совместная педагогическая деятельность семьи и общеобразовательной организации в разработке содержания и реализации программ духовно-нравственного развития обучающихся, в оценке эффективности этих программ;

сочетание педагогического просвещения с педагогическим самообразованием родителей (законных представителей);

педагогическое внимание, уважение и требовательность к родителям (законным представителям);

поддержка и индивидуальное сопровождение становления и развития педагогической культуры каждого из родителей (законных представителей);

содействие родителям (законным представителям) в решении индивидуальных проблем воспитания детей;

опора на положительный опыт семейного воспитания.

Содержание программ повышения педагогической культуры родителей (законных представителей) отражает содержание основных направлений духовно-нравственного развития обучающихся.

Сроки и формы проведения мероприятий в рамках повышения

педагогической культуры родителей согласованы с планами воспитательной работы Организации. Работа с родителями (законными представителями) предшествует работе с обучающимися.

В системе повышения педагогической культуры родителей (законных представителей) используются различные формы работы (родительское собрание, организационно-деятельностная и психологическая игра, собрание, диспут, родительский лекторий, семейная гостиная, встреча за круглым столом, вечер вопросов и ответов, семинар, педагогический практикум, тренинг для родителей и др).

**Планируемые результаты духовно-нравственного развития
обучающихся с умственной отсталостью
(интеллектуальными нарушениями)**

Каждое из основных направлений духовно-нравственного развития обучающихся обеспечивает формирование начальных нравственных представлений, опыта эмоционально-ценностного постижения окружающей действительности и форм общественного духовно-нравственного взаимодействия.

В результате реализации программы духовно-нравственного развития обеспечивается:

приобретение обучающимися представлений и знаний (о Родине, о ближайшем окружении и о себе, об общественных нормах, социально одобряемых и не одобряемых формах поведения в обществе и т. п.), первичного понимания социальной реальности и повседневной жизни;

переживание обучающимися опыта духовно-нравственного отношения к социальной реальности (на основе взаимодействия обучающихся между собой на уровне класса, общеобразовательной организации и за ее пределами);

приобретение обучающимся нравственных моделей поведения, которые он усвоил вследствие участия в той или иной общественно значимой деятельности;

развитие обучающегося как личности, формирование его социальной компетентности, чувства патриотизма и т. д.

При этом учитывается, что развитие личности обучающегося, формирование его социальных компетенций становится возможным благодаря воспитательной деятельности педагогов, других субъектов духовно-нравственного развития (семьи, друзей, ближайшего окружения, общественности, СМИ и т. п.), а также собственным усилиям обучающегося.

По каждому из направлений духовно-нравственного развития должны быть предусмотрены следующие воспитательные результаты, которые могут быть достигнуты обучающимися.

***Воспитание гражданственности, патриотизма, уважения
к правам, свободам и обязанностям человека —***

I класс-IV классы:

- положительное отношение и любовь к близким, к своей школе, своему селу, городу, народу, России;
- опыт ролевого взаимодействия в классе, школе, семье.

Воспитание нравственных чувств и этического сознания —

1 класс – IV классы:

- равнодушие к жизненным проблемам других людей, сочувствие к человеку, находящемуся в трудной ситуации;
- уважительное отношение к родителям (законным представителям), к старшим, заботливое отношение к младшим.

***Воспитание трудолюбия, творческого отношения к учению, труду,
жизни —***

I класс – IV классы:

- положительное отношение к учебному труду;
- первоначальные навыки трудового сотрудничества со сверстниками, старшими детьми и взрослыми;
- первоначальный опыт участия в различных видах общественно-

полезной и личностно значимой деятельности.

***Воспитание ценностного отношения к прекрасному,
формирование представлений об эстетических идеалах и ценностях
(эстетическое воспитание) —***

I класс – IV классы:

- первоначальные умения видеть красоту в окружающем мире;
- первоначальные умения видеть красоту в поведении, поступках людей.

***2.2.4. Программа формирования экологической культуры,
здорового и безопасного образа жизни***

Программа формирования экологической культуры (см. Приложения) разработана на основе системно-деятельностного и культурно-исторического подходов, с учётом этнических, социально-экономических, природно-территориальных и иных особенностей региона, запросов семей и других субъектов образовательного процесса и подразумевает конкретизацию задач, содержания, условий, планируемых результатов, а также форм ее реализации, взаимодействия с семьёй, учреждениями дополнительного образования и другими общественными организациями.

Программа формирования экологической культуры, здорового и безопасного образа жизни — комплексная программа формирования у обучающихся с умственной отсталостью (интеллектуальными нарушениями) знаний, установок, личностных ориентиров и норм поведения, обеспечивающих сохранение и укрепление физического и психического здоровья как одной из ценностных составляющих, способствующих познавательному и эмоциональному развитию ребёнка.

Программа формирования экологической культуры, здорового и безопасного образа жизни вносит вклад в достижение требований к личностным результатам освоения АООП: формирование представлений о мире в его органичном единстве и разнообразии природы, народов, культур; овладение начальными навыками адаптации в окружающем мире;

формирование установки на безопасный, здоровый образ жизни, наличие мотивации к труду, работе на результат, бережному отношению к материальным и духовным ценностям.

Программа построена на основе общенациональных ценностей российского общества, таких, как гражданственность, здоровье, природа, экологическая культура, безопасность человека и государства. Она направлена на развитие мотивации и готовности обучающихся с умственной отсталостью (интеллектуальными нарушениями) действовать предусмотрительно, придерживаться здорового и экологически безопасного образа жизни, ценить природу как источник духовного развития, информации, красоты, здоровья, материального благополучия.

При выборе стратегии реализации настоящей программы исходили из того, что формирование культуры здорового и безопасного образа жизни — необходимый и обязательный компонент здоровьесберегающей работы общеобразовательной организации, требующий создание соответствующей инфраструктуры, благоприятного психологического климата, обеспечение рациональной организации учебного процесса.

Наиболее эффективным путём формирования экологической культуры, здорового и безопасного образа жизни у обучающихся является направляемая и организуемая взрослыми самостоятельная деятельность обучающихся, развивающая способность понимать своё состояние, обеспечивающая усвоение способов рациональной организации режима дня, двигательной активности, питания, правил личной гигиены. Однако только знание основ здорового образа жизни не обеспечивает и не гарантирует их использования, если это не становится необходимым условием ежедневной жизни ребёнка в семье и социуме.

Реализация программы проходит в единстве урочной, внеурочной и внешкольной деятельности, в совместной педагогической работе общеобразовательной организации, семьи и других институтов общества.

Программа формирования экологической культуры, здорового и безопасного образа жизни является составной частью адаптированной общеобразовательной программы и спроектирована в согласовании с другими ее компонентами: планируемыми результатами, программой формирования базовых учебных действий, программами отдельных учебных предметов, внеурочной деятельности, нравственного развития.

Целью программы является социально-педагогическая поддержка в сохранении и укреплении физического, психического и социального здоровья обучающихся, формирование основ экологической культуры, здорового и безопасного образа жизни.

Основные задачи программы:

формирование представлений об основах экологической культуры на примере экологически сообразного поведения в быту и природе, безопасного для человека и окружающей среды;

формирование познавательного интереса и бережного отношения к природе;

формирование представлений об основных компонентах культуры здоровья и здорового образа жизни;

пробуждение в детях желания заботиться о своем здоровье (формирование заинтересованного отношения к собственному здоровью) путем соблюдения правил здорового образа жизни и организации здоровьесберегающего характера учебной деятельности и общения;

формирование представлений о рациональной организации режима дня, учебы и отдыха, двигательной активности;

формирование установок на использование здорового питания;

использование оптимальных двигательных режимов для обучающихся с учетом их возрастных, психофизических особенностей,

развитие потребности в занятиях физической культурой и спортом;

соблюдение здоровьесозидающих режимов дня;

развитие готовности самостоятельно поддерживать свое здоровье на основе использования навыков личной гигиены;

формирование негативного отношения к факторам риска здоровью обучающихся (сниженная двигательная активность, курение, алкоголь, наркотики и другие психоактивные вещества, инфекционные заболевания);

становление умений противостояния вовлечению в табакокурение, употребление алкоголя, наркотических и сильнодействующих веществ;

формирование потребности ребенка безбоязненно обращаться к врачу по любым вопросам, связанным с особенностями роста и развития, состояния здоровья;

формирование умений безопасного поведения в окружающей среде и простейших умений поведения в экстремальных (чрезвычайных) ситуациях.

Основные направления, формы реализации программы

Системная работа по формированию экологической культуры, здорового и безопасного образа жизни в общеобразовательной организации организована по следующим направлениям:

1. Создание экологически безопасной, здоровьесберегающей инфраструктуры общеобразовательной организации.

2. Реализация программы формирования экологической культуры и здорового образа жизни в урочной деятельности.

3. Реализация программы формирования экологической культуры и здорового образа жизни во внеурочной деятельности.

4. Работа с родителями (законными представителями).

5. Просветительская и методическая работа со специалистами общеобразовательной организации.

Экологически безопасная, здоровьесберегающая инфраструктура общеобразовательной организации включает:

- соответствие состояния и содержания здания и помещений общеобразовательной организации экологическим требованиям, санитарным

и гигиеническим нормам, нормам пожарной безопасности, требованиям охраны здоровья и охраны труда обучающихся;

- наличие и необходимое оснащение помещений для питания обучающихся, а также для хранения и приготовления пищи;
- организацию качественного горячего питания обучающихся, в том числе горячих завтраков;
- оснащённость кабинетов, физкультурного зала, спортплощадок необходимым игровым и спортивным оборудованием и инвентарём;
- наличие помещений для медицинского персонала;
- наличие необходимого (в расчёте на количество обучающихся) и квалифицированного состава специалистов, обеспечивающих оздоровительную работу с обучающимися (логопеды, учителя физической культуры, психологи, медицинские работники).

Ответственность и контроль за реализацию этого направления возложена на администрацию общеобразовательной организации.

Реализация программы формирования экологической культуры и здорового образа жизни в урочной деятельности.

Программа реализуется на межпредметной основе путем интеграции в содержание базовых учебных предметов разделов и тем, способствующих формированию у обучающихся с умственной отсталостью (интеллектуальными нарушениями) основ экологической культуры, установки на здоровый и безопасный образ жизни. Ведущая роль принадлежит таким учебным предметам как «Физическая культура», «Мир природы и человека», а также «Ручной труд».

В результате реализации программы у обучающихся будут сформированы практико-ориентированные умения и навыки, которые обеспечат им возможность в достижении жизненных компетенций:

элементарные природосберегающие умения и навыки:

умения оценивать правильность поведения людей в природе; бережное отношение к природе, растениям и животным; элементарный опыт природоохранительной деятельности.

элементарные здоровьесберегающие умения и навыки:

навыки личной гигиены; активного образа жизни;

умения организовывать здоровьесберегающую жизнедеятельность: режим дня, утренняя зарядка, оздоровительные мероприятия, подвижные игры и т. д.;

умение оценивать правильность собственного поведения и поведения окружающих с позиций здорового образа жизни;

умение соблюдать правила здорового питания: навыков гигиены приготовления, хранения и культуры приема пищи;

навыки противостояния вовлечению в табакокурение, употребления алкоголя, наркотических и сильнодействующих веществ;

навыки безбоязненного общения с медицинскими работниками; адекватного поведения при посещении лечебного учреждения, а также при возникновении признаков заболеваний у себя и окружающих; умения общего ухода за больными.

навыки и умения безопасного образа жизни:

навыки адекватного поведения в случае возникновения опасных ситуаций в школе, дома, на улице;

умение оценивать правильность поведения в быту;

умения соблюдать правила безопасного поведения с огнём, водой, газом, электричеством; безопасного использования учебных принадлежностей, инструментов;

навыки соблюдения правил дорожного движения и поведения на улице, пожарной безопасности;

навыки позитивного общения; соблюдение правил взаимоотношений с незнакомыми людьми; правил безопасного поведения в общественном транспорте.

навыки и умения безопасного поведения в окружающей среде и простейшие умения поведения в экстремальных (чрезвычайных) ситуациях:

умения действовать в неблагоприятных погодных условиях (соблюдение правил поведения при грозе, в лесу, на водоёме и т.п.);

умения действовать в условиях возникновения чрезвычайной ситуации в регионе проживания (порядок и правила вызова полиции, «скорой помощи», пожарной охраны);

умения оказывать первую медицинскую помощь (при травмах, ушибах, порезах, ожогах, укусах насекомых, при отравлении пищевыми продуктами).

*Реализация программы формирования экологической культуры
и здорового образа жизни во внеурочной деятельности*

Формирование экологической культуры, здорового и безопасного образа жизни осуществляется во внеурочной деятельности во всех направлениях (социальном, духовно-нравственном, спортивно-оздоровительном, общекультурном). Приоритетными рассматриваются спортивно-оздоровительное и духовно-нравственное направления (особенно в части экологической составляющей).

Спортивно-оздоровительная деятельность является важнейшим направлением внеурочной деятельности обучающихся с умственной отсталостью (интеллектуальными нарушениями), основная цель которой создание условий, способствующих гармоничному физическому, нравственному и социальному развитию личности обучающегося с умственной отсталостью (интеллектуальными нарушениями) средствами физической культуры, формированию культуры здорового и безопасного образа жизни. Взаимодействие урочной и внеурочной деятельности в спортивно-оздоровительном направлении способствует усилению оздоровительного эффекта, достигаемого в ходе активного использования обучающимися с умственной отсталостью (интеллектуальными нарушениями) освоенных знаний, способов и физических упражнений в физкультурно-оздоровительных мероприятиях, режиме дня, самостоятельных

занятиях физическими упражнениями. Образовательная организация предусматривает:

— регулярное проведение спортивно-оздоровительных мероприятий (дней здоровья, соревнований, олимпиад, походов и т. п.).

— проведение просветительской работы с обучающимися с умственной отсталостью (интеллектуальными нарушениями) (по вопросам сохранения и укрепления здоровья обучающихся, профилактике вредных привычек, заболеваний, травматизма и т.п.).

Просветительская работа с родителями

Просветительская работа с родителями (законными представителями) направлена на повышение уровня знаний по вопросам охраны и укрепления здоровья детей, формирования безопасного образа жизни включает:

проведение родительских собраний, семинаров, лекций, тренингов, конференций, круглых столов и т.п.;

организацию совместной работы педагогов и родителей (законных представителей) по проведению оздоровительных, природоохранных мероприятий, спортивных соревнований, дней здоровья, занятий по профилактике вредных привычек и т. п.

В содержательном плане просветительская работа направлена на ознакомление родителей широким кругом вопросов, связанных с особенностями психофизического развития детей, укреплением здоровья детей, созданием оптимальных средовых условий в семье, соблюдением режима дня в семье, формированием у детей стереотипов безопасного поведения, повышением адаптивных возможностей организма, профилактикой вредных привычек, дорожно-транспортного травматизма и т. д.

Эффективность реализации этого направления зависит от деятельности администрации общеобразовательной организации, всех специалистов, работающих в общеобразовательной организации (педагогов-дефектологов, педагогов-психологов, медицинских работников и др.).

Просветительская и методическая работа с педагогами и

специалистами

Просветительская и методическая работа с педагогами и специалистами, направленная на повышение квалификации работников общеобразовательной организации и повышение уровня их знаний по проблемам охраны и укрепления здоровья детей, включает:

- проведение соответствующих лекций, консультаций, семинаров, круглых столов, родительских собраний, педагогических советов по данной проблеме;
- приобретение для педагогов, специалистов и родителей (законных представителей) необходимой научно-методической литературы;
- привлечение педагогов, медицинских работников, психологов и родителей (законных представителей) к совместной работе по проведению природоохранных, оздоровительных мероприятий и спортивных соревнований.

Планируемые результаты освоения программы формирования экологической культуры, здорового и безопасного образа жизни

Важнейшие личностные результаты:

ценностное отношение к природе; бережное отношение к живым организмам, способность сочувствовать природе и её обитателям;

потребность в занятиях физической культурой и спортом;

негативное отношение к факторам риска здоровью (сниженная двигательная активность, курение, алкоголь, наркотики и другие психоактивные вещества, инфекционные заболевания);

эмоционально-ценностное отношение к окружающей среде, осознание необходимости ее охраны;

ценностное отношение к своему здоровью, здоровью близких и окружающих людей;

элементарные представления об окружающем мире в совокупности его природных и социальных компонентов;

установка на здоровый образ жизни и реализация ее в реальном поведении и поступках;

стремление заботиться о своем здоровье;

готовность следовать социальным установкам экологически культурного здоровьесберегающего, безопасного поведения (в отношении к природе и людям);

готовность противостоять вовлечению в табакокурение, употребление алкоголя, наркотических и сильнодействующих веществ;

готовность самостоятельно поддерживать свое здоровье на основе использования навыков личной гигиены;

овладение умениями взаимодействия с людьми, работать в коллективе с выполнением различных социальных ролей;

освоение доступных способов изучения природы и общества (наблюдение, запись, измерение, опыт, сравнение, классификация и др.);

развитие навыков устанавливать и выявлять причинно-следственные связи в окружающем мире;

овладение умениями ориентироваться в окружающем мире, выбирать целевые и смысловые установки в своих действиях и поступках, принимать решения.

2.2.5. Программа коррекционной работы

Цель коррекционной работы

Целью программы коррекционной работы является обеспечение успешности освоения АООП обучающимися с легкой умственной отсталостью (интеллектуальными нарушениями).

Коррекционная работа представляет собой систему комплексного психолого-медико-педагогического сопровождения обучающихся с умственной отсталостью (интеллектуальными нарушениями) в условиях образовательного процесса, направленного на освоение ими АООП, преодоление и/или ослабление имеющихся у них недостатков в психическом и физическом развитии.

Задачи коррекционной работы:

— выявление особых образовательных потребностей обучающихся с умственной отсталостью (интеллектуальными нарушениями), обусловленных структурой и глубиной имеющихся у них нарушений, недостатками в физическом и психическом развитии;

— осуществление индивидуально ориентированной психолого-медико-педагогической помощи детям с умственной отсталостью (интеллектуальными нарушениями) с учетом особенностей психофизического развития и индивидуальных возможностей обучающихся (в соответствии с рекомендациями психолого-медико-педагогической комиссии);

— организация индивидуальных и групповых занятий для детей с учетом индивидуальных и типологических особенностей психофизического развития и индивидуальных возможностей обучающихся, разработка и реализация индивидуальных учебных планов (при необходимости);

— реализация системы мероприятий по социальной адаптации обучающихся с умственной отсталостью (интеллектуальными нарушениями);

— оказание родителям (законным представителям) обучающихся с умственной отсталостью (интеллектуальными нарушениями) консультативной и методической помощи по психолого-педагогическим, социальным, правовым, медицинским и другим вопросам, связанным с их воспитанием и обучением.

Принципы коррекционной работы:

Принцип *приоритетности интересов* обучающегося определяет отношение работников организации, которые призваны оказывать каждому обучающемуся помощь в развитии с учетом его индивидуальных образовательных потребностей.

Принцип *системности* - обеспечивает единство всех элементов коррекционной работы: цели и задач, направлений осуществления и содержания, форм, методов и приемов организации, взаимодействия участников.

Принцип *непрерывности* обеспечивает проведение коррекционной работы на всем протяжении обучения школьника с учетом изменений в их личности.

Принцип *вариативности* предполагает создание вариативных программ коррекционной работы с детьми с учетом их особых образовательных потребностей и возможностей психофизического развития.

Принцип *единства психолого-педагогических и медицинских средств*, обеспечивающий взаимодействие специалистов психолого-педагогического и медицинского блока в деятельности по комплексному решению задач коррекционной работы.

Принцип *сотрудничества с семьей* основан на признании семьи как важного участника коррекционной работы, оказывающего существенное влияние на процесс развития ребенка и успешность его интеграции в общество.

***Специфика организации коррекционной работы
с обучающимися с умственной отсталостью
(интеллектуальными нарушениями)***

Коррекционная работа с обучающимися с умственной отсталостью (интеллектуальными нарушениями) проводится:

— в рамках образовательного процесса через содержание и организацию образовательного процесса (индивидуальный и дифференцированный подход, сниженный темп обучения, структурная простота содержания, повторность в обучении, активность и сознательность в обучении);

— в рамках внеурочной деятельности в форме специально организованных индивидуальных и групповых занятий (коррекционно-развивающие и логопедические занятия, занятия ритмикой);

— в рамках психологического и социально-педагогического сопровождения обучающихся.

Характеристика основных направлений коррекционной работы

Основными направлениями коррекционной работы являются:

1. *Диагностическая работа*, которая обеспечивает выявление особенностей развития и здоровья обучающихся с умственной отсталостью (интеллектуальными нарушениями) с целью создания благоприятных условий для овладения ими содержанием основной общеобразовательной программы.

Проведение диагностической работы предполагает осуществление:

1) психолого-педагогического и медицинского обследования с целью выявления их особых образовательных потребностей:

— развития познавательной сферы, специфических трудностей в овладении содержанием образования и потенциальных возможностей;

— развития эмоционально-волевой сферы и личностных особенностей обучающихся;

— определение социальной ситуации развития и условий семейного воспитания ученика;

2) мониторинга динамики развития обучающихся, их успешности в освоении АООП;

3) анализа результатов обследования с целью проектирования и корректировки коррекционных мероприятий.

В процессе диагностической работы используются следующие формы и методы:

— сбор сведений о ребенке у педагогов, родителей (беседы, анкетирование, интервьюирование),

— психолого-педагогический эксперимент,

— наблюдение за учениками во время учебной и внеурочной деятельности,

— беседы с учащимися, учителями и родителями,

— изучение работ ребенка (тетради, рисунки, поделки и т. п.) и др.

— оформление документации (психолого-педагогические дневники наблюдения за учащимися и др.).

2. *Коррекционно-развивающая работа* обеспечивает организацию мероприятий, способствующих личностному развитию учащихся, коррекции

недостатков в психическом развитии и освоению ими содержания образования.

Коррекционно-развивающая работа включает:

- составление индивидуальной программы психологического сопровождения учащегося (совместно с педагогами),

- формирование в классе психологического климата комфортного для всех обучающихся,

- организация внеурочной деятельности, направленной на развитие познавательных интересов учащихся, их общее социально-личностное развитие,

- разработку оптимальных для развития обучающихся с умственной отсталостью (интеллектуальными нарушениями) групповых и индивидуальных психокоррекционных программ (методик, методов и приёмов обучения) в соответствии с их особыми образовательными потребностями,

- организацию и проведение специалистами индивидуальных и групповых занятий по психокоррекции, необходимых для преодоления нарушений развития учащихся,

- развитие эмоционально-волевой и личностной сферы ученика и коррекцию его поведения,

- социальное сопровождение ученика в случае неблагоприятных условий жизни при психотравмирующих обстоятельствах.

В процессе коррекционно-развивающей работы используются следующие формы и методы работы:

- занятия индивидуальные и групповые,

- игры, упражнения, этюды,

- психокоррекционные методики и технологии,

- беседы с учащимися,

- организация деятельности (игра, труд, изобразительная, конструирование и др.).

3. *Консультативная работа* обеспечивает непрерывность специального сопровождения детей с умственной отсталостью (интеллектуальными нарушениями) и их семей по вопросам реализации дифференцированных психолого-педагогических условий обучения, воспитания, коррекции, развития и социализации обучающихся.

Консультативная работа включает:

— психолого-педагогическое консультирование педагогов по решению проблем в развитии и обучении, поведении и межличностном взаимодействии конкретных учащихся,

— консультативную помощь семье в вопросах решения конкретных вопросов воспитания и оказания возможной помощи ребёнку в освоении общеобразовательной программы.

В процессе консультативной работы используются следующие формы и методы работы:

беседа, семинар, лекция, консультация, тренинг, анкетирование педагогов, родителей, разработка методических материалов и рекомендаций учителю, родителям.

Психологическое консультирование основывается на принципах анонимности, доброжелательного и безоценочного отношения к консультируемому, ориентации на его нормы и ценности, включенности консультируемого в процесс консультирования.

4. *Информационно-просветительская работа* предполагает осуществление разъяснительной деятельности в отношении педагогов и родителей по вопросам, связанным с особенностями осуществления процесса обучения и воспитания обучающихся с умственной отсталостью (интеллектуальными нарушениями), взаимодействия с педагогами и сверстниками, их родителями (законными представителями), и др.

Информационно-просветительская работа включает:

— проведение тематических выступлений для педагогов и родителей по разъяснению индивидуально-типологических особенностей различных категорий детей,

— оформление информационных стендов, печатных и других материалов,

— психологическое просвещение педагогов с целью повышения их психологической компетентности,

— психологическое просвещение родителей с целью формирования у них элементарной психолого-психологической компетентности.

5. Социально-педагогическое сопровождение представляет собой взаимодействие социального педагога и воспитанника и/или его родителей, направленное на создание условий и обеспечение наиболее целесообразной помощи и поддержки.

Социально-педагогическое сопровождение включает:

— разработку и реализацию программы социально-педагогического сопровождения учащихся, направленную на их социальную интеграцию в общество,

— взаимодействие с социальными партнерами и общественными организациями в интересах учащегося и его семьи.

В процессе информационно-просветительской и социально-педагогической работы используются следующие формы и методы работы:

— индивидуальные и групповые беседы, семинары, тренинги,

— лекции для родителей,

— анкетирование педагогов, родителей,

— разработка методических материалов и рекомендаций учителю, родителям.

Механизмы реализации программы коррекционной работы

Взаимодействие специалистов общеобразовательной организации в процессе реализации адаптированной основной общеобразовательной

программы – один из основных механизмов реализации программы коррекционной работы.

Взаимодействие специалистов требует:

— создания программы взаимодействия всех специалистов в рамках реализации коррекционной работы,

— осуществления совместного многоаспектного анализа эмоционально-волевой, личностной, коммуникативной, двигательной и познавательной сфер учащихся с целью определения имеющихся проблем,

— разработки и реализации комплексных индивидуальных и групповых программ коррекции эмоционально-волевой, личностной, коммуникативной, двигательной и познавательной сфер учащихся.

Взаимодействие специалистов общеобразовательной организации с организациями и органами государственной власти, связанными с решением вопросов образования, охраны здоровья социальной защиты и поддержки, трудоустройства и др. обучающихся с умственной отсталостью (интеллектуальными нарушениями).

Социальное партнерство – современный механизм, который основан на взаимодействии общеобразовательной организации с организациями культуры, общественными организациями и другими институтами общества.

Социальное партнерство включает сотрудничество (на основе заключенных договоров):

— с организациями дополнительного образования культуры, физической культуры и спорта в решении вопросов развития, социализации, здоровьесбережения, социальной адаптации и интеграции в общество обучающихся с умственной отсталостью (интеллектуальными нарушениями),

— со средствами массовой информации в решении вопросов формирования отношения общества к лицам с умственной отсталостью (интеллектуальными нарушениями),

— с общественными объединениями инвалидов, организациями родителей детей с умственной отсталостью (интеллектуальными

нарушениями) и другими негосударственными организациями в решении вопросов социальной адаптации и интеграции в общество обучающихся с умственной отсталостью (интеллектуальными нарушениями),

— с родителями учащихся с умственной отсталостью (интеллектуальными нарушениями) в решении вопросов их развития, социализации, здоровьесбережения, социальной адаптации и интеграции в общество.

2.2.6. Программа внеурочной деятельности

Под внеурочной деятельностью понимается образовательная деятельность, направленная на достижение результатов освоения основной общеобразовательной программы и осуществляемая в формах, отличных от классно-урочной. Внеурочная деятельность объединяет все, кроме учебной, виды деятельности обучающихся, в которых возможно и целесообразно решение задач их воспитания и социализации.

Сущность и основное назначение внеурочной деятельности заключается в обеспечении дополнительных условий для развития интересов, склонностей, способностей обучающихся с умственной отсталостью (интеллектуальными нарушениями), организации их свободного времени.

Внеурочная деятельность ориентирована на создание условий для: расширения опыта поведения, деятельности и общения; творческой самореализации обучающихся с умственной отсталостью (интеллектуальными нарушениями) в комфортной развивающей среде, стимулирующей возникновение личностного интереса к различным аспектам жизнедеятельности; позитивного отношения к окружающей действительности; социального становления обучающегося в процессе общения и совместной деятельности в детском сообществе, активного взаимодействия со сверстниками и педагогами; профессионального самоопределения, необходимого для успешной реализации дальнейших жизненных планов обучающихся.

Основными целями внеурочной деятельности являются создание условий для достижения обучающимися необходимого для жизни в обществе социального опыта и формирования принимаемой обществом системы ценностей, всестороннего развития и социализации каждого обучающегося с умственной отсталостью (интеллектуальными нарушениями), создание воспитывающей среды, обеспечивающей развитие социальных, интеллектуальных интересов учащихся в свободное время.

Основные задачи:

коррекция всех компонентов психофизического, интеллектуального, личностного развития обучающихся с умственной отсталостью (интеллектуальными нарушениями) с учетом их возрастных и индивидуальных особенностей;

развитие активности, самостоятельности и независимости в повседневной жизни;

развитие возможных избирательных способностей и интересов ребенка в разных видах деятельности;

формирование основ нравственного самосознания личности, умения правильно оценивать окружающее и самих себя,

формирование эстетических потребностей, ценностей и чувств;

развитие трудолюбия, способности к преодолению трудностей, целеустремленности и настойчивости в достижении результата;

расширение представлений ребенка о мире и о себе, его социального опыта;

формирование положительного отношения к базовым общественным ценностям;

формирование умений, навыков социального общения людей;

расширение круга общения, выход обучающегося за пределы семьи и общеобразовательной организации;

развитие навыков осуществления сотрудничества с педагогами, сверстниками, родителями, старшими детьми в решении общих проблем;

укрепление доверия к другим людям;
развитие доброжелательности и эмоциональной отзывчивости,
понимания других людей и сопереживания им.

Основные направления и формы организации внеурочной деятельности

К основным направлениям внеурочной деятельности относятся: коррекционно-развивающее, духовно-нравственное, спортивно-оздоровительное, общекультурное, социальное. Содержание коррекционно-развивающего направления регламентируется содержанием соответствующей области, представленной в учебном плане.

Результативность внеурочной деятельности предполагает: приобретение обучающимися с умственной отсталостью (интеллектуальными нарушениями) социального знания, формирования положительного отношения к базовым ценностям, приобретения опыта самостоятельного общественного действия.

Базовые национальные ценности российского общества: патриотизм, социальная солидарность, гражданственность, семья, здоровье, труд и творчество, наука, традиционные религии России, искусство и литература, природа, человечество.

Внеурочная деятельность объединяет все виды деятельности обучающихся (кроме учебной деятельности на уроке), в которых возможно и целесообразно решение задач их воспитания и социализации. Содержание внеурочной деятельности обучающихся с умственной отсталостью (интеллектуальными нарушениями) складывается из совокупности направлений, форм и конкретных видов деятельности.

Виды внеурочной деятельности в рамках основных направлений, кроме коррекционно-развивающей, не закреплены в требованиях Стандарта. Для их реализации в образовательной организации применяются: игровая, досугово-развлекательная, художественное творчество, социальное творчество,

трудова, общественно-полезная, спортивно-оздоровительная, туристско-краеведческая и др.

Формы организации внеурочной деятельности разнообразны: экскурсии, кружки, секции, соревнования, праздники, общественно полезные практики, смотры-конкурсы, викторины, беседы, поездки в театр, фестивали, игры (сюжетно-ролевые, деловые и т. п), туристические походы и т. д.

Внеурочная деятельность осуществляется по следующей схеме:

- непосредственно в Организации.

Основное преимущество реализации внеурочной деятельности непосредственно в Организации заключается в том, что в ней созданы все условия для полноценного пребывания обучающихся с умственной отсталостью (интеллектуальными нарушениями) в общеобразовательной организации в течение дня, содержательном единстве учебного, воспитательного и коррекционно-развивающего процессов.

При организации внеурочной деятельности обучающихся используются возможности сетевого взаимодействия (например, с участием организаций дополнительного образования детей, организаций культуры и спорта).

Внеурочная деятельность способствует социальной интеграции обучающихся с умственной отсталостью (интеллектуальными нарушениями) путем организации и проведения мероприятий (воспитательных, культурно-развлекательных, спортивно-оздоровительных и иных досуговых мероприятий), в которых предусмотрена совместная деятельность обучающихся разных детей (с ограничениями здоровья и без таковых) с участием различных организаций. Виды совместной внеурочной деятельности подобраны с учетом возможностей и интересов как обучающихся с умственной отсталостью (интеллектуальными нарушениями), так и их обычно развивающихся сверстников.

В период каникул для продолжения внеурочной деятельности используются возможности Организации для отдыха обучающихся и их

оздоровления, тематических лагерных смен, создаваемых на базе Организации.

Организация внеурочной деятельности предполагает, что в этой работе принимают участие все педагогические работники Организации (учитель-дефектолог, учитель-логопед, педагог-психолог, социальный педагог и др.), так же и медицинский работник.

В качестве организационного механизма реализации внеурочной деятельности в Организации используется план внеурочной деятельности. Планом внеурочной деятельности является нормативный документ Организации, который определяет общий объем внеурочной деятельности обучающихся с умственной отсталостью (интеллектуальными нарушениями), состав и структуру направлений внеурочной деятельности по годам обучения.

Планируемые результаты внеурочной деятельности

В результате реализации программы внеурочной деятельности должно обеспечиваться достижение обучающимися с умственной отсталостью (интеллектуальными нарушениями):

- воспитательных результатов — духовно-нравственных приобретений, которые обучающийся получил вследствие участия в той или иной деятельности (например, приобрёл, некое знание о себе и окружающих, опыт самостоятельного действия, любви к близким и уважения к окружающим, пережил и прочувствовал нечто как ценность);
- эффекта — последствия результата, того, к чему привело достижение результата (развитие обучающегося как личности, формирование его социальной компетентности, чувства патриотизма и т. д.).

Воспитательные результаты внеурочной деятельности школьников распределяются по трем уровням.

Первый уровень результатов—приобретение обучающимися с умственной отсталостью (интеллектуальными нарушениями) социальных знаний (о Родине, о ближайшем окружении и о себе, об общественных нормах, устройстве общества, социально одобряемых и не одобряемых

формах поведения в обществе и т. п.), первичного понимания социальной реальности и повседневной жизни. Для достижения данного уровня результатов особое значение имеет взаимодействие обучающегося со своими учителями (в основном и дополнительном образовании) как значимыми для него носителями положительного социального знания и повседневного опыта.

Второй уровень результатов – получение опыта переживания и позитивного отношения к базовым ценностям общества (человек, семья, Отечество, природа, мир, знания, труд, культура), ценностного отношения к социальной реальности в целом.

Для достижения данного уровня результатов особое значение имеет взаимодействие обучающихся между собой на уровне класса, общеобразовательной организации, т. е. в защищённой, дружественной просоциальной среде, в которой обучающийся получает (или не получает) первое практическое подтверждение приобретённых социальных знаний, начинает их ценить (или отвергает).

Третий уровень результатов—получение обучающимися с умственной отсталостью (интеллектуальными нарушениями) начального опыта самостоятельного общественного действия, формирование социально приемлемых моделей поведения. Для достижения данного уровня результатов особое значение имеет взаимодействие обучающегося с представителями различных социальных субъектов за пределами общеобразовательной организации, в открытой общественной среде.

Достижение трех уровней результатов внеурочной деятельности увеличивает вероятность появления *эффектов* воспитания и социализации обучающихся. У обучающихся могут быть сформированы коммуникативная, этическая, социальная, гражданская компетентности и социокультурная идентичность.

Переход от одного уровня воспитательных результатов к другому должен быть последовательным, постепенным, а сроки перехода могут

варьироваться в зависимости от индивидуальных возможностей и особенностей обучающихся с умственной отсталостью (интеллектуальными нарушениями).

По каждому из направлений внеурочной деятельности обучающихся с умственной отсталостью (интеллектуальными нарушениями) могут быть достигнуты определенные воспитательные результаты.

Основные личностные результаты внеурочной деятельности:

— ценностное отношение и любовь к близким, к образовательному учреждению, своему селу, городу, народу, России;

— ценностное отношение к труду и творчеству, человеку труда, трудовым достижениям России и человечества, трудолюбие;

— осознание себя как члена общества, гражданина Российской Федерации, жителя конкретного региона;

— элементарные представления об эстетических и художественных ценностях отечественной культуры.

— эмоционально-ценностное отношение к окружающей среде, необходимости ее охраны;

— уважение к истории, культуре, национальным особенностям, традициям и образу жизни других народов;

— готовность следовать этическим нормам поведения в повседневной жизни и профессиональной деятельности;

— готовность к реализации дальнейшей профессиональной траектории в соответствии с собственными интересами и возможностями;

— понимание красоты в искусстве, в окружающей действительности;

— потребности и начальные умения выражать себя в различных доступных и наиболее привлекательных видах практической, художественно-эстетической, спортивно-физкультурной деятельности;

— развитие представлений об окружающем мире в совокупности его природных и социальных компонентов;

— расширение круга общения, развитие навыков сотрудничества со взрослыми и сверстниками в разных социальных ситуациях; принятие и освоение различных социальных ролей;

— принятие и освоение различных социальных ролей, умение взаимодействовать с людьми, работать в коллективе;

— владение навыками коммуникации и принятыми ритуалами социального взаимодействия;

— способность к организации своей жизни в соответствии с представлениями о здоровом образе жизни, правах и обязанностях гражданина, нормах социального взаимодействия;

— способность ориентироваться в окружающем мире, выбирать целевые и смысловые установки в своих действиях и поступках, принимать элементарные решения;

— способность организовывать свою деятельность, определять ее цели и задачи, выбирать средства реализации цели и применять их на практике, оценивать достигнутые результаты;

— мотивация к самореализации в социальном творчестве, познавательной и практической, общественно полезной деятельности.

2.3. Организационный раздел

2.3.1. Перспективный учебный план

Перспективный учебный план (далее – учебный план) разработан на основе следующих нормативно-правовых актов и документов:

- Федерального Закона РФ от 29.12.2012 г. № 273-ФЗ «Об образовании в Российской Федерации»;
- приказа Минобрнауки РФ от 30 августа 2013г №1015 «Об утверждении порядка организации и осуществления образовательной деятельности по основным общеобразовательным программам - образовательным программам начального общего, основного общего и среднего

общего образования» (с учетом изменений, внесенных приказом Минобрнауки РФ от 17 июля 2015г №734);

- приказа Минобрнауки РФ от 09.03.2004 г. № 1312 «Об утверждении федерального базисного учебного плана и примерных учебных планов для образовательных учреждений Российской Федерации, реализующих программы общего образования».
- приказа Минобрнауки РФ от 05.03.2004 г. № 1089 «Об утверждении федерального компонента государственного стандарта общего образования»;
- приказа Минобрнауки РФ от 19.03.2014 г. № 1598 «Об утверждении федерального государственного образовательного стандарта начального общего образования обучающихся с ограниченными возможностями здоровья»;
- приказа Минобрнауки России от 06.10.09 № 373 «Об утверждении и введение в действие ФГОС НОО» зарегистрирован в Министерстве юстиции Российской Федерации 22 декабря 2009 г., № 1785;
- приказа Министерства образования и науки РФ от 17.12.2010 г. № 1897 «Об утверждении федерального государственного образовательного стандарта основного общего образования»;
- приказа Министерства образования и науки РФ от 29.12.14г. 1643 «О внесении изменений в федеральный государственный образовательный стандарт начального общего образования, утвержденный приказом Министерства образования и науки РФ от 6.10.2009г. №373»;
- приказа Министерства образования и науки РФ от 31.12.15г. №1576 «О внесении изменений в федеральный государственный образовательный стандарт начального общего образования,

утвержденный приказом Министерства образования и науки РФ от 6.10.2009г. №373;

- постановления Главного государственного санитарного врача РФ от 10.07.15г № 26 «Об утверждении СанПиН 2.4.2.3286-115 «Санитарно-эпидемиологические требования к условиям и организации обучения и воспитания в организациях, осуществляющих образовательную деятельность по адаптированным программам для обучающихся с ограниченными возможностями здоровья»;
- постановления Главного государственного санитарного врача РФ от 29.12.10 № 189 «Об утверждении СанПиН 2.4.2.2821-10»;
- письма департамента образования 1776/01-10 от 25.07.2014 «О примерных учебных планах для образовательных организаций, реализующих адаптированные образовательные программы для обучающихся с ограниченными возможностями здоровья»;
- письма Департамента образования Ярославской области ИХ24-2706/15 от 11.08.2015 «О пятидневной учебной неделе»;
- постановления Правительства Ярославской области № 38-П от 31.01.2011 «Индивидуальное обучение на дому при дневной общеобразовательной школе»;
- приказа Департамента образования Ярославской области № 08-нп от 18.02.2014г «Об утверждении Порядка регламентации и оформления отношений государственной или муниципальной образовательной организации с обучающимися и (или) их родителями (законными представителями)»;
- методического письма ГОУ ЯО ИРО «Об инклюзивном образовании в условиях общеобразовательной организации в 2014/2015 уч. году»;

- письма Департамента образования ЯО от 02.08.16 №ИХ.24-3707/16 «Об образовательной деятельности по программам общего образования»
- положения о промежуточной аттестации в МОУ Мышкинской СОШ;
- перспективного годового календарного учебного графика МОУ Мышкинской СОШ;
- заключения центральной психолого-медико-педагогической комиссии ГОУ ЯО «Центр помощи детям»;
- письменного обращения родителей.

Учебный план включает все учебные предметы, обязательные для изучения в 1-4 классах.

Обязательная и максимальная нагрузка обучающихся с ОВЗ не превышает установленной нормативом нагрузки.

Учебный план обеспечивает введение и реализацию требований федерального государственного образовательного стандарта (далее — ФГОС) начального общего образования для обучающихся с ОВЗ; определяет общие рамки принимаемых решений при разработке содержания образования, требований к его усвоению и организации образовательного процесса. А также выступает в качестве одного из основных механизмов реализации адаптированных основных общеобразовательных программ (далее — ООП) начального общего образования.

Учебный план устанавливает объем недельной учебной нагрузки обучающихся, состав учебных предметов, распределяет учебное время по классам, учебным предметам.

Обязательная часть учебного плана определяет состав учебных предметов обязательных предметных областей, которые должны быть реализованы во всех имеющих государственную аккредитацию образовательных организациях, реализующих АООП, и учебное время, отводимое на их изучение по классам (годам) обучения.

Обязательная часть учебного плана отражает содержание образования, которое обеспечивает достижение важнейших целей современного образования обучающихся с умственной отсталостью (интеллектуальными нарушениями):

- ✓ формирование жизненных компетенций, обеспечивающих овладение системой социальных отношений и социальное развитие обучающегося, а также его интеграцию в социальное окружение;
- ✓ формирование основ духовно-нравственного развития обучающихся, приобщение их к общекультурным, национальным и этнокультурным ценностям;
- ✓ формирование здорового образа жизни, элементарных правил поведения в экстремальных ситуациях.

Обязательная часть составляет нагрузку обучающихся с ОВЗ в 1 классе 21 час в неделю, во 2-4 классах – 20 часов в неделю.

Часть, **формируемая участниками образовательных отношений**, обеспечивает реализацию особых (специфических) образовательных потребностей, характерных для данной группы обучающихся, а также индивидуальных потребностей каждого обучающегося.

Таким образом, часть учебного плана, формируемая участниками образовательных отношений, предусматривает:

- ✓ учебные занятия, обеспечивающие различные интересы обучающихся, в том числе этнокультурные;
- ✓ увеличение учебных часов, отводимых на изучение отдельных учебных предметов обязательной части;
- ✓ введение учебных курсов, обеспечивающих удовлетворение особых образовательных потребностей обучающихся с умственной отсталостью (интеллектуальными нарушениями) и необходимую коррекцию недостатков в психическом и (или) физическом развитии;

- ✓ введение учебных курсов для факультативного изучения отдельных учебных предметов.

Часть, формируемая участниками образовательных отношений, составляет 3 часа. Организация распределила данные часы следующим образом: 2 ч на изучение учебного предмета «Русский язык», 1 ч на изучение учебного предмета «Мир природы и человека», согласно образовательным потребностям обучающихся.

Учебный план работы с обучающимися с ОВЗ составлен с учетом решения основных задач:

- формирование навыков элементарной грамотности и основных учебных умений и навыков, общения, начальных представлений об отечественной и мировой культуре;
- коррекция задержанного психического развития обучающихся, пробелов в знаниях и представлениях об окружающем мире, характерных для данной категории обучающихся, преодоление недостатков, возникших в результате нарушенного развития, включая недостатки мыслительной деятельности, речи, моторики, пространственной ориентировки, регуляции поведения и др.

Промежуточная аттестация проводится в формах, определенных школьным Положением о промежуточной аттестации.

Организация занятий по направлениям **внеурочной деятельности** (коррекционно-развивающее, социальное, общекультурное, спортивно-оздоровительное) является неотъемлемой частью образовательного процесса в общеобразовательной организации. Организация предоставляет обучающимся возможность выбора широкого спектра занятий, направленных на их развитие.

Содержание **коррекционно-развивающей области** представлено коррекционными занятиями (логопедическими и психокоррекционными) и ритмикой в младших классах. Всего на коррекционно-развивающую область

отводится 6 часов в неделю. Обязательные индивидуальные и групповые коррекционные занятия отводятся на коррекцию индивидуальных недостатков обучающихся с ОВЗ, для восполнения пробелов в знаниях детей и осуществления принципа дифференциации образования.

Выбор коррекционных индивидуальных и групповых занятий, их количественное соотношение Организация осуществляет самостоятельно, исходя из психофизических особенностей обучающихся с умственной отсталостью на основании рекомендаций психолого-медико-педагогической комиссии. Время, отведенное на реализацию коррекционно-развивающей области, не учитывается при определении максимально допустимой недельной нагрузки, но учитывается при определении объемов финансирования.

Выбор кружков внеурочной деятельности и распределение на них часов самостоятельно осуществлено Организацией в рамках общего количества часов, предусмотренных учебным планом (4 часа).

**Учебный план общего образования
обучающихся с умственной отсталостью
(интеллектуальными нарушениями): I – IV классы**

Предметные области	Классы Учебные предметы	Количество часов в неделю				Всего
		I	II	III	IV	
Обязательная часть						
1. Язык и речевая практика	1.1.Русский язык	3	3/5	3/5	3/5	12/15
	1.2.Чтение	3	4	4	4	15
	1.3.Речевая практика	2	2	2	2	8
2. Математика	2.1.Математика	3	4	4	4	15
3. Естествознание	3.1.Мир природы и человека	2	1/1	1/1	1/1	5/8
4. Искусство	4.1. Музыка	2	1	1	1	5
	4.2. Рисование	1	1	1	1	4
5. Физическая культура	5.1. Физическая культура	3	3	3	3	12

6. Технологии	6.1. Ручной труд	2	1	1	1	5
Итого		21	20/23	20/23	20/23	81/90
<i>Часть, формируемая участниками образовательных отношений</i>		-	3	3	3	9
Максимально допустимая годовая нагрузка (при 5-дневной учебной неделе)		21	23	23	23	90
Внеурочная деятельность						
Коррекционно-развивающая область (коррекционные занятия и ритмика):		6	6	6	6	24
а.) <i>коррекционно-развивающие занятия</i> (обязательные индивидуальные и групповые коррекционные занятия):		5	5	5	5	20
• логопедическая коррекция		2	2	2	2	8
• психологическая коррекция		2	2	2	2	8
• педагогическая коррекция		1	1	1	1	4
б.) <i>коррекционный курс</i> :		1	1	1	1	4
• ритмика		1	1	1	1	4
Внеурочная деятельность (кружки)		1	1	1	1	4
Всего к финансированию		28	30	30	30	118

2.3.2. Условия реализации адаптированной основной общеобразовательной программы образования обучающихся с легкой умственной отсталостью (интеллектуальными нарушениями)

Кадровые условия

Кадровое обеспечение – характеристика необходимой квалификации кадров педагогов, а также кадров, осуществляющих медико-психологическое сопровождение ребёнка с умственной отсталостью (интеллектуальными нарушениями) в системе школьного образования.

Организация, реализующая АООП для обучающихся с умственной отсталостью (интеллектуальными нарушениями), укомплектована педагогическими, руководящими и иными работниками, имеющими профессиональную подготовку соответствующего уровня и направленности.

Уровень квалификации работников Организации, реализующей АООП, для каждой занимаемой должности соответствует квалификационным

характеристикам по соответствующей должности, а для педагогических работников — также квалификационной категории.

Организация обеспечивает работникам возможность повышения профессиональной квалификации через профессиональную подготовку или курсы повышения квалификации; ведения методической работы; применения, обобщения и распространения опыта использования современных образовательных технологий обучающихся с умственной отсталостью (интеллектуальными нарушениями).

В реализации АООП для обучающихся с умственной отсталостью (интеллектуальными нарушениями) принимают участие следующие **специалисты**: учитель начальных классов (1), учитель-логопед (1), педагог-психолог (1), учитель по физической культуре (1), учитель музыки (1), социальный педагог (1), педагог дополнительного образования (1): старшая вожатая, медицинский работник (1).

Педагог-психолог имеет высшее профессиональное образование по психологии.

Педагог-психолог прошёл курсы повышения квалификации в области психологии лиц с умственной отсталостью (интеллектуальными нарушениями), подтвержденные документом установленного образца: «Психолого-педагогические технологии работы с детьми, имеющими нарушения в развитии», «Управление образовательной организацией, реализующей АООП для учащихся с ОВЗ».

Учитель-логопед имеет высшее профессиональное образование по специальности «Учитель-олигофренопедагог и учитель-логопед».

Учитель-логопед прошёл курсы повышения квалификации в области олигофренопедагогики и психологии лиц с умственной отсталостью (интеллектуальными нарушениями), подтвержденные документом установленного образца.

Учитель физической культуры имеет высшее образование в области физкультуры и спорта по специальности.

Учитель физической культуры прошёл курсы повышения квалификации «ФГОС: обновление компетенций учителя. Физическая культура», подтвержденные документом установленного образца.

Учитель музыки имеет среднее профессиональное образование по специальности в области музыкального образования «Хоровое дирижирование».

Педагог дополнительного образования имеет высшее профессиональное образование по направлению «Образование и педагогика».

Финансовые условия реализации

адаптированной основной общеобразовательной программы

Финансовое обеспечение государственных гарантий на получение обучающимися с умственной отсталостью (интеллектуальными нарушениями) общедоступного и бесплатного образования за счет средств соответствующих бюджетов бюджетной системы Российской Федерации в государственных, муниципальных и частных организациях осуществляется на основе нормативов, определяемых органами государственной власти субъектов Российской Федерации, обеспечивающих реализацию АООП в соответствии со Стандартом.

Финансовые условия реализации АООП должны:

- 1) обеспечивать государственные гарантии прав обучающихся с умственной отсталостью (интеллектуальными нарушениями) на получение бесплатного общедоступного образования, включая внеурочную деятельность;
- 2) обеспечивать организации возможность исполнения требований Стандарта;
- 3) обеспечивать реализацию обязательной части АООП и части, формируемой участниками образовательных отношений с учетом особых образовательных потребностей обучающихся;
- 4) отражать структуру и объем расходов, необходимых для реализации АООП и достижения планируемых результатов, а также механизм их формирования.

Финансирование реализации АООП должно осуществляться в объеме определяемых органами государственной власти субъектов Российской Федерации нормативов обеспечения государственных гарантий реализации прав на получение общедоступного и бесплатного общего образования. Указанные нормативы определяются в соответствии со Стандартом:

- ✓ специальными условиями получения образования (кадровыми, материально-техническими);
- ✓ расходами на оплату труда работников, реализующих АООП;
- ✓ расходами на средства обучения и воспитания, коррекции (компенсации) нарушений развития, включающими расходные и дидактические материалы, оборудование, инвентарь, электронные ресурсы, оплату услуг связи, в том числе расходами, связанными с подключением к информационно-телекоммуникационной сети «Интернет»;
- ✓ расходами, связанными с дополнительным профессиональным образованием руководящих и педагогических работников по профилю их деятельности;
- ✓ иными расходами, связанными с реализацией и обеспечением реализации АООП.

Материально-технические условия реализации адаптированной основной общеобразовательной программы

Материально-техническое обеспечение – это общие характеристики инфраструктуры организации, включая параметры информационно-образовательной среды.

Материально-технические условия реализации АООП обеспечивают возможность достижения обучающимися установленных Стандартом требований к результатам освоения АООП.

Материально-техническая база реализации АООП для обучающихся с умственной отсталостью (интеллектуальными нарушениями) соответствует действующим санитарным и противопожарным нормам, нормам охраны

труда работников образовательных организаций, предъявляемым к:

- ✓ участку (территории) организации (площадь, инсоляция, освещение, размещение, необходимый набор зон для обеспечения образовательной и хозяйственной деятельности организации и их оборудование);
- ✓ зданию организации (высота и архитектура здания, необходимый набор и размещение помещений для осуществления образовательного процесса, их площадь, освещенность, расположение и размеры рабочих, игровых зон и зон для индивидуальных занятий в учебных кабинетах организации, для активной деятельности, сна и отдыха, структура которых обеспечивает возможность для организации урочной и внеурочной учебной деятельности);
- ✓ помещениям зала для проведения занятий по ритмике;
- ✓ помещениям для осуществления образовательного и коррекционно-развивающего процессов: классам, кабинетам учителя-логопеда, педагога-психолога и др. специалистов, структура которых обеспечивает возможность для организации разных форм урочной и внеурочной деятельности;
- ✓ туалетам, коридорам и другим помещениям;
- ✓ помещению библиотеки (площадь, размещение рабочих зон, наличие читального зала, медиатеки, число читательских мест);
- ✓ помещению для питания обучающихся, а также для хранения и приготовления пищи, обеспечивающим возможность организации качественного горячего питания, в том числе горячих завтраков;
- ✓ помещению, предназначенному для занятий музыкой;
- ✓ актовому залу;
- ✓ спортивному залу, игровому и спортивному оборудованию;
- ✓ медицинскому кабинету;

- ✓ мебели, офисному оснащению и хозяйственному инвентарю;
- ✓ расходным материалам и канцелярским принадлежностям (бумага для ручного и машинного письма, инструменты письма (в тетрадях и на доске), изобразительного искусства, технологической обработки и конструирования, химические реактивы, носители цифровой информации).

Материально-техническое и информационное оснащение образовательного процесса обеспечивает возможность:

проведения экспериментов, в том числе с использованием учебного лабораторного оборудования, вещественных и виртуально-наглядных моделей и коллекций основных математических и естественнонаучных объектов и явлений; цифрового (электронного) и традиционного измерения;

наблюдений (включая наблюдение микрообъектов), определения местонахождения, наглядного представления и анализа данных; использования цифровых планов и карт, спутниковых изображений;

создания материальных объектов, в том числе произведений искусства;

создания и использования информации (в том числе запись и обработка изображений и звука, выступления с аудио-, видео- и графическим сопровождением, общение в сети «Интернет» и другое);

физического развития, участия в спортивных соревнованиях и играх;

планирования учебной деятельности, фиксирования его реализации в целом и отдельных этапов (выступлений, дискуссий, экспериментов);

размещения материалов и работ в информационной среде организации;

проведения массовых мероприятий, собраний, представлений;

организации отдыха и питания;

исполнения, сочинения и аранжировки музыкальных произведений с применением традиционных инструментов и цифровых технологий;

обработки материалов и информации с использованием технологических инструментов.

Материально-техническое обеспечение реализации АООП соответствует не только общим, но и особым образовательным потребностям обучающихся с умственной отсталостью (интеллектуальными нарушениями).

Структура требований к материально-техническим условиям включает требования к:

организации пространства, в котором осуществляется реализация АООП;

организации временного режима обучения;

техническим средствам обучения;

специальным учебникам, рабочим тетрадям, дидактическим материалам, компьютерным инструментам обучения.

Пространство, в котором осуществляется образование обучающихся с умственной отсталостью (интеллектуальными нарушениями), соответствует общим требованиям, предъявляемым к организациям, в области:

соблюдения санитарно-гигиенических норм организации образовательной деятельности;

обеспечения санитарно-бытовых и социально-бытовых условий;

соблюдения пожарной и электробезопасности;

соблюдения требований охраны труда;

соблюдения своевременных сроков и необходимых объемов текущего и капитального ремонта и др.

Организация располагает отдельными специально оборудованными помещениями для проведения занятий с педагогом-психологом, учителем-логопедом и другими специалистами, отвечающие задачам программы коррекционной работы психолого-педагогического сопровождения обучающегося.

Временной режим образования обучающихся с умственной отсталостью (интеллектуальными нарушениями) (учебный год, учебная неделя, день) установлен в соответствии с законодательно закрепленными нормативами (ФЗ «Об образовании в РФ», СанПиН, приказы Министерства

образования и др.), а также локальными актами общеобразовательной организации.

Технические средства обучения (включая специализированные компьютерные инструменты обучения, мультимедийные средства) дают возможность удовлетворить особые образовательные потребности обучающихся с умственной отсталостью (интеллектуальными нарушениями), способствуют мотивации учебной деятельности, развивают познавательную активность обучающихся.

Учет особых образовательных потребностей обучающихся с умственной отсталостью (интеллектуальными нарушениями) обуславливает необходимость использования *специальных учебников*, адресованных данной категории обучающихся. Для закрепления знаний, полученных на уроке, а также для выполнения практических работ, необходимо использование рабочих тетрадей на печатной основе, включая Прописи.

Особые образовательные потребности обучающихся с умственной отсталостью (интеллектуальными нарушениями) обуславливают необходимость специального подбора учебного и дидактического материала (в младших классах преимущественное использование натуральной и иллюстративной наглядности).

Требования к материально-техническому обеспечению ориентированы не только на ребёнка, но и на всех участников процесса образования. Это обусловлено необходимостью индивидуализации процесса образования обучающихся с умственной отсталостью (интеллектуальными нарушениями). Специфика данной группы требований состоит в том, что все вовлечённые в процесс образования взрослые должны иметь неограниченный доступ к организационной технике либо специальному ресурсному центру в общеобразовательной организации, где можно осуществлять подготовку необходимых индивидуализированных материалов для процесса обучения ребёнка с умственной отсталостью (интеллектуальными нарушениями). Предусматривается материально-техническая поддержка, в том числе сетевая,

процесса координации и взаимодействия специалистов разного профиля, вовлечённых в процесс образования, родителей (законных представителей) обучающихся с умственной отсталостью (интеллектуальными нарушениями).

Информационное обеспечение включает необходимую нормативную правовую базу образования обучающихся с умственной отсталостью (интеллектуальными нарушениями) и характеристики предполагаемых информационных связей участников образовательного процесса.

Информационно-методическое обеспечение реализации адаптированной образовательной программы для обучающихся с умственной отсталостью (интеллектуальными нарушениями) направлено на обеспечение широкого, постоянного и устойчивого доступа для всех участников образовательного процесса к любой информации, связанной с реализацией программы, планируемыми результатами, организацией образовательного процесса и условиями его осуществления.

Требования к информационно-методическому обеспечению образовательного процесса включают:

1. Необходимую нормативную правовую базу образования обучающихся с умственной отсталостью (интеллектуальными нарушениями);
2. Характеристики предполагаемых информационных связей участников образовательного процесса;
3. Получения доступа к информационным ресурсам, различными способами (поиск информации в сети интернет, работа в библиотеке и др.), в том числе к электронным образовательным ресурсам, размещенным в федеральных и региональных базах данных;
4. Возможность размещения материалов и работ в информационной среде общеобразовательной организации (статей, выступлений, дискуссий, результатов экспериментальных исследований);

Рабочая программа

Учебного курса

«Развитие психомоторики и сенсорных процессов»

1-4 класс

Педагог-психолог:

2017 г.

Пояснительная записка

Рабочая программа создана на основе программы курса коррекционных *занятий «Развитие психомоторики и сенсорных процессов» для учащихся 1—4 классов специальных (коррекционных) образовательных учреждений VIII вида» Л.А. Метиевой. Э.Я. Удаловой, М.:«Просвещение», 2009.*

Программа «Развитие психомоторики и сенсорных процессов» для учащихся 1—4 классов разработана для обеспечения успешности освоения АООП обучающимися с легкой умственной отсталостью (интеллектуальными нарушениями). Изучение материала происходит **2 раза в неделю**. Срок освоения программы: 4 года, с 1-по 4 класс. Для детей с ОВЗ, обучающихся по «Адаптированной основной общеобразовательной программе начального общего образования обучающихся с умственной отсталостью». Для детей данной категории характерно недоразвитие познавательных интересов. Дети получают неполные, а порой искаженные представления об окружающем мире, их опыт крайне беден. Оказывается нарушенной уже первая ступень познания - **восприятие**. Часто восприятие таких детей страдает из-за снижения слуха, зрения, недоразвития речи, но и в тех случаях, когда анализаторы сохранены, восприятие этих детей отличается рядом особенностей, на это указывают исследования психологов (К. А. Вересотская, В. Г. Петрова, Ж. И. Шиф). Главным недостатком является нарушение обобщенности восприятия, отмечается его замедленный темп. Учащимся данной группы требуется значительно больше времени, чтобы воспринять предлагаемый им материал (картину, текст и т. п.). Замедленность восприятия усугубляется еще и тем, что из-за умственного недоразвития они с трудом выделяют главное, не устанавливают внутренние связи между частями, персонажами и пр. Поэтому восприятие их отличается и меньшей дифференцированностью. Все отмеченные недостатки восприятия протекают на фоне недостаточной активности этого процесса, в результате чего снижается возможность дальнейшего понимания материала.

Восприятие неразрывно связано с **мышлением**. Если ученик воспринял только внешние стороны учебного материала, не уловил главное, внутренние зависимости, то понимание, усвоение и выполнение задания будет затруднено. Мышление является главным инструментом познания. Оно протекает в форме таких операций, как анализ, синтез, сравнение, обобщение, абстракция, конкретизация. Как показывают исследования (В. Г. Петрова, Б. И. Пинский, И. М. Соловьев, Н. М. Стадненко, Ж. И. Шиф и др.), все эти операции у детей с ограниченными возможностями здоровья недостаточно сформированы и имеют своеобразные черты. Так, *анализ* предметов они проводят бессистемно, пропускают ряд важных свойств, вычлняя лишь наиболее заметные части. В результате такого анализа они затрудняются определить связи между частями предмета. Устанавливают обычно лишь такие зрительные свойства объектов, как величину, цвет. При анализе предметов выделяют общие свойства предметов, а не их индивидуальные признаки. Из-за несовершенства анализа затруднен *синтез* предметов. Выделяя в предметах отдельные их части, они не устанавливают связи между ними, поэтому затрудняются составить представление о предмете в целом. Не умея выделить главное в предметах и явлениях, они проводят сравнение по несущественным признакам, а часто - по несоотносимым. Затрудняются устанавливать различия в сходных предметах и общее в отличающихся. Особенно сложно для них установление сходства.

Отличительной чертой мышления детей с интеллектуальными нарушениями является *некритичность*, невозможность самостоятельно оценить свою работу. Они часто не замечают своих ошибок, как правило, не понимают своих неудач и довольны собой, своей работой. Для таких детей характерны сниженная активность мыслительных процессов и слабая регулирующая роль мышления. Они, обычно начинают выполнять

работу, не дослушав инструкции, не поняв цели задания, без внутреннего плана действия, при слабом самоконтроле.

Основные процессы памяти - *запоминание, сохранение и воспроизведение* - у детей с ограниченными возможностями здоровья имеют специфические особенности. Они лучше запоминают внешние, иногда случайные зрительно воспринимаемые признаки. Труднее ими осознаются и запоминаются внутренние логические связи. У таких учеников позже, чем у сверстников с традиционным развитием, формируется *произвольное* запоминание. Необходимо указать и на такую особенность памяти, как эпизодическая забывчивость. Она связана с переутомлением нервной системы из-за общей ее слабости.

У детей, обучающихся по программе школы VIII вида, выражены недостатки **внимания**: *малая устойчивость, трудности распределения* внимания, замедленная *переключаемость*. Сильно страдает произвольное внимание, однако преимущественно недоразвита именно его произвольная сторона. Слабость произвольного внимания проявляется в том, что в процессе обучения отмечается частая смена объектов внимания, невозможность сосредоточиться на каком-то одном объекте или одном виде деятельности.

В исследованиях состояния **психомоторики** (В. И. Лубовский, 1978) прежде всего указывается на большое количество отклонений в развитии двигательной сферы: нарушения активности; трудности переключения, координации и автоматизации движений; наличие синкинезий: выраженная быстрая утомляемость, истощаемость.

Сенсорное развитие (от лат. *sensus* — чувство, ощущение) предполагает формирование у школьника процессов восприятия и представлений о предметах, объектах и явлениях окружающего мира. Полноценное сенсорное развитие осуществляется только в процессе сенсорного воспитания, когда у детей целенаправленно формируются эталонные представления о цвете, форме, величине, о признаках и свойствах различных предметов и материалов, их положении в пространстве и др., развиваются все виды восприятия, тем самым закладывается основа для развития умственной деятельности.

Сенсорное воспитание создает необходимые предпосылки для формирования психических функций, имеющих первостепенное значение для возможности дальнейшего обучения. Оно направлено на развитие зрительного, слухового, тактильного, кинетического, кинестетического и других видов ощущений и восприятий.

Непосредственное, чувственное познание действительности является первой ступенью познания. В начальной школе происходит обогащение чувственного опыта ребенка через совершенствование работы разных анализаторов: зрительного, слухового, тактильно-двигательного, кожно-мышечного, обонятельного, вкусового, осязательного. Восприятие формируется на основе ощущений разной модальности. Информация, которую мы получаем при визуальном наблюдении, в звуках, запахах, разных вкусах и т. п., неисчерпаема. Наиболее целостное отражение предметов (объектов, явлений) возникает при воздействии физических раздражителей на рецепторные поверхности органов чувств. Изначально вызываются ощущения какой-нибудь одной модальности, которые затем объединяются и интегрируются в целостный образ. Восприятие представляет собой процесс непосредственного контакта с окружающей средой. Физиологической основой восприятия является условно-рефлекторная деятельность внутрианализаторного и межанализаторного комплекса нервных связей, обеспечивающих целостность и предметность отражаемых явлений. Это необходимый этап познания, который связан с мышлением, памятью, вниманием, направляется мотивацией и имеет определенную аффективно-эмоциональную окраску.

Представления, которые формируются у детей с ограниченными возможностями здоровья при получении непосредственного чувственного опыта, обогащении впечатлениями, приобретают обобщенный характер, выражаются в элементарных суждениях. Они поддерживаются теми знаниями, которые дети получают об окружающей действительности, о свойствах вещей и явлений. Источником расширения сенсорного опыта является окружающая детей природа, бытовой труд, строительство, техника

и др. Познание ребенком окружающего мира и его объектов, их основополагающих геометрических, кинетических и динамических свойств, законов пространства и времени происходит в процессе практической деятельности.

В процессе обучения ребенок должен овладеть своеобразными чувственными мерками, которые сложились исторически, — сенсорными эталонами — для определения отношений выявленных свойств и качеств данного предмета к свойствам и качествам других предметов. Только тогда появится точность восприятия, сформируется способность анализировать свойства предметов, сравнивать их, обобщать, сопоставлять результаты восприятия.

Усвоение сенсорных эталонов — системы геометрических форм, шкалы величины, цветового спектра, пространственных и временных ориентировок, фонетической системы языка и др. — сложный и длительный процесс. Усвоить сенсорный эталон — значит не просто уметь правильно называть то или иное свойство предмета: необходимо иметь четкие представления для анализа и выделения свойств самых различных предметов в самых разных ситуациях. Поэтому такое большое значение отводится сенсомоторным действиям: чтобы познакомиться с каким-то предметом практически, его нужно потрогать руками, сжать, погладить, покатать, понюхать и т. д.

Включенные в обследование предмета движения руки организуют зрительное и кинестетическое (двигательное) восприятие детей, способствуют уточнению зрительных представлений о форме предмета и его конфигурации, качестве поверхности. Ознакомление с формой, величиной, пространственными и иными характеристиками предметов невозможно без интеграции движений рук и глаз.

Ведущую роль сенсомоторики при восприятии и познании различных предметов с помощью активного осязания подчеркивали Б. Г. Ананьев, А. В. Запорожец и др. Сочетание работы кожно-механического и двигательного анализаторов обеспечивает информацию о размерах, форме, твердости, соотношении частей и других характеристик осязаемых предметов. Если человеку предложить определить форму невидимого предмета только с помощью пассивного осязания — водить предметом по его коже, то возникающий образ не будет адекватен форме предмета. Если же человек имеет возможность активно осязать предмет, проводить с ним различные манипуляции, то создается правильное отражение формы этого предмета. Неслучайно первая стадия развития мышления ребенка названа стадией сенсомоторного интеллекта.

Рефлекторная концепция психики, предложенная И. М. Сеченовым (1953), убедительно объясняет значение психомоторики в процессе восприятия пространства и времени. Доказано, что пространственное восприятие обеспечивается содружественной деятельностью зрительного и кинестетического (двигательного) анализаторов. Большую роль играют мышечные ощущения в формировании второй сигнальной системы. Слуховое восприятие речи осуществляется при участии движений: у слушающего человека можно обнаружить произвольные движения речевого аппарата с беззвучным повторением тех слов, которые он слышит. Сопровождая осязательные ощущения при осязании и хватании предметов, при прослеживании движущихся предметов и поисковых движениях глаз, при повороте головы в сторону звуковых сигналов, при настройке мышц гортани на тональность слышимого звука, мышечные ощущения усиливают другие ощущения и способствуют их синтезу. В мозгу ребенка между звуками слышимой речи и мышечными ощущениями при произнесении слов возникают соответствующие связи, которые участвуют в формировании громкой речи.

Сенсорное развитие, с одной стороны, составляет фундамент общего умственного развития ребенка, а с другой — имеет самостоятельное значение, так как полноценное восприятие является базовым для успешного овладения многими видами деятельности.

Цель программы: развитие сенсорной сферы детей с ограниченными возможностями здоровья, в применении разных форм взаимодействия с обучающимися, направленными

на преодоление или ослабление проблем в психическом и личностном развитии, гармонизацию личности и межличностных отношений.

Основные направления работы:

- ✓ диагностика и развитие познавательной сферы и целенаправленное
- ✓ формирование высших психических функций (формирование учебной
- ✓ мотивации, активизация сенсорно-перцептивной, мнемической и мыслительной
- ✓ деятельности, развития пространственно-временных представлений);
- ✓ диагностика и развитие эмоционально-личностной сферы и
- ✓ коррекция ее недостатков (гармонизация психоэмоционального состояния,
- ✓ формирование позитивного отношения к своему «Я», повышение уверенности
- ✓ в себе, развитие самостоятельности, формирование навыков самоконтроля,
- ✓ создание ситуации успешной деятельности);
- ✓ диагностика и развитие коммуникативной сферы и социальная
- ✓ интеграции (развитие способности к эмпатии, сопереживанию);
- ✓ формирование продуктивных видов взаимодействия с окружающими
- ✓ (в семье, классе), повышение социального статуса обучающегося в
- ✓ коллективе, формирование и развитие навыков социального поведения
- ✓ (формирование правил и норм поведения в группе, адекватное понимание
- ✓ социальных ролей в значимых ситуациях);
- ✓ формирование произвольной регуляции деятельности и поведения
- ✓ (развитие произвольной регуляции деятельности и поведения, формирование
- ✓ способности к планированию и контролю).

Программа нацелена на решение следующих задач:

- подготовка детей к восприятию учебного материала на уроках математики, русского языка, развития речи, ручного труда, рисования, физкультуры;
- восполнение имеющихся пробелов в знаниях, что в итоге будет способствовать более успешному овладению учащимися содержанием начальной ступени обучения;
- коррекция (ослабление или исправление) имеющихся отклонений в развитии ребенка;
- определение особенностей организации образовательного процесса для рассматриваемой категории детей в соответствии с индивидуальными особенностями каждого ребенка, структурой нарушения развития и степенью его выраженности, создание условий, способствующих освоению детьми с ОВЗ программы АООП и их интеграции в общеобразовательной организации.

Программа построена с учетом специфических особенностей познавательной и эмоционально-волевой сферы деятельности младших школьников с ограниченными возможностями здоровья, их потенциальных возможностей. Курс занятий имеет коррекционную направленность, которая реализуется через организацию предметно-практической, музыкально-ритмической, изобразительной деятельности, конструирование, различного рода упражнения и игры.

Формирование универсальных учебных действий (УУД):

Личностные УУД - формирование внутренней позиции школьника, адекватной мотивации учебной деятельности, учебные и познавательные мотивы, ориентация на моральные нормы и их выполнение, способность к моральной децентрации.

Регулятивные УУД - овладение выпускниками всеми типами учебных действий, включая способность принимать и сохранять учебную цель и задачу, планировать ее реализацию (в том числе и во внутреннем плане), контролировать и оценивать свои действия, вносить соответствующие коррективы и их выполнение.

Познавательные УУД - выпускники научатся использовать знаково-символические средства, действиями моделирования, широким спектром логических действий и операций, включая общие приемы решения задач.

Коммуникативные УУД - приобретут умения учитывать позицию собеседника (партнера), организовывать и осуществлять сотрудничество и кооперацию с учителем и сверстниками, адекватно передавать информацию и отображать предметное содержание и условия деятельности в речи.

Формы отслеживания динамики развития

В заключении программы проводится диагностические методики:

1. Тест простых поручений (приложение № 1).
2. Графический диктант (приложение № 2).
3. Образец и правило (приложение № 3)
4. Методика «Проба на внимание» (приложение № 4)
5. Исследование особенностей распределения внимания методом корректурной пробы (приложение № 5)

Содержание тем учебного курса.

1 класс (68 часа)

Обследование детей, комплектование групп для коррекционных занятий (2 часа)

Развитие моторики, графомоторных навыков (14 часов)

Развитие крупной моторики. Целенаправленность выполнения действий и движений по инструкции педагога (броски в цель, ходьба по «дорожке следов»). Согласованность действий и движений разных частей тела (повороты и броски, наклоны и повороты). Развитие и координация движений кисти рук и пальцев. Пальчиковая гимнастика. Специальные упражнения для удержания письменных принадлежностей. Развитие координации движений рук и глаз (нанизывание бус, завязывание узелков, бантиков). Обводка, штриховка по трафарету. Аппликация. Сгибание бумаги.

Тактильно-двигательное восприятие (4 часа)

Определение на ощупь объемных фигур и предметов, их величины. Работа с пластилином, тестом (раскатывание). Игры с крупной мозаикой. Контрастные температурные ощущения (холодный — горячий). Различение и сравнение разных предметов по признаку веса (тяжелый — легкий).

Кинестетическое и кинетическое развитие (4 часа)

Формирование ощущений от различных поз и движений тела, верхних и нижних конечностей, головы. Выполнение упражнений по заданию педагога, обозначение словом положения различных частей своего тела. Выразительность движений (имитация повадок зверей, игра на различных музыкальных инструментах).

Восприятие формы, величины, цвета; конструирование предметов (18 часов)

Формирование сенсорных эталонов плоскостных геометрических фигур (круг, квадрат, прямоугольник, треугольник) на эмпирическом уровне в процессе выполнения упражнений. Выделение признака формы; называние основных геометрических фигур. Классификация предметов и их изображений по форме по показу. Работа с геометрическим конструктором. Сопоставление двух предметов контрастных величин по высоте, длине, ширине, толщине; обозначение словом (высокий — низкий, выше — ниже, одинаковые и т. д.). Различение и выделение основных цветов (красный, желтый, зеленый, синий, черный, белый). Конструирование геометрических фигур и предметов из составляющих частей (2—3 детали). Составление целого из частей на разрезном наглядном материале (2—3 детали с разрезами по диагонали).

Развитие зрительного восприятия и зрительной памяти (5 часов)

Формирование навыков зрительного анализа и синтеза (обследование предметов, состоящих из 2—3 деталей, по инструкции педагога). Дифференцированное зрительное восприятие двух предметов: нахождение отличительных и общих признаков. Определение

изменений в предъявленном ряду. Нахождение лишней игрушки, картинки. Упражнения для профилактики и коррекции зрения.

Восприятие особых свойств предметов (развитие осязания, обоняния, вкусовых качеств, барических ощущений) (4 часа)

Контрастные температурные ощущения (холодный — горячий). Различение на вкус (кислый, сладкий, горький, соленый). Обозначение словом собственных ощущений. Запах приятный и неприятный. Различение и сравнение разных предметов по признаку веса (тяжелый — легкий).

Развитие слухового восприятия и слуховой памяти (5 часов)

Различение звуков окружающей среды (стук, стон, звон, гудение, жужжание) и музыкальных звуков. Различение речевых и неречевых звуков. Подражание неречевым и речевым звукам.

Восприятие пространства (7 часов)

Ориентировка на собственном теле: дифференциация правой (левой) руки (ноги), правой (левой) части тела. Определение расположения предметов в пространстве (вверху — внизу, над — под, справа — слева). Движение в заданном направлении в пространстве (вперед, назад и т. д.). Ориентировка в помещении по инструкции педагога. Ориентировка в линейном ряду (порядок следования). Пространственная ориентировка на листе бумаги (центр, верх (низ), правая (левая) сторона).

Восприятие времени (5 часов)

Сутки. Части суток. Работа с графической моделью «Сутки». Обозначение в речи временных представлений. Последовательность событий (смена времени суток). Вчера, сегодня, завтра. Дни недели.

2 класс (68 часов)

Обследование детей, комплектование групп для коррекционных занятий (2 часа). Развитие моторики, графомоторных навыков (14 часов)

Обучение целенаправленным действиям по инструкции педагога, состоящей из двух-трех звеньев. Координация движений (игры типа «Тир», игры с мячом, обручем). Пальчиковая гимнастика с речевым сопровождением. Развитие моторики руки, формирование графических навыков. Обводка и рисование по трафарету. Штриховка в разных направлениях. Синхронность работы обеих рук (шнуровка, нанизывание). Работа с ножницами. Аппликация. Графический диктант по показу.

Тактильно-двигательное восприятие (4 часа)

Определение на ощупь объемных предметов с разными свойствами (мягкие, жесткие, гладкие, шершавые). Определение на ощупь формы плоскостных предметов по контуру. Работа с пластилином и глиной (твердое и мягкое состояние). Игры со средней мозаикой.

Температурные ощущения от теплых, горячих, холодных предметов. Восприятие чувства тяжести от разных предметов (вата, гвозди, брусок); словесное обозначение барических ощущений. Сравнение трех предметов по весу (тяжелый — средний — легкий).

Кинестетическое и кинетическое развитие (4 часа)

Формирование ощущений от статических и динамических движений различных частей тела (верхние и нижние конечности, голова, тело), вербализация ощущений. Игры типа «Зеркало»: копирование поз и движений ведущего. Имитация движений и поз (повадки животных, природные явления).

Восприятие формы, величины, цвета; конструирование предметов (14 часов)

Формирование набора эталонов геометрических фигур и их вариантов (круг, квадрат, прямоугольник, треугольник, куб, шар); обобщение словом. Сравнение двух-трех предметов по основным параметрам величины (размер, высота, длина, толщина), обозначение словом. Группировка предметов по одному-двум признакам (по форме и величине, по цвету и форме). Составление сериационных рядов из трех-четырех

предметов по заданному признаку. Различение цветов и оттенков. Подбор оттенков цвета к основным цветам. Сигнальная роль цвета (пожарная машина). Конструирование предметов из геометрических фигур (три-четыре детали — машина, дом и т. д.). Различение основных частей хорошо знакомых предметов. Составление целого из частей на разрезном наглядном материале (три-четыре детали с разрезами по диагонали)

Развитие зрительного восприятия и зрительной памяти (5 часов)

Формирование произвольности зрительного восприятия и развитие зрительной памяти. Определение изменений в предъявленном ряду картинок, игрушек, предметов. Нахождение различий у двух сходных сюжетных картинок. Различение наложенных изображений предметов (3—4 изображения). Запоминание 3—4 предметов, игрушек и воспроизведение их в исходной последовательности. Упражнения для профилактики и коррекции зрения.

Восприятие особых свойств предметов (развитие осязания, обоняния, вкусовых качеств, барических ощущений) (6 часов)

Температурные ощущения от теплых, горячих, холодных предметов. Измерение температуры воздуха с помощью градусника. Вкусовые качества (сладкое — горькое, сырое — вареное), обозначение словом вкусовых ощущений. Контрастные ароматы (резкий — мягкий, свежий — испорченный). Восприятие чувства тяжести от разных предметов (вата, гвозди, брусок); словесное обозначение барических ощущений. Сравнение трех предметов по весу (тяжелый — средний — легкий).

Развитие слухового восприятия и слуховой памяти (5 часов)

Дифференцировка звуков шумовых и музыкальных инструментов (погремушка, барабан, колокольчик, бубен, гармошка, ложки). Характеристика звуков по громкости и длительности (шумы, музыкальные и речевые звуки). Различение мелодии по характеру (веселая, грустная). Подражание звукам окружающей среды. Различение по голосу знакомых людей.

Восприятие пространства (7 часов)

Ориентировка в помещении; понятия: близко, ближе — далеко, дальше; движение в заданном направлении, обозначение словом направления движения. Ориентировка в поле листа (выделение всех углов). Расположение плоскостных и объемных предметов в вертикальном и горизонтальном поле листа. Словесное обозначение пространственных отношений между конкретными объектами. Пространственная ориентировка на поверхности парты.

Восприятие времени (7 часов)

Порядок месяцев в году. Времена года. Работа с графической моделью «Времена года». Измерение времени (сутки, неделя, месяц). Часы, их составляющие (циферблат, стрелки). Определение времени по часам (с точностью до 1 часа).

3 класс (68 часов)

Обследование вновь принятых детей (1 час)

Развитие моторики, графомоторных навыков (12 часов)

Развитие согласованности движений на разные группы мышц (броски в цель, «Кольцеброс», игры с мячом, обручем). Обучение целенаправленным действиям по трех- и четырехзвенной инструкции педагога. Развитие моторики рук. Пальчиковая гимнастика с речевым сопровождением. Совершенствование точности движений (завязывание, развязывание, застегивание). Обводка контуров изображений предметов и геометрических фигур, дорисовывание незаконченных геометрических фигур. Рисование бордюров. Графический диктант (зрительный и на слух). Вырезание ножницами из бумаги по контуру предметных изображений. Работа в технике объемной и рваной аппликации.

Тактильно-двигательное восприятие (5 часов)

Определение различных свойств и качеств предметов на ощупь (мягкие — жесткие, мелкие — крупные). Восприятие поверхности на ощупь (гладкая, шершавая, колючая,

пушистая). Нахождение на ощупь контура нужного предмета из 2—3 предложенных. Работа с глиной, тестом и пластилином (раскатывание, скатывание, вдавливание). Игры с сюжетной мозаикой.

Развитие осязания (теплее — холоднее), определение контрастных температур разных предметов (грелка, утюг, чайник). Дифференцировка ощущений чувства тяжести от трех предметов (тяжелее — легче — самый легкий); взвешивание на ладони; определение веса на глаз.

Кинестетическое и кинетическое развитие (4 часа)

Формирование ощущений от статических и динамических поз различных мелких частей лица и тела (глаза, рот, пальцы и т. д.). Выполнение упражнений по заданию педагога, вербализация собственных ощущений. Выразительность движений — имитация животных (походка гуся, зайца, кенгуру и т. д.), инсценирование.

Восприятие формы, величины, цвета; конструирование предметов (14 часов)

Соотнесение геометрических фигур с предметами окружающей обстановки. Сравнение и обозначение словом формы 3—4 предметов. Сравнение двух объемных геометрических фигур — круга и овала. Комбинирование разных форм из геометрического конструктора. Сравнение и обозначение словом величин разных предметов по двум параметрам (длинный и широкий, узкий и короткий). Сопоставление частей и деталей предмета по величине. Составление сериационных рядов из 4—5 предметов по заданному признаку величины. Цветовой спектр. Цвета теплые и холодные. Узнавание предмета по его отдельным частям. Составление предмета или целостной конструкции из более мелких деталей (5—6 деталей). Составление целого из частей на разрезном наглядном материале (4—5 деталей с разрезами по диагонали и вертикали).

Развитие зрительного восприятия и зрительной памяти (6 часов)

Совершенствование зрительно-двигательной координации руки и глаза. Рисование бордюров по наглядному образцу. Тренировка зрительной памяти; дидактические игры типа «Сложи такой же узор». Составление картинки из разрезных частей. Нахождение отличительных и общих признаков на наглядном материале (две картинки). Сравнение трех предметов, отличающихся незначительными качествами или свойствами. Упражнения для профилактики и коррекции зрения.

Восприятие особых свойств предметов (развитие осязания, обоняния, вкусовых качеств, барических ощущений) (6 часов)

Развитие осязания (теплее — холоднее), определение контрастных температур разных предметов (грелка, утюг, чайник). Различение пищевых запахов и вкусов, их словесное обозначение. Определение различных свойств веществ (сыпучесть, твердость, растворимость, вязкость). Измерение объема сыпучих тел с помощью условной меры. Дифференцировка ощущений чувства тяжести (тяжелее — легче); взвешивание на ладони; определение веса на глаз.

Развитие слухового восприятия и слуховой памяти (6 часов)

Определение направления звука в пространстве (справа — слева — спереди — сзади). Выполнение действий по звуковому сигналу. Различение мелодий по темпу; прослушивание музыкальных произведений. Развитие чувства ритма.

Восприятие пространства (7 часов)

Ориентировка в помещении по инструкции педагога, понятия: выше — ниже, левее — правее, рядом и др.; вербальное обозначение пространственных отношений с использованием предлогов. Развитие пространственного праксиса. Моделирование пространственного расположения объектов относительно друг друга (мебели в комнате) по инструкции педагога. Ориентировка на вертикально расположенном листе бумаги. Деление листа на глаз на 2 и 4 равные части. Пространственная ориентировка на поверхности парты, расположение и перемещение предметов по инструкции педагога.

Восприятие времени (7 часов)

Определение времени по часам. Объемность времени (сутки, неделя, месяц, год). Длительность временных интервалов (1 ч, 1 мин, 1 с). Времена года, их закономерная смена.

4 класс (68 часов)

Обследование вновь принятых детей (1 час)

Развитие моторики, графомоторных навыков (10 часов)

Развитие согласованности движений на разные группы мышц при выполнении упражнений по инструкции педагога. Выполнение целенаправленных действий по трех- и четырехзвенной инструкции педагога, опосредование в речи своей деятельности. Соотношение движений с поданным звуковым сигналом. Совершенствование точности мелких движений рук. Штриховка изображений двумя руками. Вычерчивание геометрических фигур, дорисовывание симметричной половины изображения. Графический диктант с усложненным заданием. Вырезание ножницами на глаз изображений предметов.

Тактильно-двигательное восприятие (5 часов)

Определение на ощупь разных свойств и качеств предметов, их величины и формы (выпуклый, вогнутый, колючий, горячий, деревянный, круглый и т. д.). Нахождение на ощупь двух одинаковых контуров предмета из 4—5 предложенных. Закрепление тактильных ощущений при работе с пластилином, тестом, глиной. Игры с мелкой мозаикой. Определение веса различных предметов на глаз. Измерение веса разных предметов на весах.

Кинестетическое и кинетическое развитие (4 часа)

Произвольное и по инструкции педагога сочетание движений и поз разных частей тела; вербализация собственных ощущений. Воображаемые действия (вдеть нитку в иголку, подбросить мяч, наколоть дров и т. д.). Упражнения на расслабление и снятие мышечных зажимов.

Восприятие формы, величины, цвета; конструирование предметов (12 часов)

Группировка предметов по двум самостоятельно выделенным признакам; обозначение словом. Сравнение и группировка предметов по заданным параметрам формы, величины, цвета. Составление сериационных рядов по самостоятельно выделенным признакам из 5—6 предметов. Использование простых мерок для измерения и сопоставления предметов. Смешение цветов. Определение постоянных цветов (белый снег, зеленый огурец и т. д.). Узнавание целого по одному фрагменту. Определение предмета по словесному описанию. Конструирование сложных форм предметов с использованием объемных геометрических фигур (треугольная призма, цилиндр и др.) из 6—8 элементов. Составление целого из частей на разрезном наглядном материале, предъявленном в произвольном порядке (5—7 частей).

Развитие зрительного восприятия и зрительной памяти (7 часов)

Формирование произвольности зрительного восприятия; дорисовывание незаконченных изображений. Развитие зрительной памяти в процессе рисования по памяти. Запоминание 5—6 предметов, изображений и воспроизведение их в исходной последовательности. Нахождение отличительных и общих признаков на наглядном материале (2—3-предметные или сюжетные картинки). Выделение нереальных элементов нелепых картинок. Профилактика зрения. Гимнастика для глаз.

Восприятие особых свойств предметов (развитие осязания, обоняния, вкусовых качеств, барических ощущений) (10 часов)

Развитие дифференцированных осязательных ощущений (сухое — еще суше, влажное — мокрое), их словесное обозначение. Измерение температуры с помощью измерительных приборов (градусник для измерения температуры тела, воды, воздуха). Дифференцировка вкусовых ощущений (сладкий — слаще, кислый — кислее). Ароматы (парфюмерные, цветочные и др.). Измерение веса разных предметов на весах. Измерение объема жидких тел с помощью условной меры. Противоположные качества предметов

(чистый — грязный, темный — светлый, вредный — полезный) и противоположные действия, совершаемые с предметами (открыть — закрыть, одеть — раздеть, расстегнуть — застегнуть).

Развитие слухового восприятия и слуховой памяти (6 часов)

Характеристика неречевых, речевых и музыкальных звуков по громкости, длительности, высоте тона. Развитие слухомоторной координации; выполнение упражнений на заданный звук. Определение на слух звучания различных музыкальных инструментов. Формирование чувства ритма. Различение по голосу ребенка и взрослого.

Восприятие пространства (6 часов)

Ориентировка в помещении и на улице; вербализация пространственных отношений. Выполнение заданий педагога, связанных с изменением направления движения; предоставление словесного отчета. Моделирование расположения различных объектов по отношению друг к другу в ближнем и дальнем пространстве. Самостоятельное моделирование пространственных ситуаций (расстановка мебели в кукольной комнате); предоставление словесного отчета. Составление простейших схем-планов комнаты. Ориентировка на листе бумаги разного формата (тетрадный, альбомный, ватман) и по-разному расположенного (горизонтально, вертикально, под углом) при выполнении заданий педагога на расположение и перемещение на нем предметов, игрушек.

Восприятие времени (7 часов)

Определение времени по часам. Длительность различных временных интервалов. Работа с календарем и моделью календарного года. Последовательность основных жизненных событий. Возраст людей. Использование в речи временной терминологии.

Основные требования к знаниям и умениям учащихся

1 класс

- Целенаправленно выполнять действия по инструкции педагога.
- Правильно пользоваться письменными принадлежностями, копировать несложные изображения.
- Анализировать и сравнивать предметы по одному из указанных признаков: форма, величина, цвет.
- Различать и называть основные цвета.
- Классифицировать геометрические фигуры.
- Составлять предмет из 2—3 частей.
- Определять на ощупь величину хорошо знакомых предметов.
- Зрительно определять и называть отличительные и общие признаки двух предметов.
- Классифицировать предметы и их изображения по признаку соответствия знакомым сенсорным эталонам, делать простейшие обобщения.
- Различать речевые и неречевые звуки.
- Ориентироваться на собственном теле и на плоскости листа бумаги.
- Выделять части суток и определять порядок дней недели.

2 класс

- Точно выполнять движения по трехзвенной инструкции педагога.
- Выполнять выразительные движения.
- Согласовывать движения руки и глаза, обеих рук.
- Рисовать и обводить по трафарету, штриховать.
- Определять различия между предметами по форме, величине, цвету, обозначать их словом.

- Различать и называть основные цвета и их оттенки.
- Конструировать предметы из 3—4 геометрических фигур.
- Узнавать предмет по части.
- Определять на ощупь разные свойства предметов (по поверхности, весу, температуре) и называть их.
- Находить различия и сходство в двух аналогичных сюжетных картинках.
- Делать элементарные обобщения на основе сравнения и различения предметов и их изображений.
- Различать вкусовые качества.
- Сравнивать музыкальные звуки по громкости и длительности звучания.
- Различать характер мелодии.
- Ориентироваться в помещении, двигаться в заданном направлении.
- Соотносить времена года с названиями месяцев.

3 класс

- Целенаправленно выполнять действия по трех- и четырехзвенной инструкции педагога.
- Дорисовывать незаконченные изображения.
- Группировать предметы по двум заданным признакам формы, величины или цвета, обозначать их словом.
- Составлять цветовую гамму от темного до светлого тона разных оттенков.
- Конструировать предметы из 5—6 деталей, геометрических фигур.
- Определять на ощупь поверхность предметов, обозначать в слове качества и свойства предметов.
- Зрительно дифференцировать 2—3 предмета по неярко выраженным качествам, определять их словом.
- Классифицировать предметы и явления на основе выделенных свойств и качеств.
- Различать запахи и вкусовые качества, называть их.
- Сравнивать предметы по тяжести на глаз, взвешивая на руке.
- Действовать по звуковому сигналу.
- Адекватно ориентироваться на плоскости и в пространстве; выражать пространственные отношения с помощью предлогов.
- Определять время по часам.

4 класс

- Целенаправленно выполнять действия по четырехзвенной инструкции педагога, составлять план действий.
- Выполнять точные движения при штриховке двумя руками.
- Пользоваться элементами расслабления.
- Группировать предметы по двум самостоятельно выделенным признакам, обозначать их словом.
- Смешивать цвета, называть их.
- Конструировать сложные формы из 6—8 элементов.
- Находить нереальные элементы нелепых картинок.
- Определять противоположные качества и свойства предметов.
- Самостоятельно классифицировать предметы по различным признакам.
- Распознавать предметы по запаху, весу, температуре, поверхности, продукты питания по запаху и вкусу.
- Определять на слух звучание различных музыкальных инструментов.
- Моделировать расположение предметов в заданном пространстве.
- Определять возраст людей.

Диагностика проводится в контексте различных видов деятельности применительно к сенсорному содержанию по следующим параметрам:

— **развитие моторики и зрительно-моторных координаций** (манипуляции с мелкими предметами, разрезание бумаги ножницами, нанизывание бусин на нитку, завинчивание крышки, пальчиковые пробы и др.);

— **зрительно-пространственное восприятие** (нахождение образца из предложенных предметов (изображений), определение недостающего предмета или его части, различение направления в пространстве, определение местоположения);

— **слуховое восприятие** (различение на слух неречевых, музыкальных и речевых звуков, их воспроизведение);

— **восприятие формы, величины, цвета** (узнавание и называние основных сенсорных эталонов);

— **пространственно-временные понятия** (называние частей суток, дней недели, месяцев; определение длительности временных интервалов, последовательности событий; ориентировка на собственном теле и в пространстве);

— **тактильно-двигательные ощущения** (определение на ощупь поверхностей предметов (объектов) различного качества).

Задачи: коррекционно-развивающие занятия должны способствовать овладению ребенком основными компонентами интеллектуальной деятельности: мотивационно-ориентировочным (умение принять инструкцию в полном объеме), операционным (способы действия, достижение результата), контрольно-оценочным (умение проконтролировать ход работы и адекватно оценить ее результаты)

Темп прохождения программы может быть разным, могут меняться тематика и планы занятий, но обязательным является соблюдение общих методических требований к проведению занятий:

— **принцип деятельностного подхода**, обеспечивающий взаимосвязь перцептивных, речевых и интеллектуальных предпосылок овладения школьными умениями, навыками и знаниями;

— **индивидуализация и дифференциация используемых методов, приемов и средств** с учетом имеющегося сенсорного опыта детей. При общем задании могут совпадать целевые установки, но способы выполнения каждым ребенком могут быть различными и содержание задания может быть разным для отдельных детей в зависимости от уровня их развития;

— **интегративный характер коррекционных занятий**, позволяющий решать несколько разноплановых задач, преимущественно опережающих уровень актуального развития детей, но не выходящих за границы зоны ближайшего развития, в рамках одного занятия;

— **активизация познавательной деятельности, развитие речи в единстве с мышлением**, т. е. обеспечение речевого опосредования всех мыслительных действий и операций ребенка. Учащиеся должны уметь прокомментировать свои действия, объяснить все, что они делают, собирают, решают, рисуют, лепят и т. д., а в дальнейшем спланировать свою деятельность, отчитаться по результатам;

— **преимущество в работе учителя класса и дефектолога:** решение в объеме одного раздела программы специфических задач, что позволяет определить меру интенсивности психолого-педагогического воздействия на каждого ученика.

Результативность занятий обеспечивается специально созданными психолого-педагогическими условиями проведения коррекционной работы, к которым относятся:

— учет специфики овладения детьми с интеллектуальной недостаточностью сенсорными эталонами;

— оказание дозированной помощи, «адресной» коррекционно-педагогической поддержки, обеспечение речевого опосредования всех мыслительных действий и операций ребенка, его эмоциональной стимуляции;

— формирование познавательного интереса через использование приемов работы, активизирующих деятельность самого ребенка;

— разумное сочетание вербального материала и наглядной основы, игровой и практической деятельности, значимых для детей реальных ситуаций; использование адекватных технологий прикладной направленности;

— пропедевтический характер занятия: подбор заданий, подготавливающих к восприятию новых и трудных тем или, наоборот, закрепляющих полученные знания;

— преподнесение материала небольшими дозами, дробно, с постепенным усложнением и закреплением через многократное использование упражнений, заданий, дидактических игр. За основу коррекционного занятия берется один, ведущий, раздел изучаемой программы, например «Ориентировка в пространстве», но при этом обязательно используются задания на закрепление пройденного ранее из других разделов, прямо или косвенно связанные с основной темой: «Развитие крупной и мелкой моторики», «Восприятие формы, величины, цвета».

1. Упражнения на развитие крупной моторики (игры «Дартс», «Кольцеброс»).

2. Дидактическая игра на зрительное восприятие пространства комнаты (например, «Определи местоположение игрушек»).

3. Задания на развитие зрительно-двигательных координаций и ориентировку в пространстве комнаты (например, расположить предметы в комнате по инструкции педагога), в качестве предметов используются геометрические фигуры разной величины и разного цвета.

При знакомстве с разделом «Восприятие времени» в качестве сопутствующих идет работа по разделам «Развитие моторики», «Тактильное восприятие», «Восприятие особых свойств».

1. Упражнения на развитие мелкой моторики (графические упражнения).

2. Упражнения на тактильное определение особых свойств предметов (с завязанными глазами определить поверхность предмета)

3. Упражнения в определении времени по индивидуальным моделям часов.

4. Задания на определение возраста людей (по фотографиям и иллюстрациям).

От того как сумеет педагог-психолог организовать коррекционные занятия, использовать различные виды деятельности, в значительной степени зависит их эффективность.

Схема обследования уровня сформированности моторных и сенсорных процессов у детей

1. Оценка состояния общей моторики (диагностические задания Н. И. Озерецкого, М. О. Гуревича):

Оценка статического равновесия

— сохранить равновесие в течение не менее 6—8 с (средний уровень, удовлетворительный результат) в позе «аист»: стоя на одной ноге, другую согнуть в колене так, чтобы ступня касалась коленного сустава опорной ноги, руки на поясе. Ребенок должен сохранять равновесие и не допускать дрожания конечностей.

Оценка динамического равновесия

— преодолеть расстояние 5 м прыжками на одной ноге, продвигая перед собой носком ноги коробок спичек. Отклонение направления движения не должно быть при этом более 50 см.

2. Оценка ручной моторики:

— выполнение поочередно каждой рукой следующих движений: вытянуть вперед второй и пятый пальцы («коза»), второй и третий пальцы («ножницы»), сделать «кольцо» из первого и каждого следующего пальца;

— координация движений обеих рук «кулак — ладонь»: руки лежат на столе, причем одна кисть сжата в кулак, другая — с распрямленными пальцами. Одновременное изменение положения обеих кистей, распрямляя одну и сжимая другую.

Тесты зрительно-моторной координации:

- срисовывание простых геометрических фигур, пересекающихся линий, букв, цифр с соблюдением пропорций, соотношения штрихов;
- срисовывание фразы из 3—4 слов, написанной письменным шрифтом, с сохранением всех элементов и размеров образца.

3. Оценка тактильных ощущений:

- узнавание знакомых предметов на ощупь (расческа, зубная щетка, ластик, ложка, ключ) правой и левой рукой попеременно;
- узнавание на ощупь объемных (шар, куб) и плоскостных (квадрат, треугольник, круг, прямоугольник) геометрических фигур.

4. Оценка владения сенсорными эталонами:

Тесты цветоразличения

- раскладывание в ряд 7 карточек одного цвета, но разных оттенков: от самого темного до самого светлого;
- называние и показ всех цветов спектра, называние и показ не менее 3 оттенков цвета, имеющих собственное название (малиновый, алый и т. д.).

Различение формы

- группировка геометрических фигур с учетом формы (перед ребенком выкладывают в ряд треугольник, круг, квадрат. Необходимо подобрать к ним соответствующие фигуры из 15 предложенных).

В зависимости от возраста детей можно усложнить данное задание: увеличить количество предъявляемых форм (до 5) и раздаточного материала (до 24).

Восприятие величины

- раскладывание в порядке убывающей (возрастающей) величины 10 палочек длиной от 2 до 20 см;
- ранжирование по величине в ряд 10 элементов на основе абстрактного восприятия, определение места, куда нужно поставить в ряд ту фигуру, которую убрал экспериментатор.

5. Оценка зрительного восприятия:

- узнавание и называние реалистичных изображений (10 изображений);
- узнавание контурных изображений (5 изображений);
- узнавание зашумленных и наложенных изображений (5 изображений);
- выделение букв и цифр (10), написанных разным шрифтом, перевернутых.

6. Оценка слухового восприятия:

- воспроизведение несложных ритмических рисунков;
- определение на слух реальных шумов и звуков (или записанных на магнитофон): шуршание газеты, плач ребенка, звуки каплюющей воды из крана, стук молотка и др.;
- определение начального согласного в слове (ребенку дают 4 предметные картинки; услышав слово, он поднимает ту картинку, которая начинается с соответствующего звука).

7. Оценка пространственного восприятия:

- показ и называние предметов, которые на таблице изображены слева, справа, внизу, вверху, в центре, в правом верхнем углу и т. д.;
- выполнение аналогичного задания в групповой комнате, определение расположения предметов в пространстве (над — под, на — за, перед — возле, сверху — снизу, выше — ниже и т. д.);
- конструирование по образцу из 10 счетных палочек.

8. Оценка восприятия времени:

- с ребенком проводится беседа на выяснение ориентировки в текущем времени (часть суток, день недели, месяц, время года), прошедшем и будущем (например: «Весна закончится, какое время года наступит?») И т. д.).

Оценка выполнения любого задания оценивается по трем качественным критериям:

- «хорошо» — если ребенок выполняет задание самостоятельно и правильно, объясняя его, полностью следуя инструкции, допуская иногда незначительные ошибки;

— «удовлетворительно» — если имеются умеренные трудности, ребенок самостоятельно выполняет только легкий вариант задания, требуется помощь разного объема при выполнении основного задания и комментировании своих действий;

— «неудовлетворительно» — задание выполняется с ошибками при оказании помощи или учащийся совсем не справляется с заданием, испытывает значительные затруднения в комментировании своих действий.

Предполагаемые результаты:

- развитие основных мыслительных способностей учащихся;
- развитие различных видов памяти, внимания и воображения;
- развитие речи;
- становление у детей развитых форм самосознания и самоконтроля;
- снижение тревожности и необоснованного беспокойства;

Форма оценивания знаний учащихся – безотметочная.

Формы контроля: выполнение тестовых заданий, диагностика.

Программой предусматриваются разные **формы проведения занятий:** индивидуально или в небольших подгруппах-классах (два — четыре ребенка), по 20-45 минут,

Тематический план курса «Развитие психомоторики и сенсорных процессов» для обучающихся 1—4 классов с ОВЗ

Название раздела, тематика занятий	Количество часов
1 класс	68 часа
Обследование детей, комплектование групп для коррекционных занятий	2
Развитие моторики, графомоторных навыков	12
Развитие крупной моторики. Целенаправленность выполнения действий и движений по инструкции педагога (бросание в цель)	1
Развитие крупной моторики. Целенаправленность выполнения действий и движений по инструкции педагога (повороты, перестроения) Формирование чувства равновесия («дорожка следов») Развитие согласованности действий и движений разных частей тела (повороты с движениями рук, ходьба с изменением направления и т. д.) Развитие артикуляции.	1 1 2
Развитие пространственных представлений (усвоение понятий «следует за», «находится перед», «слева», «справа», «между», «сверху», «снизу»).	2
Развитие мелкой моторики пальцев рук. Пальчиковая гимнастика Обводка по трафарету (внутреннему и внешнему) и штриховка Развитие фонетико-фонематического восприятия.	2
Развитие пространственных представлений (определение местоположение объекта в строке и столбце). Развитие понятийного мышления. Развитие навыков владения письменными	1

принадлежностями	
Развитие координации движений руки и глаза (завязывание шнурков, нанизывание бусин) Работа в технике рваной аппликации Развитие понятийного мышления.	1
Сгибание бумаги. Вырезание ножницами прямых полос. Развитие пространственных представлений (понимание терминов «выше», «ниже», «левее», «правее», «на», «над», «под»).	1
Тактильно-двигательное восприятие	4
Определение на ощупь величины предмета (большой — маленький — самый маленький) Развитие умения сравнивать. Развитие умения анализировать форму предметов. Лепка «Угощение» Развитие непосредственной зрительной памяти. Дидактическая игра «Чудесный мешочек»	1 1 1
Упражнения в раскатывании пластилина. Лепка «Угощение»	1
Кинестетическое и кинетическое развитие	4
Формирование ощущений от различных поз тела, вербализация собственных ощущений. Развитие внимания в условиях коллективной деятельности. Дидактическая игра «Море волнуется»	1
Движения и позы верхних и нижних конечностей (сенсорная тропа для ног, «акробаты», имитация ветра) Выразительность движений. Имитация движений (оркестр, повадки зверей) Движения и позы головы по показу; вербализация собственных ощущений. Выразительность движений. Имитация движений (оркестр, повадки зверей)	1 1 1
Восприятие формы, величины, цвета, конструирование предметов	18
Формирование сенсорных эталонов плоскостных геометрических фигур (круг, квадрат, прямоугольник, треугольник)	2
Выделение формы предмета, обозначение формы предмета словом	2
Группировка предметов и их изображений по форме (по показу: круглые, квадратные, прямоугольные, треугольные)	2
Дидактическая игра «К каждой фигуре подбери предметы, похожие по форме»	1
Работа с геометрическим конструктором. Дидактическая игра «Какой фигуры не стало» (3—4 предмета)	1
Различение предметов по величине (большой — маленький)	1
Сравнение двух предметов по высоте и длине Сравнение двух предметов по ширине и толщине	1 1
Моделирование геометрических фигур из составляющих частей по образцу	1
Знакомство с основными цветами (красный, желтый, зеленый, синий, черный, белый)	1 1

Дидактическая игра «Назови цвет предмета»	1
Различие и обозначение основных цветов. Дидактическая игра «Угадай какого цвета»	1
Конструирование объемных предметов из составных частей (2-3 детали)	1
Составление целого из частей (2-3 детали) на разрезном наглядном материале.	
Развитие зрительного восприятия и зрительной памяти	5
Формирование навыков зрительного анализа и синтеза (обследование предметов, состоящих из 2—3 деталей, по инструкции педагога)	1 1
Нахождение отличительных и общих признаков двух предметов. Игра «Сравни предметы»	
Дидактическая игра «Какой детали не хватает» (у стола — ножки, у стула — спинки, у ведра — ручки) Упражнения для профилактики и коррекции зрения	1 1
Упражнения для профилактики и коррекции зрения	1
Дидактическая игра «Что изменилось»	
Восприятие особых свойств предметов	4
Развитие осязания (контрастные температурные ощущения: холодный — горячий), обозначение словом. Вкусовые ощущения (кислый, сладкий, горький, соленый). Дидактическая игра «Узнай по вкусу»	2
Развитие обоняния (приятный запах — неприятный запах). Дидактическая игра «Определи по запаху»	1
Барические ощущения (восприятие чувства тяжести: тяжелый — легкий). Упражнения на сравнение различных предметов по тяжести	1
Развитие слухового восприятия и слуховой памяти	5
Выделение и различение звуков окружающей среды (стон, звон, гудение, жужжание). Дидактическая игра «Узнай на слух» Перфокарты на слоговую структуру слова.	2
Различение музыкальных звуков и звуков окружающей среды (шелест листьев, скрип снега, шум шин). Прослушивание музыкальных произведений	1
Различение речевых и музыкальных звуков	1
Перфокарты на слоговую структуру слова. Дидактическая игра «Кто и как голос подает» (имитация крика животных)	1
Восприятие пространства	7
Ориентировка на собственном теле (правая или левая рука, правая или левая нога) Движение в заданном направлении в пространстве (вперед, назад и т. д.)	2
Ориентировка в помещении (классная комната). Определение расположения предметов в помещении	1 1
Ориентировка на листе бумаги (центр, верх, низ, правая или левая сторона)	
Ориентировка в линейном ряду (крайний предмет, первый, на третьем месте и т. д.) Составление на листе бумаги комбинаций из полосок, плоскостных геометрических фигур	2

Расположение предметов на листе бумаги. Дидактическая игра «Расположи верно» Составление на листе бумаги комбинаций из полосок, плоскостных геометрических фигур	1
Восприятие времени	5
Сутки. Части суток (утро, день, вечер, ночь). Упражнения на графической модели «Сутки» Последовательность событий (смена времени суток)	1 1
. Порядок дней недели . Понятия «сегодня», «завтра», «вчера» Дидактическая игра «Веселая неделя»	1 1 1
2 класс	68 часов
Обследование детей, комплектование групп для коррекционных занятий	2
Развитие моторики, графомоторных навыков	14
Развитие точности движений. Развитие опосредованной памяти.(метание в цель мячом, кольцоброс) Координация движений (игры с обручем и мячом)Развитие двигательной сферы (подчинение поведения внешним сигналам).	2
Обучение целенаправленным действиям по двухзвенной инструкции педагога. (два шага вперед, поворот направо. Развитие мышечных ощущений (чувство усилия).	3
Пальчиковая гимнастика с речевым сопровождением Упражнения на синхронность работы обеих рук (работа со шнуром, нанизывание бус) Предметный и порядковый счет.	2
Штриховка в разных направлениях и рисование по трафарету. Развитие умения ориентироваться в пространстве листа.	3
Графический диктант (по показу)	2
Вырезание ножницами из бумаги по шаблону прямоугольных, квадратных, треугольных форм. Развитие мышления (умение сравнивать, установление закономерностей). Развитие зрительного восприятия формы	1 1
Тактильно-двигательное восприятие	4
Определение на ощупь предметов с разными свойствами (мягкие, жесткие, холодные, теплые)	1
Определение на ощупь формы предметов. Дидактическая игра «Волшебный мешочек» Работа с пластилином и глиной (твердое и мягкое состояние) Работа со средней мозаикой	1 1 1

Кинестетическое и кинетическое развитие	4
Движения и позы верхних и нижних конечностей (упражнения по инструкции педагога) Дидактическая игра «Зеркало»	1
Движения и положения головы (по инструкции педагога), вербализация собственных ощущений Дидактическая игра «Зеркало» Имитация движений и поз (повадки зверей, природных явлений)	2 1
Движение и позы всего тела. Вербализация собственных ощущений	
Восприятие формы, величины, цвета; конструирование предметов	14
Формирование эталонов объемных геометрических фигур (шар, куб)	1
Группировка предметов по форме (объемные и плоскостные)	1
Сравнение 2—3 предметов по высоте и толщине.	1
Сравнение 2—3 предметов по длине и ширине	1
Группировка предметов по форме и величине, цвету по инструкции педагога	2
Составление сериационных рядов по величине из 3-4 предметов по заданному признаку	1
Различение цветов и оттенков. Дидактическая игра «Что бывает такого цвета»	1
Подбор оттенков к основным цветам. Дидактическая игра «Подбери предмет такого же цвета»	2
Конструирование предметов из геометрических фигур (2—4 детали)	1
Составление целого из частей(3-4 детали) на разрезном наглядном материале	2
Выделение и различение частей знакомых предметов (стул — спинка, ножки, сиденье; шкаф — дверцы, стенки и т. д.)	1
Развитие зрительного восприятия и зрительной памяти	5
Формирование навыков зрительного анализа и синтеза предметов, состоящих из 3—4 деталей (по инструкции педагога)	1 1
Нахождение отличий на наглядном материале (сравнение двух картинок)	
Развитие зрительной памяти. Дидактическая игра «Что изменилось?» (4—5 предметов)	1
Различение наложенных изображений предметов (2—3 изображения)	1
Упражнения для профилактики и коррекции зрения	1
Восприятие особых свойств предметов	6
Развитие осязания (температурные ощущения). Приборы измерения температуры (градусник)	2
Различие вкусовых качеств (сладкое — горькое, сырое — вареное). Дидактическая игра «Узнай на вкус»	1
Развитие обоняния (контрастные ароматы: резкий — мягкий; пищевые запахи), обозначение словом ощущений	1

Восприятие чувства тяжести от разных предметов (вата, гвозди, брусок и т. д.), словесное обозначение барических ощущений	2
Развитие слухового восприятия и слуховой памяти	5
Дифференцировка звуков шумовых и музыкальных инструментов (погремушка, барабан, колокольчик, ложки, гармошка, бубен)	1
Характеристика звуков по громкости и длительности (шумы, музыкальные и речевые звуки)	1
Различение мелодии по характеру (веселая, грустная). Прослушивание музыкальных произведений. Разучивание попевки.	1
Звуковая имитация (подражание звукам окружающей среды)	1
Дидактическая игра «Кто позвал тебя, скажи» (различение по голосу)	1
Восприятие пространства	7
Ориентировка в помещении, движение в заданном направлении, обозначение словом направления движения, понятия «дальше — ближе» Развитие пространственных представлений через употребление соответствующих предлогов.	2
Ориентировка на листе бумаги (выделение всех углов) Расположение плоскостных и объемных предметов в вертикальном поле листа	2
Развитие пространственных представлений. «Гномики и домики»	1
Пространственная ориентировка на поверхности парты. Дидактическая игра «Определи положение предмета», вербализация пространственных отношений с использованием предлогов	2
Восприятие времени	7
Времена года. Работа с графической моделью «Времена года».	2
Порядок месяцев в году . Закрепление представлений о временных понятиях: дни недели и части суток.	1
Знакомство с часами (циферблат, стрелки) .	1
Меры времени (секунда, минута, час, сутки)	1
Определение времени по часам. Игры с моделью часов	2
3 класс	68 часов
Обследование вновь принятых детей	2
Развитие моторики, графомоторных навыков	12
Упражнения на развитие меткости («Кольцеброс», «Тир») Развитие произвольности движений (умение затормозить движение).	1
Обучение целенаправленным действиям по двух- и трехзвенной инструкции педагога (два шага вперед — поворот направо — один шаг назад и т. д.) Развитие	2

произвольности движений (помехоустойчивость) . Развитие воображения.	
Пальчиковая гимнастика с речевым сопровождением Совершенствование точности мелких движений рук. Развитие слуховой памяти.	2
Обводка контуров предметных изображений, штриховка в разных направлениях. Рисование бордюров по образцу. Активизация долговременной памяти.	3
Графический диктант (зрительный и на слух)	2
Вырезание ножницами из бумаги по контуру предметных изображений. Развитие мыслительных операций анализа и синтеза. «Животное из геометрических фигур», «Закономерности»	2
Тактильно-двигательное восприятие	5
Определение предметов на ощупь, выделение разных свойств и качеств (мягкие и жесткие, крупные и мелкие предметы) «Бабушкин домик»	1
Восприятие поверхности на ощупь (гладкая, шершавая, колючая, пушистая). Дидактическая игра «Что бывает ... (пушистое)», «Одеяло для куклы»	1
Работа с пластилином и глиной (раскатывание, скатывание, вдавливание). Лепка «Овощи» Игры с сюжетной мозаикой	2 1
Кинестетическое и кинетическое развитие	4
Формирование ощущений от статических и динамических поз различных частей тела (глаза, рот, пальцы), вербализация собственных ощущений. «Подбери шляпу».	2
Выразительность движений (имитация повадок животных, инсценирование школьных событий). Развитие речи. Инсценировка отрывка из сказки «Зимовье зверей»	2
Восприятие формы, величины, цвета, конструирование предметов	14
Сравнение и обозначение словом формы предметов (3—4 предмета) Понятие «овал». Упражнения в сравнении круга и овала. «Продолжи ряд», «Сходство и различие».	2
Комбинирование разных форм из геометрического конструктора по инструкции. Выполнение черчения квадрата, прямоугольника, треугольника.	2
Сравнение и обозначение словом величины разных предметов по двум параметрам (длинный и широкий, узкий и короткий и т. д.) Практическая работа с линейкой.(длина отрезка, числовой луч, черчение отрезка в тетради)	2
Составление сериационных рядов по величине из 4—5 предметов.»Чего то не достает», «Продолжи числовой ряд».	2
Группировка предметов по самостоятельно выделенному признаку. «Подбери пару», «Закономерности».	2
Цветовой спектр. Цвета теплые и холодные Дидактическая игра «Цветик-	2

семицветик» Составление предмета или целостной конструкции из мелких деталей (пазлы, настольный «Лего»	2
Развитие зрительного восприятия и зрительной памяти	6
Совершенствование зрительно-двигательной координации рук и глаз. Письмо по наглядному образцу. Зрительный диктант.	2
Нахождение отличительных и общих признаков на наглядном материале (сравнение двух картинок) Тренировка зрительной памяти. Дидактическая игра «Что изменилось?»	2
Сравнение трех предметов, отличающихся незначительными качествами или свойствами. «Составь слова», «Сюжетная картинка».	2
Восприятие особых свойств предметов	6
Развитие осязания (теплее — холоднее), словесное обозначение. Определение контрастных температур предметов (грелка, утюг, чайник) Обобщение и определение речевых умений и навыков.	2
Различение пищевых запахов и вкусов, их словесное обозначение. «Новые слова», «Нелепица»	1
Определение различных свойств веществ (твердость, сыпучесть, вязкость, растворимость) «Сходство и различие».	2
Развитие дифференцированных ощущений чувства тяжести (тяжелее — легче). Взвешивание на ладони, определение веса на глаз. Меры для измерения массы. Грамм, килограмм «Игра в магазин».	1
Развитие слухового восприятия и слуховой памяти	6
Определение направления звука в пространстве (справа — слева — спереди — сзади). Дидактическая игра «Догадайся, откуда звук» Разучивание песенок-попевок. Выполнение действий по звуковому сигналу. Разучивание считалок и речевок.	1 1
Различение мелодий по темпу, прослушивание музыкальных отрывков Развитие чувства ритма. Дидактическая игра «Мы — барабанщики» Прослушивание музыкальных отрывков. Разучивание песенок - попевок Мониторинг слуховой памяти. Исполнение разученных песенок.	1 1 1 1
Восприятие пространства	7
Ориентировка в пространстве (в помещении и на улице), вербализация пространственных отношений с использованием предлогов Дидактическая игра «Куда пойдешь, то и найдешь»	1
Деление листа на глаз, на две и четыре равные части. Расположение предметов в вертикальном и горизонтальном полях листа. Графический диктант.	2
Ориентировка на листе бумаги разного размера, прикрепленном к доске	2

(вертикальное расположение листа).Графический диктант.»Пропали знаки препинания».	
Развитие звукового анализа и синтеза. «Перфокарты на звуковую структуру слова. Контроль, коррекция.	2
Восприятие времени	7
Определение времени по часам.	3
Длительность временных интервалов (1 с, 1 мин, 5 мин, 1 ч, сутки, неделя, год)	2
Времена года, их закономерная смена. Дидактическая игра «Когда это бывает?» Повторение . «Успей за 5 минут»- игра	1 1
4 класс	68 часов
Обследование вновь принятых детей	2
Развитие моторики, графомоторных навыков	10
Развитие согласованности движений на разные группы мышц (по инструкции педагога) Соотношение движений с поданным звуковым сигналом (один хлопок — бег вперед, два хлопка — бег назад и т. д.)	2
Выполнение целенаправленных действий по трехзвенной инструкции педагога (поворот направо — два шага вперед — один шаг назад), словесный отчет о выполнении	2
Совершенствование точности мелких движений рук (мелкая мозаика, «Лего», соединение колец в цепочку)	2
Вычерчивание геометрических фигур (окружность, квадрат, треугольник) Дорисовывание симметричной половины изображения	2
Вырезание ножницами на глаз изображений предметов (елочка, снежинка, яблоко)	2
Тактильно-двигательное восприятие	5
Тонкая дифференцировка предметов на ощупь по разным качествам и свойствам (выпуклый, вогнутый, колючий, деревянный, горячий)	2
Игра «Волшебный мешочек» (с мелкими предметами) Игры с мелкой мозаикой Закрепление тактильных ощущений при работе с пластилином и глиной. Коллаж.	1 2
Кинестетическое и кинетическое развитие	4
Сочетание движений и поз различных частей тела (по инструкции педагога), вербализация поз и действий	2
Воображаемые действия (вдеть нитку в иголку, подбросить мяч, наколоть дров, прополоскать белье). Упражнения на расслабление и снятие мышечных зажимов	2

Восприятие формы, величины, цвета, конструирование предметов	12
Группировка предметов по двум самостоятельно выделенным признакам, обозначение словом. Сравнение и группировка предметов по форме, величине и цвету	2
Составление сериационных рядов по самостоятельно выделенным признакам из 4—5 предметов	2
Использование простых мерок для измерения и сопоставления отдельных параметров предметов (по длине, ширине, высоте)	2
Цветовой спектр. Смешение цветов (оттенки)	2
Конструирование сложных форм предметов («Технический конструктор», мелкие пазлы)	2
Узнавание предмета по словесному описанию. Дидактическая игра «Узнай по описанию»	2
Развитие зрительного восприятия и зрительной памяти	7
Нахождение отличительных и общих признаков на наглядном материале (сравнение 2—3-предметных (сюжетных) картинок)	2
Нахождение нелепиц на картинках	1
Дидактическая игра «Лабиринт»	2
Тренировка зрительной памяти. Дидактическая игра «Нарисуй по памяти»	2
Восприятие особых свойств предметов	10
Развитие дифференцированных осязательных ощущений (сухое — влажное — мокрое и т. д.), их словесное обозначение Температура. Градусники для измерения температуры тела, воды, воздуха	4
Развитие дифференцированных вкусовых ощущений (сладкий — слаще, кислый — кислее и т. д.), словесное обозначение	1
Дифференцированное восприятие ароматов (запах фруктов, цветов, парфюмерии). Дидактическая игра «Угадай предмет по запаху»	1
Упражнения в измерении веса предметов на весах	2
Определение противоположных качеств предметов (чистый — грязный, темный — светлый, вредный — полезный)	2
Развитие слухового восприятия и слуховой памяти	6
Различение звуков по длительности и громкости (неречевых, речевых, музыкальных) Определение на слух звучания различных музыкальных инструментов. Дидактическая игра «Угадай, что звучит»	2
Дифференцировка звуков по громкости и по высоте тона (неречевых, речевых, музыкальных). Дидактическая игра «Определи самый громкий (высокий) звук»	2

Развитие слухомоторной координации. Дидактическая игра «Запрещенный звук»	2
Восприятие пространства	6
Ориентировка в помещении и на улице по словесной инструкции Определение расположения предметов в ближнем и дальнем пространстве	2
Моделирование расположения предметов в пространстве, вербализация пространственных отношений	2
Ориентировка на листе бумаги разного формата (тетрадный, альбомный, ватман) и по-разному расположенного (горизонтально, вертикально, под углом)	2
Восприятие времени	7
Определение времени по часам	3
Длительность временных интервалов. Игра «Береги минутку»	1
Работа с календарем и моделью календарного года	2
Дидактическая игра «Когда это бывает?» Последовательность основных жизненных событий Возраст людей	1

Используемая литература:

- Программа коррекционной работы Ю.Ю.Баранова, М.И.Солодкова, Г.В.Яковлева Москва «Просвещение»2014г.
- Психолого-педагогические инновации в коррекционных классах. Т.Н.Горделюк, Л.Е.Егошкина Издательство «Учитель» 2009г.
- Формирование УУД у младших школьников с особыми образовательными потребностями. Т.Б. Калабух, Е.В.Клейменова Москва «Просвещение» 2014г.

**Тест простых поручений
(для детей 7-9 лет)**

Цель: Диагностика уровня саморегуляции, организации деятельности

Проводится групповым способом. Время проведения – 5-7 минут. Текст заданий зачитывается в обычном темпе. Каждое задание зачитывается только один раз.

Инструкция:

Ребята, при выполнении этого задания вы должны быть очень внимательны. Ваша задача – выполнить каждое из моих несложных поручений быстро и без ошибок. Каждое поручение вы будете выполнять в одном из 8 квадратов выданного вам бланка. Если вы не успеете выполнить какое-то задание, переходите к следующему. Сделав случайную ошибку, аккуратно исправьте ее. Как только я скажу «стоп», закончите выполнение задания.

Обработка результатов:

За каждое правильно выполненное поручение присуждается 1 балл. При выполнении части поручения или незначительном искажении балл не присуждается.

Шкала возрастных норм:

Возраст до 8 лет

Сырая оценка	Балл
0 – 1	1
2	2
3 – 4	3
5 – 6	4
7 – 8	5

Возраст старше 8 лет

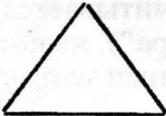


Сырая оценка	Балл
0 – 1	1
2 – 3	2
4 – 5	3
6 – 7	4
8	5

Источник: Технология параллельной психологической и педагогической диагностики проблем школьной дезадаптации учащихся начальной школы: Методическое пособие для школьных психологов и педагогов начальной школы. – Ярославль. 1998. – 48с.





Текст поручений:

1. В 1-ом квадрате напишите первую букву слова «Сергей» и последнюю букву слова «урок».
2. Во 2-ом квадрате впишите в треугольник знак «плюс» и поставьте рядом с треугольником цифру «один».
3. В 3-ем квадрате обведите в кружок первую букву в слове «картина» и подчеркните все гласные.

**СТАНДАРТНЫЙ СТИМУЛЬНЫЙ МАТЕРИАЛ К МЕТОДИКЕ
“ТЕСТ ПРОСТЫХ ПОРУЧЕНИЙ”**

1.	2. 	3. КАРТИНА	4.
5.  	6. 	7.   • • • •	8. САЛЮТ ДОЖДЬ

**СТАНДАРТНЫЙ СТИМУЛЬНЫЙ МАТЕРИАЛ К МЕТОДИКЕ
“ТЕСТ ПРОСТЫХ ПОРУЧЕНИЙ”**

1.	2. 	3. КАРТИНА	4.
5.  	6. 	7.   • • • •	8. САЛЮТ ДОЖДЬ

Методика
«Графический диктант»
 (разработана Д.Б. Элькониным)

Методика направлена на выявление умения внимательно слушать и точно выполнять простейшие указания взрослого, правильно воспроизводить на листе бумаги заданное направление линии, самостоятельно действовать по заданию взрослого.

Методика проводится следующим образом. Каждому ребенку выдается тетрадный лист в клетку с нанесенным на нем четырьмя точками. В правом верхнем углу записываются фамилия и имя ребенка, дата проведения обследования, в случае необходимости – дополнительные данные. После того, как всем детям розданы листы, проверяющий дает предварительные объяснения:

«Сейчас мы с вами будем рисовать разные узоры. Надо постараться, чтобы они получились красивыми и аккуратными. Для этого нужно внимательно слушать меня – я буду говорить, на сколько клеточек и в какую сторону вы должны проводить линию. Проводите только те линии, которые я скажу. Когда проведете, – ждите, пока я не сообщу, как надо проводить следующую. Следующую линию надо начинать там, где кончилась предыдущая, не отрывая карандаша от бумаги. Все помнят, где правая рука? Вытяните правую руку в сторону. Видите, она указывает на ... (и называется какой-либо реальный ориентир, имеющийся в помещении). Когда я скажу, что надо провести линию направо, вы ее проводите вот так – к (и называется ориентир, а на доске, заранее расчерченной на клетки, проводится линия слева направо длиной в одну клетку). Это я провел линию на одну клетку направо. А теперь я, не отрывая руки, провожу линию на две клетки вверх (на доске рисуется соответствующая линия). Теперь вытяните левую руку. Видите, она показывает на ... (снова называется реально имеющийся в помещении ориентир). Вот я, не отрывая руки, провожу линию на три клетки влево - к ... (на доске проводится соответствующая линия). Все поняли, как надо рисовать?»

После этого, как даны предварительные объяснения, переходят к рисованию тренировочного узора. Проверяющий говорит:

«Начинаем рисовать первый узор. Поставьте карандаш на самую верхнюю точку. Внимание! Рисуйте линию: одна клеточка вниз. Не отрывайте карандаша от бумаги. Теперь одна клеточка направо. Одна клетка вверх. Одна клетка направо. Одна клетка вниз. Одна клетка направо. Одна клетка вверх. Одна клетка направо. Одна клетка вниз. Дальше продолжайте рисовать такой же узор сами».

При диктовке нужно делать достаточно длительные паузы, чтобы дети успели кончить предыдущую линию. На *самостоятельное* продолжение узора дается *полторы-две минуты*. Детям нужно объяснить, что узор не обязательно должен идти по ширине страницы. Во время рисования тренировочного узора (как под диктовку, так и далее – самостоятельно) ассистент ходит по рядам и исправляет допущенные ошибки, помогая им точно выполнить инструкцию. При рисовании последующих узоров такой контроль снимается, и ассистент следит только за тем, чтобы дети не переворачивали свои листки и начинали новый узор с нужной точки. В случае необходимости он одобряет робких детей, однако, никаких конкретных указаний не дает.

По прошествии времени, отведенного на самостоятельное продолжение узора, проверяющий говорит:

«Теперь поставьте карандаш на следующую точку. Приготовились! Внимание! Одна клетка вверх. Одна клетка направо. Одна клетка вверх. Одна клетка направо. Одна клетка вниз. Одна клетка направо. Одна клетка вниз. Одна клетка направо. Одна клетка вверх. Одна клетка направо. А теперь сами продолжайте рисовать тот же узор.»

Предоставив детям полторы-две минуты на самостоятельное продолжение узора, проверяющий говорит:

«Все, этот узор дальше рисовать не надо. Мы будем рисовать следующий узор. Поднимите карандаши. Поставьте их на следующую точку. Начинаю диктовать. Внимание! Три клетки вверх. Одна клетка направо. Две клетки вниз. Одна клетка направо. Две клетки вверх. Одна клетка направо. Три клетки вниз. Одна клетка направо. Две клетки вверх. Одна клетка направо. Две клетки вниз. Одна клетка направо. Три клетки вверх. Теперь само продолжайте рисовать этот узор.»

Через полторы-две минуты начинается диктовка последнего узора:

«Поставьте карандаши на самую нижнюю точку. Внимание! Три клетки направо. Одна клетка вверх. Одна клетка налево (слово «налево» выделяется голосом). Две клетки вверх. Три клетки направо. Две клетки вниз. Одна клетка налево (слово «налево» выделяется голосом). Одна клетка вниз. Три клетки направо. Одна клетка вверх. Одна клетка налево. Две клетки вверх. Теперь сами продолжайте рисовать этот узор.»

(Образец протокола и все диктуемые узоры приведены в приложении 1.)

По истечении времени, предоставленного на самостоятельное продолжение последнего узора, проверяющий и ассистент собирают у детей листки.

Общее время проведения методики обычно составляет около **15 минут**.

Оценка результатов

Результаты выполнения тренировочного узора не оцениваются. В каждом из последующих узоров оценивается порознь выполнение диктанта и самостоятельное продолжение узора. Оценка производится по следующей шкале:

- точное воспроизведение узора – 4 балла (неровность линий, «дрожащая» линия, «грязь» и т.п. не учитываются и не снижают оценки).
- воспроизведение, содержащее ошибку в одной линии – 3 балла
- воспроизведение с несколькими ошибками – 2 балла
- воспроизведение, в котором имеется лишь сходство отдельных элементов с диктованным узором – 1 балл
- отсутствие сходства даже в отдельных элементах – 0 баллов.

За самостоятельное продолжение узора оценка выставляется по той же шкале.

Таким образом, за каждый узор ребенок может, получает по две оценки: одну – за выполнение диктанта, другую – за самостоятельное продолжение узора. Обе они колеблются в пределах от 0 до 4.

Итоговая оценка за работу под диктовку выводится из трех соответствующих оценок за отдельные узоры путем суммирования максимальной из них с минимальной (то есть оценка, занимающая промежуточное положение или совпадающая с максимальной или минимальной, не учитывается). Полученная оценка может колебаться от 0 до 8.

Аналогично из трех оценок за продолжение узора выводится итоговая.

Затем обе итоговые оценки суммируются, давая суммарный балл (СБ.), который может колебаться в пределах от 0 (если за работу под диктовку, и за самостоятельную работу получено 0 баллов) до 16 баллов (если за оба вида работы получено 8 баллов).

Значения СБ, соответствующее разным уровням выполнения задания

Уровень	Условные очки	Методика Графический диктант
1	0	0-1
2	6	2-4
3	9	5-10
4	11	11-13
5	12	14-16

Методика
«Образец и правило»
(разработана А.Л. Венгером)

Методика направлена на выявление умения руководствоваться системой условий задач, преодолевая отвлекающее влияние посторонних факторов. Результаты ее выполнения отражают также уровень развития наглядно-образного мышления.

Материалом служат книжечки с заданиями (см. приложение 2).

У каждого ребенка своя книжечка. После того, как детям розданы книжечки, проверяющий, держа в руках такую же, говорит:

«У вас у всех такие же книжечки, как у меня. Видите, здесь были точки (проверяющий указывает пальцем на вершины треугольника, изображенного на первой странице). Их соединили так, что получился такой рисунок (проверяющий проводит пальцем по сторонам треугольника). Рядом тоже есть точки (указываются точки справа от треугольника образца). Вы сами соедините их так, чтобы получился точно такой же рисунок, как тут (проверяющий снова указывает на образец). Здесь лишние точки – вы их оставите, не будете соединять. А теперь посмотрите, точки все одинаковые или разные?»

Когда дети ответят, что точки разные, проверяющий говорит:

«Правильно, они разные. Одни точки – как маленькие крестики, другие – как маленькие треугольнички, есть точки как маленькие кружки. Вам нужно запомнить **правило**: нельзя проводить линию между одинаковыми точками. Нельзя проводить линию между двумя кружками, или между двумя крестиками, или между двумя треугольничками. Линию можно проводить только между двумя разными точками. Если какую-то линию вы проведете неправильно, скажите нам (имеется в виду проверяющий и ассистент), мы сотрем ее резинкой. Когда нарисуете эту фигурку, переверните страницу и будете рисовать следующую. Правило остается таким же: нельзя проводить линию между двумя одинаковыми точками.»

Затем детям предлагают приступить к выполнению задания. По ходу его выполнения проверяющий и ассистент следят за тем, чтобы не была пропущена какая-либо задача, чтобы, окончив решение очередной задачи, каждый ребенок переходил к следующей, по просьбе детей стирают указанные ими линии. Никакие дополнительные разъяснения детям не даются, все их действия поощряются (даже в случае неверного решения). По просьбе ребенка ему может быть индивидуально повторена инструкция, может быть разъяснено, что наличие в изображенной фигуре двух одинаковых точек не запрещено правилом: единственное требование состоит в том, чтобы такие точки не были соединены отрезком («линией»). Пассивных детей нужно одобрять, стимулировать, объясняя, что «лучше решить задачу с ошибкой, чем вовсе не решить», и т.п.

Оценка результатов

За каждую из шести задач ставится оценка, которая может колебаться в пределах от 0 до 2 баллов.

В случае если в задаче нарушено правило и неправильно воспроизведен образец, ставится 0 баллов.

В случае если нарушено правило и правильно воспроизведен образец, ставится 1 балл.

В случае если не нарушено правило, но неправильно воспроизведен образец, также ставится 1 балл.

В случае если не нарушено правило и правильно воспроизведен образец, ставится 2 балла.

Если при выполнении какой-либо задачи ребенок провел хотя бы одну линию не между заданными точками, за эту задачу ставится 0 баллов (за исключением тех случаев,

когда имеется лишь небольшая неточность, вызванная моторными или сенсорными трудностями). В случае, когда ребенок сам ставит дополнительные точки, А затем проводить между ними линию, выполненное задание оценивается в 0 баллов.

Погрешности в проведении линий (кривые линии, «дрожащая» линия и т. п.) не снижают оценки.

Суммарный балл (СБ) выводится путем суммирования баллов полученных за все 6 задач. Он может колебаться в пределах от 0 (если за все задачи получено 0 баллов) до 12 баллов (если за все задачи получено по 2 балла).

Значения СБ, соответствующее разным уровням выполнения задания

Уровень	Условные очки	Методика Образец и правило
1	0	0-2
2	6	3
3	9	4-6
4	11	7
5	12	8-12

Методика
Проба на внимание
(П.Я. Гальперин и С.Л. Кабыльницкая)

Цель: выявление уровня сформированности внимания и самоконтроля.

Оцениваемые универсальные учебные действия: регулятивное действие контроля.

Возраст: 8—9 лет.

Метод оценивания: фронтальный письменный опрос.

Описание задания: школьнику предлагается прочитать текст, проверить его и исправить в нем ошибки (в том числе и смысловые) карандашом или ручкой.

Фиксируется время работы учащегося с текстом, особенности его поведения (уверенно ли работает, сколько раз проверяет текст, читает про себя или вслух и т. п.).

Для того чтобы найти и исправить ошибки в этом тексте, не требуется знания правил, но необходимы внимание и самоконтроль. Текст содержит 10 ошибок.

Т е к с т 1

Стары лебеди склонили перед ним гордые шеи. Взрослые и дети толпились на берегу. Внизу над ними расстилалась ледяная пустыня. В отфет я кивал ему рукой. Солнце дохотило до верхушек деревьев и тряталось за ними. Сорняки живучи и плодовиты. Я уже заснул, когда кто-то окликнулменя. На столе лежала карта на шего города. Самолет сюда, чтобы помочь людям. Скоро удалось мне на машине.

Т е к с т 2

На Крайним Юге не росли овощи, а теперь растут. В огороде выросли много моркови. Под Москвой не разводили, а теперь разводят. Бешал Ваня по полю, да вдруг остановился. Грчи вют гнёзда на деревьях. На повогодней ёлке висело много икрушек. Грачи для птенцов червей на поляне. Охотник вечером с охоты. В тегради Раи хорошие отметки. Нашкольной площадке играли дети. Мальчик мчался на лошади В траве стречет кузнечик. Зимой цвела в саду яблоня.

Критерии оценивания: подсчитывается количество пропущенных ошибок. Исследователь должен обратить внимание на качество пропущенных ошибок: пропуск слов в предложении, букв в слове, подмена букв, слитное написание слова с предлогом, смысловые ошибки и т. п.

Уровни сформированности внимания:

1. 0—2 пропущенные ошибки — высший уровень внимания.
2. 3—4 — средний уровень внимания.
3. Более 5 пропущенных ошибок — низкий уровень внимания.

Методика анализа устойчивости внимания

Используются разные корректурные пробы (буквенная, цифровая, фигурная).

Ход выполнения

Испытуемому предлагается в бланке буквенной корректуры зачеркивать какую-либо букву. По сигналу экспериментатора школьник начинает выполнять задание и через 5 минут его

заканчивает. Через некоторое время та же процедура проводится с цифровой и фигурной пробой.

Обработка данных

В результате получают следующие данные: количество просмотренного материала, измеряемое либо в строках, либо в отдельных символах, количество пропущенных букв, количество неправильно зачеркнутых букв.

Эти данные характеризуют меру производительности и точности работы испытуемого. На их основании выводится обобщенная оценка его работы. Показателем устойчивости внимания является количество просмотренных знаков в каждом виде корректуры в течение 5 минут и число допущенных ошибок. Показатель точности высчитывается по формуле:

$$A = \frac{A}{P + K}$$

P – число правильно зачеркнутых знаков, K – число пропущенных. Если испытуемый не допускает ни одного пропуска, этот показатель равен единице, при наличии ошибок он всегда меньше единицы.

Протокол обследования

ФИ учащегося _____

Класс _____

Дата обследования _____

	буквенная	цифровая	фигурная
общее количество просмотренных просмотренных знаков			
число правильно зачеркнутых знаков			
количество ошибок			
показатель точности работы			

Исследование особенностей распределения внимания методом корректурной пробы (методика Бурдона)

Ход выполнения

Исследование проводится с одним из видов корректурной пробы и состоит из двух серий, следующих одна за другой с перерывом в 5 минут. Продолжительность каждой серии – 5 минут. В первой серии испытуемый, просматривая корректурную таблицу, должен как можно быстрее разными способами зачеркивать, например две буквы, а одну – обводить кружком. Чтобы учитывать динамику продуктивности работы за каждую минуту. Экспериментатор по истечении минуты говорит слово «черта». Испытуемый должен отметить вертикальной чертой на строчке таблицы то место, которому соответствует момент произнесения экспериментатором слова «черта» и продолжать работу дальше. Во второй серии испытуемый выполняет ту же работу на новых бланках, зачеркивая и обводя другие элементы.

Обработка результатов

В каждой серии нужно определить продуктивность работы по минутам и в целом за серию, т. е. подсчитать количество просмотренных букв, количество зачеркнутых букв и количество ошибок. Ошибкой считается пропуск тех букв, которые должны быть зачеркнуты, а также неправильное зачеркивание. На основании полученных данных можно построить графики динамики продуктивности работы по минутам для каждой серии. Сопоставление количества ошибок в каждой серии с количеством просмотренных элементов позволяет судить об уровне распределения внимания испытуемого. Кроме того, позволяет сделать заключение о характере динамики работы испытуемого в каждой серии опыта, определить, наблюдалось ли упражнение или утомление испытуемого при выполнении задания.

График динамики продуктивности работы

Количество просмотренных букв/ количество ошибок



Протокол обследования учащегося

ФИ учащегося _____

Класс _____

Дата обследования _____

Количество просмотренных строк	Количество пропусков	Количество ошибок

Протокол обследования класса

Класс _____

Дата обследования _____

ФИ учащихся	Количество просмотренных строк	Количество пропусков	Количество ошибок

Протокол обследования устойчивости внимания

ФИ учащегося _____

Класс _____

Дата обследования _____

	буквенная	цифровая	фигурная
общее количество просмотренных просмотренных знаков			
число правильно зачеркнутых знаков			
количество ошибок			
показатель точности работы			

Протокол обследования распределения внимания

Класс _____

Дата обследования _____

ФИ учащихся	Количество просмотренных строк	Количество пропусков	Количество ошибок

МАТЕРИАЛ К МЕТОДИКАМ «КОРРЕКТУРНЫЕ ПРОБЫ»

ФАМИЛИЯ _____ ИМЯ _____
КЛАСС _____ ДАТА _____

НКЕЛЫСНЛСАКЕКХЕВСКХДРКМБЭГКЗРУЦ
ВХЕИСТЛВКЛШЮЮГКПУВГЛДТСЯКШВЫЛЯБЖ
СНАУХСРКЛМВЗГЛПОАЫФЭХЪМВКЛНМЧКЛ
РТКСВХЕИВЛКТЧКЛХДБВНКАСВИДЗГВКЛТ
КТВЕСНАИСЕКНУХНАСНИВПЕИТХДБЮЖЪЛШ
ГОШЛОГРИНПМАЕКСВЦФПКМИНОРТЛЗЮХТЭ
РНМУНГШЗДЛХОБРМПСКВФАУМСНКТИЛДЗХ
БТКВУЗНАЛИДИМРАНКВДШБТСВФХБЭКЛАИС
ШОВХКОЛБАНОВСПЛОЙШРАЛГОСТДИБКПВСБ
ГЛКРПРИКОВЛТМНУДХБСРЛГДКУФСТМЛНОЛ
КСВХЕМВАИМСКАЛДГТЕВДХДБИТХГКУКЛМ
НКЕЛЫСНЛСАКЕКХЕВСКХДРКМБЭГКЗРУЦ
ВХЕИСТЛВКЛЩЮГКПУВГЛДТСЯКШВЫЛЯБЖ
СНАУХСРКЛМВЗГЛПОАЫФЭХЪМВКЛНМЧКЛ
РТКСВХЕИВЛКТЧКЛХДБРНКАСВИДЗГВКЛТ
КШВЕСНАИСЕКНУХНАСНИВПЕИТХДБЮЖЪЛШ
ГОШЛОГРИНПМАЕКСВЦФПКМИНОРТЛЗЮХТЭ
РНМУНГШЗДЛХОБРМПСКВФАУМСНКТИЛДЗХ
БТКВУЗНАЛИДИМРАНКВДШБТСВФХБЭКЛАИС
ШОВХКОЛБАНОВСПЛОЙШРАЛГОСТДИБКПВСБ
ГЛКРПРИКОВЛТМНУДХБСРЛГДКУФСТМЛНОЛ
КСВХЕМВАИМСКАЛДГТЕВДХДБИТХГКУКЛМ
НКЕЛЫСНЛСАКЕКХЕВСКХДРКМБЭГКЗРУЦ
ВХЕИСТЛВКЛЩЮГГКПУВГЛДТСЯКШВЫЛЯБЖ
СНАУХСРКЛМВЗГЛПОАЫФЭХЪМВКЛНМЧКЛ
РТКСВХЕИВЛКТЧКЛХДБРНКАСВИДЗГВКЛТ
КШВЕСНАИСЕКНУХНАСНИВПЕИТХДБЮЖЪЛШ
ГОШЛОГРИНПМАЕКСВЦФПКМИНОРТЛЗЮХТЭ
РНМУНГШЗДЛХОБРМПСХВФАУМСНКТИЛДЗХ
БТКВУЗНАЛИДИМРАНКВДШБТСВФХБЭКЛАИС
ШОВХКОЛБАНОВСПЛИШРАЛГОСТДИБКПВСБ
ГЛКРПРИКОВЛТМНУДХБСРЛГДКУФСТМЛНОЛ
КСВХЕМВАИМСКАЛДГТЕВДХДБИТКГКУКЛМ

ФАМИЛИЯ _____ ИМЯ _____
КЛАСС _____ ДАТА _____

8 7 3 5 2 9 7 5 2 1 1 6 7 5 4 1 2 2 9 7 6 9 0 3 4 3 5 4 2 6 1 1
4 1 6 4 8 9 8 2 4 0 5 3 2 7 5 2 1 9 5 5 0 2 5 2 2 8 6 3 5 5 2 2
4 7 2 9 2 6 6 5 4 7 3 3 0 4 2 2 3 5 0 1 1 9 5 2 8 8 6 6 0 5 5 2
8 7 3 2 2 7 0 6 2 6 9 0 5 3 6 1 9 8 2 2 4 4 4 0 1 9 5 2 2 7 6 4
4 5 9 9 5 0 8 8 7 2 8 6 3 1 9 0 3 8 2 2 7 9 5 1 2 8 8 7 5 7 5 6
8 7 3 5 7 2 6 8 9 6 4 2 2 1 0 8 6 6 4 5 2 2 1 9 8 6 7 6 5 5 4 2
8 7 6 8 6 4 7 2 2 1 9 3 3 8 4 5 2 1 1 6 7 9 4 4 2 2 8 3 3 7 7 2
6 6 7 2 3 3 0 9 4 2 9 9 0 6 6 1 3 5 5 7 8 4 4 2 2 6 7 3 9 8 1 4
8 7 6 5 4 2 1 3 9 8 7 6 3 6 5 5 2 2 7 9 8 3 3 1 5 6 6 3 3 9 8 7
9 8 8 5 6 4 7 2 1 1 3 0 0 9 8 2 1 4 4 6 5 3 0 0 9 8 2 1 4 4 6 5
0 1 6 9 8 3 5 5 4 4 1 2 5 4 7 8 8 3 0 6 1 2 7 5 8 9 6 2 2 7 8 3
4 5 9 8 2 7 5 6 5 2 1 1 9 8 3 6 3 5 4 4 3 7 7 6 2 1 1 2 3 6 5 7
8 5 9 9 5 1 8 7 6 4 5 2 9 8 3 0 0 5 2 2 1 9 7 7 4 1 7 4 1 7 6 6
0 3 3 9 8 4 7 6 2 1 2 2 6 3 0 7 7 9 4 5 6 9 6 7 5 2 3 2 7 8 1 0
3 7 0 1 6 2 5 4 6 7 9 8 2 1 4 3 0 0 8 3 3 5 4 7 2 2 9 7 6 6 5 1
0 1 4 2 5 5 2 5 7 7 0 9 9 3 3 4 5 6 2 1 1 6 8 7 4 6 3 6 3 7 8 2
1 0 1 9 8 7 6 5 2 9 3 1 0 0 8 7 4 4 1 3 8 9 8 4 1 1 0 8 8 7 4 3
8 7 3 5 2 9 7 5 2 1 1 6 7 5 4 1 2 2 9 7 6 9 0 3 3 4 3 3 5 4 2 6
4 1 6 4 8 9 8 2 4 0 5 3 2 7 5 2 1 9 5 5 0 2 5 2 2 8 6 3 5 5 2 2
4 7 2 9 2 6 6 5 4 7 3 3 0 4 2 2 3 5 0 1 1 9 5 2 8 8 6 6 0 5 5 2
8 7 3 2 2 7 0 6 2 6 9 0 5 3 6 1 9 8 2 2 4 4 0 1 9 5 2 2 7 6 4
4 5 9 9 5 0 8 8 7 2 8 6 3 1 9 0 3 8 2 2 7 9 5 1 2 8 8 7 5 7 5 6
8 7 3 5 7 2 6 8 9 6 4 2 2 1 0 8 8 6 4 5 2 2 1 9 8 6 7 6 5 5 4 2 2
8 7 6 8 6 4 7 2 2 1 9 3 3 8 4 5 2 1 1 6 7 9 4 4 2 2 8 3 3 7 7 2
6 6 7 2 3 3 0 9 4 2 9 9 0 6 6 1 3 5 5 7 8 4 4 2 2 6 7 3 9 8 1 4
8 7 6 5 4 2 1 3 9 8 7 6 3 6 5 5 2 2 7 9 8 3 3 1 5 6 6 3 3 9 8 7
9 8 8 5 6 4 7 2 1 1 3 0 0 9 8 2 1 4 4 6 5 3 0 0 8 2 1 4 4 6 5 3
0 1 6 9 8 3 5 5 4 4 1 2 5 4 7 8 8 3 0 6 1 2 7 5 8 9 6 2 2 7 8 3
4 5 9 8 2 7 5 6 5 2 1 1 9 8 3 6 3 5 4 4 3 7 7 6 2 1 1 2 3 6 5 7
8 5 9 9 5 1 8 7 6 4 5 2 9 8 3 0 0 5 2 2 1 9 7 7 4 1 7 4 1 7 6 6
0 3 3 9 8 4 7 6 2 1 2 2 6 3 0 7 7 9 4 5 6 9 6 7 5 2 3 7 8 1 0 0
3 7 0 1 6 2 5 4 6 7 9 8 2 1 4 3 0 0 8 3 5 4 7 2 2 9 7 6 6 5 1 4
0 1 4 2 5 5 2 5 7 7 0 9 9 3 3 4 5 6 2 1 1 6 8 7 4 6 3 6 3 7 8 2
1 0 1 9 8 7 6 5 2 9 3 1 0 0 8 7 4 4 1 3 8 9 8 4 1 1 0 8 8 7 4 3

МАТЕРИАЛ К МЕТОДИКАМ «КОРРЕКТУРНЫЕ ПРОБЫ»

ФАМИЛИЯ, ИМЯ КЛАСС

ДАТА

△	□	▢	○	☆	∪	○	△	▢	∪
☆	□	∪	○	▢	○	☆	□	□	▢
∪	▢	□	☆	∪	□	△	▢	□	☆
○	□	△	▢	△	☆	○	∪	∪	△
▢	☆	□	□	▢	∪	△	□	▢	○
○	△	∪	□	∪	□	○	△	☆	□
□	○	○	△	▢	○	▢	□	□	○
□	○	☆	□	○	∪	△	▢	□	∪
☆	△	∪	○	▢	□	☆	□	☆	△
○	□	□	▢	△	∪	▢	□	□	▢
△	□	□	☆	○	☆	□	△	∪	□
□	☆	△	∪	▢	□	□	○	☆	∪
▢	∪	□	□	▢	☆	△	∪	□	△
□	△	☆	∪	○	□	☆	□	□	☆